Ελληνικά Χρηματιστήρια - Χρηματιστήριο Αθηνών Α.Ε. Συμμετοχών

´19

Ημερήσιο Δελτίο Συναλλακτικής Δραστηριότητας

Daily Official List of Trading Activity

Δευτέρα, 5 **Αυγούστου**, 2019

Έτος: 140 **Αύξων Αριθμός Συνεδρίασης**: 146

ATHEXGROUP
Athens Exchange Group

Αποποίηση Ευθύνης:

Η εταιρεία Ελληνικα Χρηματιστήρια-Χρηματιστήριο Αθηνών Ανώνυμη Εταιρεία Συμμετοχών καταβάλλει κάθε δυνατή προσπάθεια ώστε να διασφαλίσει ότι οι πληροφορίες και τα λοιπά στοιχεία που εμφανίζονται στο Ημερήσιο Δελτίο Τιμών (Η.Δ.Τ.) είναι ορθά και πλήρη αλλά δεν έχει καμία ευθύνη για ενδεχόμενο λάθος ή παράλειψη στοιχείων και / ή ευθύνη σχετικά με την ακρίβεια, αξιοπιστία, επικαιροποίηση και πληρότητα των παραπάνω πληροφοριών και στοιχείων ή ευθύνη προερχόμενη άμεσα ή έμμεσα από την χρήση των παραπάνω πληροφοριών.

Η Εταιρία δεν έχει καμία ευθύνη για την ακρίβεια των στοιχείων που περιλαμβάνονται στις ανακοινώσεις των εισηγμένων εταιρειών. Πιθανές προσβολές δικαιωμάτων τρίτων από το περιεχόμενο των ανακοινώσεων συνιστούν αποκλειστική ευθύνη του αποστολέα των ανακοινώσεων.

Όλα τα αναγραφόμενα στο Η.Δ.Τ. στοιχεία παρέχονται μόνο για τους σκοπούς της πληροφόρησης και δεν συνιστούν παροχή επενδυτικών συμβουλών ή πρόσκληση για επένδυση σε κινητές αξίες που διαπραγματεύονται στο Χρηματιστήριο Αθηνών.
Αναγνωρίζεται και συμφωνείται ότι όλα τα δικαιώματα επί των πληροφοριών που εμφανίζονται στο Η.Δ.Τ. θα αποτελούν κυριότητα της εταιρίας και οποιοδήποτε άλλο δικαίωμα συμπεριλαμβανομένου του δικαιώματος πνευματικής ιδιοκτησίας, σήματος κλπ. ανήκουν στο Χρηματιστήριο Αθηνών.

Τα ανωτέρω στοιχεία αποτελούν ιδιοκτησία της Εταιρίας και προστατεύονται σύμφωνα με τις διατάξεις περί πνευματικής ιδιοκτησίας. Απαγορεύεται α) η με οποιοδήποτε τρόπο ή μέσο αναπαραγωγή, αναδημοσίευση, τροποποίηση, αντιγραφή, πώληση, μετάδοση ή διανομή του συνόλου ή μέρους τους, χωρίς αναφορά στην πηγή και β) η εμπορική εκμετάλλευση των στοιχείων από τρίτους.

Η Εταιρία δεν φέρει καμία ευθύνη προερχόμενη άμεσα ή έμμεσα από χρήση ή τυχόν αλλοίωση των ανωτέρω στοιχείων όταν αυτά χρησιμοποιούνται από

Ελληνικά Χρηματιστήρια - Χρηματιστήριο Αθηνών Α.Ε. Συμμετοχών

Λεωφόρος Αθηνών 110, 10442 **Αθήνα**, **Τηλ**: (210) 33.66.800, Fax: (210) 32.13.938

www.athexgroup.gr

Χρηματιστηριακό Κέντρο Θεσσαλονίκης

Κατούνη 16-18, Θεσ/νικη 546 25, Τηλ: (2310) 567.667, Fax: (2310) 530.455

Συνεγγυητικό Κεφάλαιο Εξασφάλισης Επενδυτικών Υπηρεσιών

Φειδίου 14-16, Αθήνα 106 78, Τηλ: (210) 33.04.682, Fax: (210) 33.04.155

Επιτροπή Κεφαλαιαγοράς

Κολοκοτρώνη 1 & Σταδίου 1, Αθήνα 105 62, Τηλ: (210) 33.77.100, Fax: (210) 33.77.173

Πίνακας Περιεχομένων

Ενότητα 1: **Στατιστικά Στοιχεία** Χ**ρεογράφων**, **Παραγώγων και Δανεισμού**
Οι Αγορές Χρεογράφων Παραγώγων Δανεισμού
Χρηματιστηριακοί Δείκτες
Αναλυτικά Στοιχεία Συναλλαγών Αγοράς Χρεογράφων
Στοιχεία Συναλλαγών Κλάδων Χρηματιστηρίου Αθηνών & Χρηματοοικονομικών Προιόντων (Δ.Α.Κ.)
Οι 10 Μετοχές με τη μεγαλύτερη Άνοδο & Πτώση
Αναλυτικά Στοιχεία Συναλλαγών Αγοράς Παραγώγων
Ενότητα 2: **Αναλυτικά Στοιχεία Συναλλαγών Χρεογράφων**
Αναλυτικά Στοιχεία Συναλλαγών Χρεογράφων
Σημειώσεις Χρεογράφων
Ενότητα 3: **Στοιχεία Συναλλαγών Χρεογράφων**
Στοιχεία Συναλλαγών Πακέτων
Στοιχεία Συναλλαγών Δικαιωμάτων

Στοιχεία Δανεισμού Τίτλων
Στοιχεία Συναλλαγών Εκποιήσεων
Στοιχεία Συναλλαγών Εκποιήσεων Ενσώματων Ονομαστικών Μετοχών
Στοιχεία Ενεργητικού Διαπραγματεύσιμων Αμοιβαίων Κεφαλαίων (Δ.Α.Κ.)
Χαρακτηριστικά Διαπραγματεύσιμων Αμοιβαίων Κεφαλαίων (Δ.Α.Κ.)
Ενότητα 4: **Ανακοινώσεις**
Ενότητα 5: **Ομόλογα Διαπραγματεύσιμα στην Αγορά Αξιών Σταθερού Εισοδήματος**
Ομολογιακά Δάνεια Επιχειρήσεων – Οργανωμένη Αγορά (Μετατρέψιμα)
Ομολογιακά Δάνεια Επιχειρήσεων – Οργανωμένη Αγορά (Μη Μετατρέψιμα)
Ομόλογα Ελληνικού Δημοσίου
Έντοκα Γραμμάτια & Zero Coupon Ομόλογα Ελληνικού Δημοσίου
Ομόλογα Ελληνικού Δημοσίου Διαπραγματεύσιμα με τη Μέθοδο Εκφώνησης - Αντιφώνησης
Ομόλογα Κρατικών Τραπεζών
Ενότητα 6: **Πρόσθετα Στοιχεία Ενημέρωσης**
Πίνακας Μελών Χρηματιστηρίου Αθηνών και Μελών ΕΤ.ΕΚ.
Πίνακας Μετοχών Υπό Ειδική Διαπραγμάτευση
Γνωστοποιήσεις Συναλλαγών - Κατάλογος Υπόχρεων Προσώπων

Ενότητα 7: **Αναλυτικά Στοιχεία Συναλλαγών Αγοράς Παραγώγων**
Συμβόλαια Μελλοντικής Εκπλήρωσης σε Δείκτες
Συμβόλαια Μελλοντικής Εκπλήρωσης σε Μετοχές
Δικαιώματα Προαίρεσης σε Δείκτες
Δικαιώματα Προαίρεσης σε Μετοχές
Στοιχεία Συναλλαγών Προϊόντων Δανεισμού
Παράρτημα Α: **Κωδικοί και ονομασίες Κλάδων Οικονομικής Δραστηριότητας του Χρηματιστηρίου Αθηνών**

Οι Αγορές Χρεογράφων Παραγώγων Δανεισμού

Γενικός Δείκτης Τιμών και Αξία Συναλλαγών Μετοχών και Παραγώγων

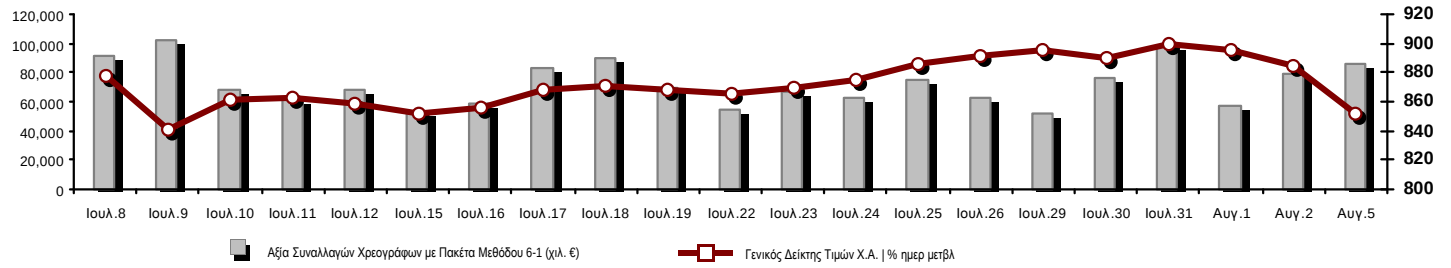

Κεφαλαιοποίηση Χ.Α. (εκατ €) **:	58,280.50	
Ημερήσια μεταβολή: εκατ. € | %	-1,993.52	-3.31%
Μέση ετήσια Κεφ/ποίηση: εκατ. € | % Μετβλ. Μέση προηγ. έτος	52,609.46	0.92%
Γενικός Δείκτης Τιμών Χ.Α. | % ημερ μετβλ	851.20	-3.83%
Κεφαλαιοποίηση Γενικού Δείκτη (εκατ. €)	51,751.36	
Ημερήσια μεταβολή (εκατ. €)	-1,934.67	
Αξία Συναλλαγών Χρεογράφων με Πακέτα Μεθόδου 6-1 (**χιλ. €**)	86,571.50	
Ημερήσια μεταβολή: %	6,831.07	8.57%
Μέση Αξία Συν/γών YtD: χιλ. € | % Μετβλ Μέση προηγ. έτος	67,203.62	22.36%
Αξία Συναλλαγών Πακέτων Μεθόδου 6-1 (**χιλ. €**)	2,790.14	
Αξία Συναλλαγών Πακέτων Μεθόδου 6-2 & 6-3 (**χιλ. €**)	0.00	
Αξία Συναλλαγών Ομολόγων (**χιλ.€**)	589.19	
Όγκος Συναλλαγών Χρεογράφων με Πακέτα Μεθόδου 6-1 (**χιλ. Τμχ**	42,941.31	
Ημερήσια μεταβολή: χιλ. τμχ | %	6,956.89	19.33%
Μέσος Όγκος Συν/γών YtD: % Μετβλ Μέσο προηγ. Έτος	35,412.91	-4.68%
Όγκος Συναλλαγών Πακέτων Μεθόδου 6-1 (**χιλ. Τεμάχια**)	1,219.32	
Όγκος Συναλλαγών Πακέτων Μεθόδου 6-2 & 6-3 (**χιλ. Τεμάχια**)	0.00	
Όγκος Συναλλαγών Ομολόγων	558,000	
Πλήθος Πράξεων Χρεογράφων με Πακέτα Μεθόδου 6-1	45,550	
Ημερήσια μεταβολή: πλήθος | %	15,773	52.97%
Μέσο Πλήθος Πράξεων YtD: % Μετβλ Μέσο προηγ. Έτος	27,302	34.29%
Πλήθος πακέτων Μεθόδου 6-1	4	
Πλήθος πακέτων Μεθόδου 6-2 & 6-3	0	
Πλήθος συναλλαγών Ομολόγων	67	

Συνολικές Ανοικτές Θέσεις σε Παράγωγα	435,843	
Ανοικτές θέσεις σε ΣΜΕ επί Δεικτών | % ημερ μετβλ	17,243	-1.12%
Ανοικτές θέσεις σε ΣΜΕ επί μετοχών | % ημερ μετβλ	412,862	0.39%
Ανοικτές θέσεις σε Δικαιώματα επί Δεικτών | % ημερ μετβλ	3,205	1.14%
Ανοικτές θέσεις σε Δικαιώματα επί μετοχών | % ημερ μετβλ	2,533	0.24%
Πλήθος Συμβολαίων Παραγώγων:	47,684	
Ημερήσια μεταβολή: τμχ | %	28,240	145.24%
Μέσος Όγκος Συμβ. YtD: % Μετβλ Μέσο προηγ. Έτος	44,312	-20.88%
Πλήθος Πράξεων Παραγώγων:	4,454	
Ημερήσια μεταβολή: πλήθος | %	2,155	93.74%
Μέσο Πλήθος Πράξεων YtD: % Μετβλ Μέσο προηγ. Έτος	3,009	10.96%
Συνολικές Ανοικτές Θέσεις σε Δανεισμό	125,933	
Ημερήσια μεταβολή: τμχ | %	669	0.53%
Πλήθος Συναλλαγών Δανεισμού (Πολυμερής/Διμερής)	136,980	
Ημερήσια μεταβολή: τμχ | %	131,111	2233.96%
Πλήθος Πολυμερών Συναλλαγών	76,980	
Πλήθος Διμερών Συναλλαγών	60,000	
Πλήθος Πράξεων Δανεισμού:	25	1250.00%
Ημερήσια μεταβολή: %	23	
Πλήθος Πράξεων Πολυμερών Συναλλαγών	22	
Πλήθος Πράξεων Διμερών Συναλλαγών	3	

Κεφαλαιοποίηση Χ.Α. (εκατ €) **

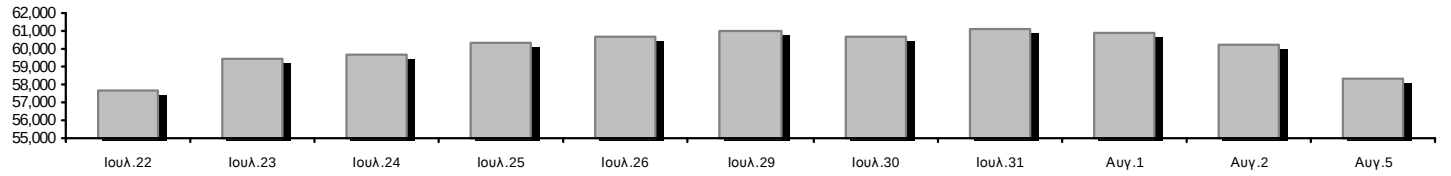

Ημερήσια Διακύμανση Γενικού Δείκτη Τιμών Χρηματιστηρίου Αθηνών

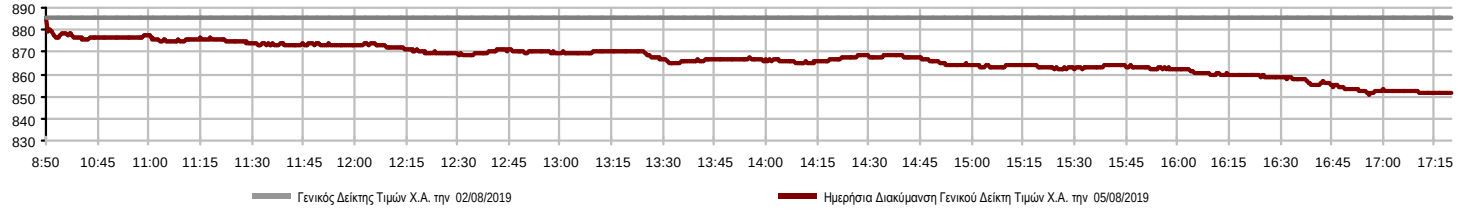

Χρηματιστηριακοί Δείκτες

Ονομασία Δείκτη	05/08/2019		02/08/2019	Δ μον.	Δ %	Κατώτερη	Ανώτερη	Κατ.έτους	Ανωτ.έτους	Ετησ. μεταβ.	
Γενικός Δείκτης Τιμών Χ.Α.	851.20	₢	885.11	-33.91	-3.83%	850.89	885.11	600.12	901.57	38.79%	#
FTSE/**Χ.Α.** Large Cap	2,095.88	₢	2,182.60	-86.72	-3.97%	2,095.88	2,182.60	1,580.73	2,270.46	30.31%	#
FTSE/**Χ.Α.** Mid Cap	1,384.73	₢	1,433.78	-49.05	-3.42%	1,384.58	1,435.96	945.49	1,467.88	42.01%	#
FTSE/**Χ.Α.-Χ.Α.Κ. Τραπεζικός Δείκτης**	547.52	₢	596.11	-48.59	-8.15%	547.30	596.11	275.15	641.15	64.55%	#
FTSE/**Χ.Α. Διεθνούς Δραστηριοποίησης** Plus	2,378.18	₢	2,460.42	-82.24	-3.34%	2,378.18	2,460.42	1,947.04	2,479.89	19.24%	#
FTSE/**Χ.Α. Διεθνούς Δραστηριοποίησης**	2,413.81	₢	2,475.00	-61.19	-2.47%	2,413.81	2,476.76	1,866.67	2,517.12	27.22%	#
FTSE/**Χ.Α.** Mid & Small Cap **Θεμελιωδών Μεγεθών**	2,774.66	₢	2,819.34	-44.68	-1.58%	2,758.43	2,819.34	2,173.67	2,824.96	25.26%	#
Δείκτης Τιμών Μεσαίας & **Μικρής Κεφαλαιοπ. Χ.Α.**	5,885.11	₢	5,961.17	-76.06	-1.28%	5,839.17	5,961.17	3,914.71	5,975.95	48.54%	#
FTSE/**Χ.Α. Δείκτης Αγοράς**	521.84	₢	543.30	-21.46	-3.95%	521.84	543.30	392.32	563.60	30.73%	#
Δείκτης FTSE Med	4,743.03	₢	4,754.28	-11.25	-0.24%			3,966.78	4,754.28	19.63%	#
Δείκτης Συνολικής Απόδοσης Γενικού Δείκτη Χ.Α.	1,385.90	₢	1,441.11	-55.21	-3.83%	1,385.39	1,441.11	952.47	1,466.98	42.38%	#
FTSE/**Χ.Α.** Large Cap **Συνολικής Απόδοσης**	3,094.47	₢	3,222.51	-128.04	-3.97%			2,321.35	3,347.07	32.24%	#
FTSE/**Χ.Α.** Large Cap Net **Συνολικής Απόδοσης**	949.86	₢	989.16	-39.30	-3.97%	949.86	989.16	692.89	1,027.12	34.73%	#
FTSE/**Χ.Α.** Mid Cap **Συνολικής Απόδοσης**	1,683.22	₢	1,742.85	-59.63	-3.42%			1,180.35	1,784.30	39.86%	#
FTSE/**Χ.Α.-Χ.Α.Κ. Τραπεζικός Δείκτης Συνολ. Απόδ.**	478.57	₢	521.04	-42.47	-8.15%			265.40	554.19	52.67%	#
Ελληνικός Δείκτης Mid & Small Cap	1,214.76	₢	1,255.05	-40.29	-3.21%	1,212.20	1,255.05	884.70	1,269.98	33.98%	#
FTSE/**Χ.Α. Τράπεζες**	723.40	₢	787.61	-64.21	-8.15%	723.12	787.61	363.54	847.12	64.55%	#
FTSE/**Χ.Α. Χρηματοοικονομικές Υπηρεσίες**	1,101.04	₢	1,154.50	-53.46	-4.63%	1,101.04	1,164.42	744.92	1,191.69	41.11%	#
FTSE/**Χ.Α. Βιομηχανικά Προϊόντα** & **Υπηρεσίες**	2,731.09	₢	2,862.32	-131.23	-4.58%	2,731.09	2,862.32	1,884.26	2,967.88	43.03%	#
FTSE/**Χ.Α. Εμπόριο**	77.34	¬	77.34	0.00	0.00%	76.12	77.84	58.44	80.54	29.09%	#
FTSE/**Χ.Α. Ακίνητης Περιουσίας**	5,566.20	₢	5,831.74	-265.54	-4.55%	5,566.20	5,880.86	2,928.70	6,158.58	84.31%	#
FTSE/**Χ.Α. Προσωπικά** & **Οικιακά Προϊόντα**	8,935.08	₢	9,277.77	-342.69	-3.69%	8,926.88	9,348.98	6,649.54	9,943.56	29.90%	#
FTSE/**Χ.Α. Τρόφιμα** & **Ποτά**	11,233.75	₢	11,614.39	-380.64	-3.28%	11,233.75	11,614.39	10,000.70	13,120.06	11.11%	#
FTSE/**Χ.Α. Πρώτες Ύλες**	10,122.22	#	8,602.32	1,519.90	17.67%	8,602.32	10,245.28	3,146.82	10,245.28	208.53%	#
FTSE/**Χ.Α. Κατασκευές** & **Υλικά**	3,023.46	₢	3,089.04	-65.58	-2.12%	2,961.04	3,089.04	2,437.75	3,183.37	17.08%	#
FTSE/**Χ.Α. Πετρέλαιο** & **Αέριο**	5,378.37	₢	5,567.38	-189.01	-3.39%	5,378.37	5,567.38	4,612.01	5,758.60	10.66%	#
FTSE/**Χ.Α. Χημικά**	9,673.84	₢	10,055.65	-381.81	-3.80%	9,642.32	10,055.65	7,722.79	11,217.47	18.32%	#
FTSE/**Χ.Α. Ταξίδια** & **Αναψυχή**	1,691.81	₢	1,710.65	-18.84	-1.10%	1,691.81	1,710.65	1,309.57	1,754.14	27.87%	#
FTSE/**Χ.Α. Τεχνολογία**	1,021.29	₢	1,053.43	-32.14	-3.05%	1,014.78	1,053.43	692.80	1,087.14	44.00%	#
FTSE/**Χ.Α. Τηλεπικοινωνίες**	3,380.16	#	3,371.90	8.26	0.24%	3,360.89	3,432.45	2,614.94	3,605.87	28.99%	#
FTSE/**Χ.Α. Υπηρεσίες Κοινής Ωφέλειας**	2,698.15	₢	2,806.35	-108.20	-3.86%	2,697.90	2,806.35	1,729.19	2,870.02	53.39%	#
FTSE/**Χ.Α. Υγεία**	487.64	₢	491.77	-4.13	-0.84%	478.01	491.77	460.82	508.96	-3.67%	₢
Δείκτης Όλων των Μετοχών Χ.Α.	205.14	₢	212.21	-7.06	-3.33%	205.14	205.14	157.01	215.26	29.82%	#
Ελληνικός Δείκτης Εταιρικών Ομολόγων	120.31	₢	120.33	-0.03	-0.02%			116.31	120.33	3.41%	#
Ελληνικός Δείκτης Τιμών Εταιρικών Ομολόγων	97.07	₢	97.11	-0.03	-0.03%			95.04	97.11	1.34%	#

Σημείωση 1:Το κλείσιμο των Δεικτών FTSE/Med 100, Ελληνικός Δείκτης Εταιρικών Ομολόγων και, Ελληνικός Δείκτης Τιμών Εταιρικών Ομολόγων αφορούν την συνεδρίαση της 01/08/2019.

Σημείωση 2: Ο Ελληνικός Δείκτης Mid & Small Cap είναι Customized δείκτης υπολογιζόμενος από το Χρηματιστήριο Αθηνών.

Χρηματιστηριακοί Δείκτες

Δείκτης FTSE/Large Cap 05/08/2019: -3.97%

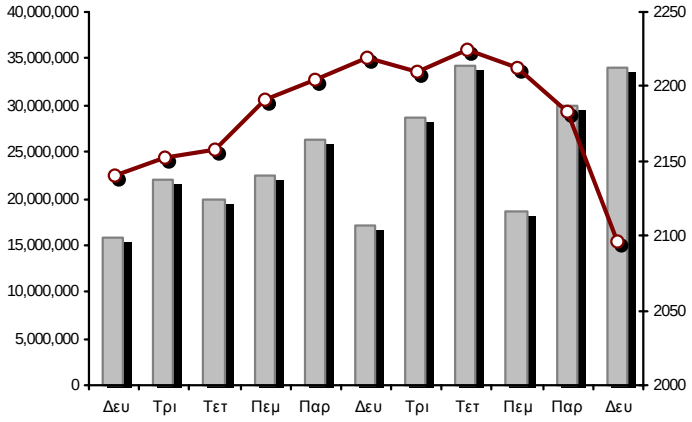

FTSE/**Χ.Α. Διεθνούς Δραστηριοποίησης** Plus 05/08/2019: -3.34%

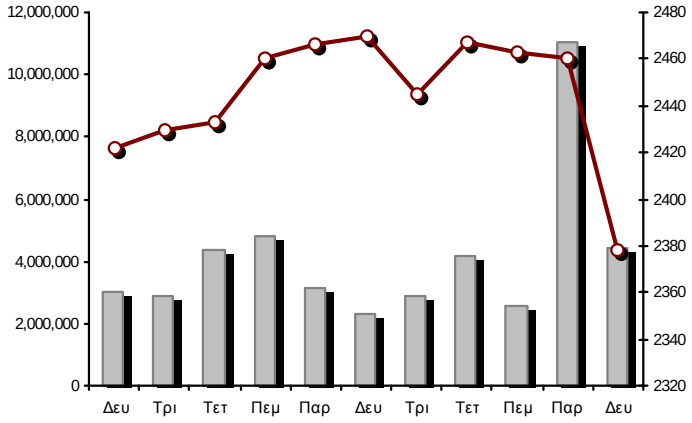

Δείκτης FTSE/**Χ.Α.** Mid & Small Cap **Θεμελιωδών Μεγεθών** 05/08/2019: -1.58%

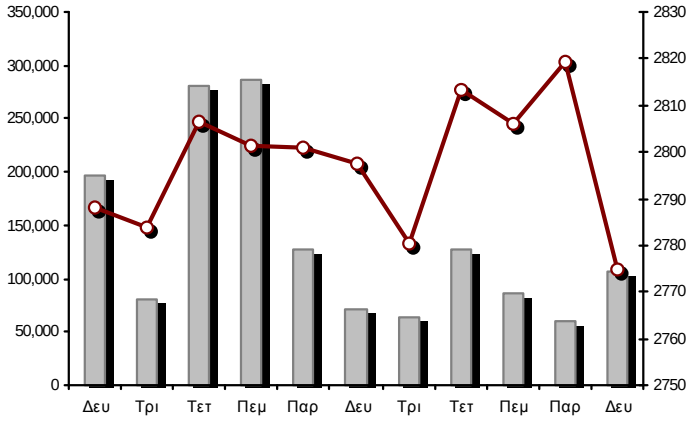

FTSE/**Χ.Α. Διεθνούς Δραστηριοποίησης** 05/08/2019: -2.47%

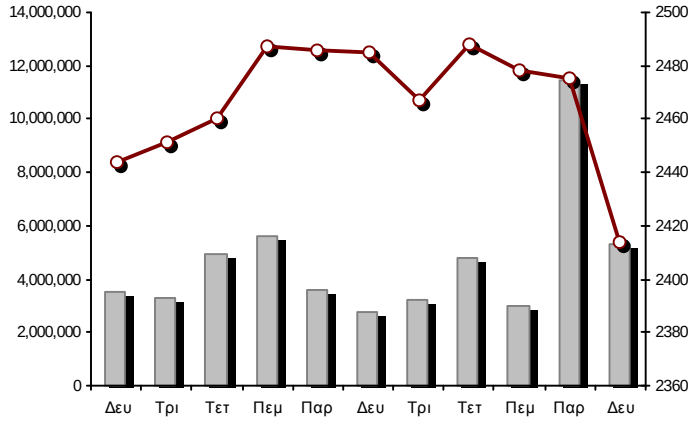

Δείκτης Τιμών Μεσαίας & **Μικρής Κεφαλαιοπ. Χ.Α.** 05/08/2019: -1.28%

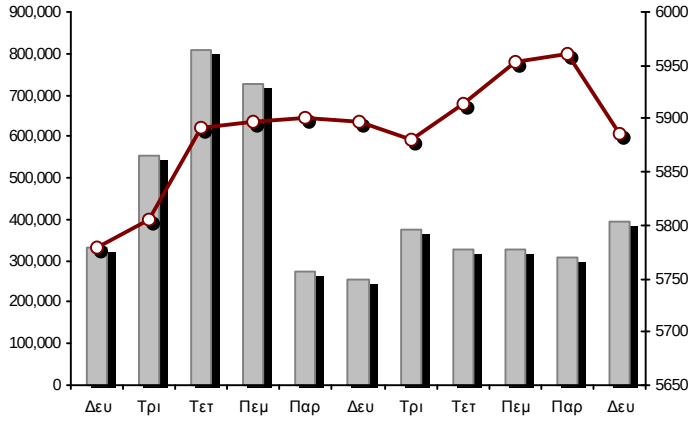

Όγκος συναλλαγών δεικτών Τιμές κλεισίματος δεικτών

Αναλυτικά Στοιχεία Συναλλαγών Αγοράς Χρεογράφων

	Όλα τα Χρεόγραφα	Κύρια Αγορά	Επιτήρηση	Διαπραγματεύσιμα Αμοιβαία Κεφάλαια
Σύνολα	123	109	13	1
Ανοδικές / Καθοδικές / Σταθερές:	25 / 86 / 12	18 / 81 / 10	7 / 4 / 2	0 / 1 / 0
Κεφαλαιοποίηση Χ.Α. (εκατ €) **	58,280.50	57,963.62	316.88	
Μέση Ημερήσια Αξία Συν/γών (χιλ. €)	67,203.62	67,202.73	39.02	42.41
Αξία Συναλλαγών	86,571.50	86,273.50	221.47	76.53
Κύριος Πίνακας:	83,781.35	83,483.36	221.47	76.53
Προσυμφωνημένων Συναλλαγών 6_1_2_3:	2,790.14	2,790.14	0.00	0.00
Πίνακας Εκποιήσεων:	0.00	0.00	0.00	0.00
Πίνακας Ειδικών Όρων:	0.00	0.00	0.00	0.00
Μέσος Ημερήσιος Όγκος Συναλλαγών	35,412,912	35,118,824	330,150	1,940
Όγκος Συναλλαγών	42,941,313	41,742,554	1,195,225	3,534
Κύριος Πίνακας:	41,721,993	40,523,234	1,195,225	3,534
Προσυμφωνημένων Συναλλαγών 6_1_2_3:	1,219,320	1,219,320	0	0
Πίνακας Εκποιήσεων:	0	0	0	0
Πίνακας Ειδικών Όρων:	0	0	0	0
Μέσο Ημερήσιο Πλήθος Πράξεων	27,302	27,159	142	3
Αριθμός Πράξεων	45,550	45,260	284	6
Κύριος Πίνακας:	45,546	45,256	284	6
Προσυμφωνημένων Συναλλαγών 6_1_2_3:	4	4	0	0
Πίνακας Εκποιήσεων:	0	0	0	0
Πίνακας Ειδικών Όρων:	0	0	0	0

Στοιχεία Συναλλαγών Κλάδων Χρηματιστηρίου Αθηνών & Χρηματοοικονομικών Προϊόντων (Δ.Α.Κ.)

Κωδικός		Κλάδοι	Ανοδικές / Καθοδικές / Σταθερές	Αριθμός Πράξεων	Όγκος Συναλλαγών	**Αξία Συναλλαγών**	% στη Συνολική Αξία
12000	-	**Χρηματοικονομικά Προϊόντα**	0 / 1 / 0	6	3,534	76,528.70	0.09%
3510	-	**Ακίνητη Περιουσία**	0 / 7 / 1	1,019	261,449	1,426,533.88	1.65%
3030	-	**Ασφάλειες**	0 / 1 / 0	49	8,800	41,266.56	0.05%
5020	-	**Βιομηχανικά Προϊόντα & Υπηρεσίες**	6 / 15 / 1	3,643	1,965,610	6,789,823.52	7.85%
4040	-	**Εμπόριο**	1 / 3 / 3	408	99,032	410,410.49	0.47%
6010	-	**Ενέργεια**	0 / 2 / 1	1,122	165,759	2,353,904.28	2.72%
4020	-	**Καταναλωτικά Προϊόντα & Υπηρεσίες**	1 / 6 / 0	1,501	554,677	4,169,271.23	4.82%
5010	-	**Κατασκευές & Υλικά Κατασκευών**	4 / 9 / 1	3,110	1,806,524	4,831,923.97	5.58%
4030	-	**Μέσα Ενημέρωσης**	1 / 0 / 0	1	20	7.88	0.00%
4520	-	**Προσωπική Φροντίδα, Φάρμακα & Παντοπωλεία**	0 / 3 / 1	510	67,012	408,291.49	0.47%
5510	-	**Πρώτες Ύλες**	6 / 7 / 0	891	543,683	635,986.52	0.73%
4050	-	**Ταξίδια και Αναψυχή**	0 / 6 / 1	2,185	1,551,949	7,204,229.05	8.33%
1010	-	**Τεχνολογία**	0 / 4 / 3	605	444,160	353,736.51	0.41%
1510	-	**Τηλεπικοινωνίες**	2 / 1 / 0	1,938	936,331	9,172,215.90	10.60%
3010	-	**Τράπεζες**	0 / 6 / 0	24,013	29,466,303	41,291,610.63	47.72%
4510	-	**Τρόφιμα,Ποτά & Καπνοβιομηχανίες**	4 / 5 / 0	578	559,187	1,503,024.57	1.74%
2010	-	**Υγεία**	0 / 3 / 0	69	17,097	27,067.67	0.03%
6510	-	**Υπηρεσίες Κοινής Ωφέλειας**	0 / 5 / 0	2,796	1,623,327	4,993,365.66	5.77%
3020	-	**Χρηματοοικονομικές Υπηρεσίες**	0 / 2 / 0	957	2,529,547	842,991.85	0.97%

Οι 10 Μετοχές με τη μεγαλύτερη Άνοδο & Πτώση

Κύρια Αγορά

Μετοχές με τη μεγαλύτερη Θετική μεταβολή τιμής	Τιμή κλεισ.	Μεταβ.		Μετοχές με τη μεγαλύτερη Αρνητική μεταβολή τιμής	Τιμή κλεισ.	Μεταβ.	
ΑΛΟΥΜΥΛ (ΚΟ)	1.96	19.51%	#	ΚΕΚΡΟΨ (ΚΟ)	2.85	-13.64%	₢
ΚΟΡΔΕΛΛΟΥ Χ. ΑΦΟΙ (ΚΟ)	0.585	19.39%	#	ΠΕΙΡΑΙΩΣ ΤΡΑΠΕΖΑ (ΚΟ)	2.648	-10.24%	₢
ΙΝΤΕΡΤΕΚ (ΚΟ)	0.84	13.51%	#	ATTICA BANK A.T.E. (ΚΟ)	0.411	-9.67%	₢
ΝΗΡΕΥΣ (ΚΟ)	0.205	8.75%	#	ΕΘΝΙΚΗ ΤΡΑΠΕΖΑ (ΚΟ)	2.368	-8.22%	₢
ΛΟΥΛΗ ΜΥΛΟΙ (ΚΟ)	3.48	1.75%	#	ALPHA BANK (ΚΟ)	1.54	-8.06%	₢
ΙΚΤΙΝΟΣ ΕΛΛΑΣ (ΚΟ)	1.26	1.61%	#	ΤΡΑΠΕΖΑ EUROBANK ERGASIAS (ΚΟ)	0.765	-7.33%	₢
ΑΒΑΞ Α.Ε. (ΚΟ)	0.84	1.21%	#	REDS (ΚΟ)	1.13	-6.61%	₢
ΔΡΟΜΕΑΣ (ΚΟ)	0.449	0.67%	#	INTRACOM HOLDINGS (ΚΟ)	1.056	-6.55%	₢
ΟΤΕ (ΚΟ)	12.28	0.25%	#	ΙΝΤΡΑΛΟΤ (ΚΟ)	0.511	-6.41%	₢
				INTRAKAT (ΚΟ)	1.74	-5.95%	₢

Μετοχές με τη μεγαλύτερη Αξία Συναλλαγών	Αξία (χιλ. €)	Μεταβ.		Μετοχές με το μεγαλύτερο Όγκο Συναλλαγών	Όγκος	Μεταβ.	
ALPHA BANK (ΚΟ)	12,772.70	-8.06%	₢	ΤΡΑΠΕΖΑ EUROBANK ERGASIAS (ΚΟ)	13,466,745	-7.33%	₢
ΤΡΑΠΕΖΑ EUROBANK ERGASIAS (ΚΟ)	10,581.87	-7.33%	₢	ALPHA BANK (ΚΟ)	8,018,713	-8.06%	₢
ΕΘΝΙΚΗ ΤΡΑΠΕΖΑ (ΚΟ)	9,361.27	-8.22%	₢	ΕΘΝΙΚΗ ΤΡΑΠΕΖΑ (ΚΟ)	3,841,902	-8.22%	₢
ΟΤΕ (ΚΟ)	8,946.96	0.25%	#	ΠΕΙΡΑΙΩΣ ΤΡΑΠΕΖΑ (ΚΟ)	2,897,895	-10.24%	₢
ΠΕΙΡΑΙΩΣ ΤΡΑΠΕΖΑ (ΚΟ)	7,957.79	-10.24%	₢	MARFIN INVESTMENT GROUP (ΚΟ)	2,426,431	-5.02%	₢
ΟΠΑΠ (ΚΟ)	6,089.04	-0.90%	₢	ATTICA BANK A.T.E. (ΚΟ)	1,234,871	-9.67%	₢
ΜΥΤΙΛΗΝΑΙΟΣ (ΚΟ)	5,035.02	-4.68%	₢	ΕΛΛΑΚΤΩΡ (ΚΟ)	1,112,133	-3.38%	₢
JUMBO (ΚΟ)	3,911.88	-3.93%	₢	ΔΕΗ (ΚΟ)	1,102,437	-3.63%	₢
ΔΕΗ (ΚΟ)	2,906.03	-3.63%	₢	ΙΝΤΡΑΛΟΤ (ΚΟ)	807,391	-6.41%	₢
ΕΛΛΑΚΤΩΡ (ΚΟ)	2,475.36	-3.38%	₢	ΟΤΕ (ΚΟ)	724,590	0.25%	#

Σημείωση: Απεικονίζονται οι Μετοχές που δεν ανήκουν στις Κατηγορίες Χαμηλής Διασποράς και Επιτήρησης και πραγματοποίησαν κατά τη διάρκεια της συνεδρίασης Αξία Συναλλαγών μεγαλύτερη από 10,000 Ευρώ.

Αναλυτικά Στοιχεία Συναλλαγών Αγοράς Παραγώγων

	Αριθμός Πράξεων	Όγκος	Ανοικτές θέσεις
Σ.Μ.Ε. σε Δείκτες	580	2,808	17,243
FTSE/X.A. Large Cap	580	2,808	17,243
Σ.Μ.Ε. σε Μετοχές	3,832	44,757	412,862
ΑΔΜΗΕ ΣΥΜΜΕΤΟΧΩΝ Α.Ε. (ΚΟ)	46	202	7,601
ALPHA BANK (ΚΟ)	540	11,245	68,382
ATTICA BANK A.T.E. (ΚΟ)	30	169	8,295
COCA-COLA HBC AG (ΚΟ)	28	61	391
CENERGY HOLDINGS (ΚΑ)	30	151	10,423
ΕΛΛΑΚΤΩΡ (ΚΟ)	259	1,651	12,116
ΤΡΑΠΕΖΑ EUROBANK ERGASIAS (ΚΟ)	338	7,052	44,670
ΕΥΔΑΠ (ΚΟ)	4	11	385
FOURLIS ΣΥΜΜΕΤΟΧΩΝ (ΚΟ)	32	89	597
ΓΕΚ ΤΕΡΝΑ (ΚΟ)	77	255	8,706
ΕΛΛΗΝ. ΧΡΗΜΑΤΙΣΤΗΡΙΑ-Χ.Α. (ΚΟ)	6	9	3,375
ΕΛΛΗΝΙΚΑ ΠΕΤΡΕΛΑΙΑ (ΚΟ)	46	161	2,161
INTRACOM HOLDINGS (ΚΟ)	22	158	4,756
ΙΝΤΡΑΛΟΤ (ΚΟ)	55	279	5,831
JUMBO (ΚΟ)	40	77	434
LAMDA DEVELOPMENT(ΚΟ)	77	304	2,631
MARFIN INVESTMENT GROUP (ΚΟ)	90	2,214	96,470
ΜΟΤΟΡ ΟΪΛ (ΚΟ)	5	5	398
ΜΥΤΙΛΗΝΑΙΟΣ (ΚΟ)	301	1,285	11,015
ΕΘΝΙΚΗ ΤΡΑΠΕΖΑ (ΚΟ)	669	9,078	58,526
ΟΠΑΠ (ΚΟ)	88	416	4,698
ΟΤΕ (ΚΟ)	134	758	3,857
ΟΛΠ (ΚΟ)	6	11	749
ΠΕΙΡΑΙΩΣ ΤΡΑΠΕΖΑ (ΚΟ)	509	7,106	25,699
ΔΕΗ (ΚΟ)	235	1,442	18,524
ΤΕΡΝΑ ΕΝΕΡΓΕΙΑΚΗ (ΚΟ)	48	176	5,953
VIOHALCO SA/NV (ΚΑ)	117	392	6,219
Δικαιώματα σε Δείκτες	42	119	3,205
FTSE/X.A. Large Cap	42	119	3,205
Δικαιώματα σε Μετοχές	0	0	2,533
ALPHA BANK (ΚΟ)	0	0	231
ΕΘΝΙΚΗ ΤΡΑΠΕΖΑ (ΚΟ)	0	0	305
ΟΠΑΠ (ΚΟ)	0	0	111
ΟΤΕ (ΚΟ)	0	0	2
ΠΕΙΡΑΙΩΣ ΤΡΑΠΕΖΑ (ΚΟ)	0	0	278
ΔΕΗ (ΚΟ)	0	0	1,606
Συνολική Δραστηριότητα	4,454	47,684	435,843

Πληθος Χρεογράφων	Ονομ. Αξία	Μερίσματα [1] 2016	2017	2018	Ημερ.Τελευτ.Αποκοπής Μέρισμα [2]	Δικαίωμα	Σημ.	Χρεόγραφα	Τιμή κλεισίματος	% μεταβ.		Προηγ. Κλείσιμο-ημ/νία	Άνοιγμα	Κατωτ Τιμή	Ανωτ Τιμή	Τελ Τιμή	Σταθμ Τιμή	Τελευταία ζήτηση [7]	Τελευταία προσφορά [7]	P/E μετά φ.	Χρήση	Όγκος	Πράξεις	Αξία Συναλλαγών[8]	Χ.Α. Εταιρείας (χιλ. €) [3,5]	Χαμηλό έτους	Υψηλό έτους	Κλάδος [4]
Κύρια Αγορά - Υψηλής Συναλλακτικής Δραστηριότητας																												
1,543,699,381	0.300	---	---	---	07/04/2008	18/04/2017	---	ALPHA **BANK** (**ΚΟ**)	1.54	-8.06	€	1.675 02/08/2019	1.65	1.54	1.65	1.54	1.593	10@1.54	150@1.55	---	---	8,018,713	9,451	12,772,696.87	2,377,297.05	0.841	1.86	30101010
461,254,013	0.300	---	---	---	04/06/2008	30/04/2018	---	ATTICA BANK **Α.Τ.Ε.** (**ΚΟ**)	0.411	-9.67	€	0.455 02/08/2019	0.4455	0.402	0.4455	0.411	0.429	1548@0.414	1000@0.420	---	---	1,234,871	808	530,018.36	189,575.40	0.0992	0.62	30101010
190,162,681		---	---	---		07/12/2016	---	CENERGY HOLDINGS (**ΚΑ**)	1.412	-3.95	€	1.47 02/08/2019	1.45	1.412	1.466	1.412	1.438	4450@1.41	111@1.41	---	---	77,572	241	111,564.13	268,509.71	1.182	1.61	50202010
372,535,329	6.70	0.44	0.54	2.57	04/07/2019	29/04/2013	---	COCA-COLA HBC AG (**ΚΟ**)	30.11	-3.31	€	31.14 02/08/2019	30.8	30.11	30.82	30.11	30.434	600@30.10	899@30.26	---	---	43,640	232	1,328,155.76	11,217,038.76	26.81	35.2	45101020
51,807,314	0.810	---	---	---	21/06/2010	23/07/2019	---	FOURLIS **ΣΥΜΜΕΤΟΧΩΝ** (ΚΟ)	5.47	-0.73	€	5.51 02/08/2019	5.5	5.41	5.55	5.47	5.468	990@5.43	27@5.48	---	---	50,879	223	278,204.67	283,386.01	3.775	5.86	40401010
76,000,000	1.00	---	---	---	03/07/2007	17/09/2018	---	INTRACOM HOLDINGS (**ΚΟ**)	1.056	-6.55	€	1.13 02/08/2019	1.13	1.05	1.13	1.056	1.077	5052@1.04	560@1.05	---	---	207,591	326	223,662.54	80,256.00	0.61	1.202	15101010
136,059,759	0.880	0.36	0.36	0.39	08/05/2019	05/03/2014	---	JUMBO (**ΚΟ**)	16.62	-3.93	€	17.3 02/08/2019	17.2	16.62	17.44	16.62	16.805	7932@16.62	65@16.71	---	---	232,787	1,071	3,911,875.67	2,261,313.19	12.22	18.88	40203045
79,721,775	0.300	---	---	---	30/05/2007	23/06/2014	---	LAMDA DEVELOPMENT(**ΚΟ**)	8.98	-4.26	€	9.38 02/08/2019	9.47	8.96	9.47	8.98	9.195	1000@8.97	972@9.00	---	---	111,633	567	1,026,460.13	715,901.54	5.62	10.1	35101010
939,510,748	0.300	---	---	---	26/04/2007	29/08/2014	---	MARFIN INVESTMENT GROUP (**ΚΟ**)	0.14	-5.02	€	0.147 02/08/2019	0.1484	0.14	0.1484	0.14	0.143	57862@0.140	1500@0.141	---	---	2,426,431	567	346,811.70	131,531.50	0.067	0.1592	30202000
78,668,627		---	---	---		23/07/2019	---	TITAN CEMENT (**ΚΑ**)	18.98	-2.27	€	19.42 02/08/2019	19.1	18.62	19.28	18.98	19.017	500@18.70	1000@19.00	---	---	13,726	123	261,025.04	1,493,130.54	18.62	20	50101030
259,189,761		---	---	---		26/02/2016	---	VIOHALCO SA/NV (**ΚΑ**)	3.88	-4.55	€	4.065 02/08/2019	4.04	3.87	4.04	3.88	3.94	912@3.88	42@3.91	---	---	168,174	547	662,550.07	1,005,656.27	2.45	4.495	50203000
232,000,000	2.12	---	---	0.06	02/08/2019	19/06/2017	---	**ΑΔΜΗΕ ΣΥΜΜΕΤΟΧΩΝ Α.Ε.** (ΚΟ)	2.085	-5.23	€	2.2 02/08/2019	2.16	2.075	2.18	2.085	2.122	8849@2.08	73@2.10	11.44	2018	333,414	665	707,449.52	483,720.00	1.46	2.29	65101015
71,417,100	0.650	0.4	0.55	0.6	03/06/2019	27/06/2014	---	**ΑΕΡΟΠΟΡΙΑ ΑΙΓΑΙΟΥ** (**ΚΟ**)	8.07	-1.35	€	8.18 02/08/2019	8.18	8.07	8.21	8.07	8.11	1000@8.06	150@8.10	---	---	83,917	374	680,588.87	576,336.00	6.97	8.73	40501010
103,423,291	0.570	---	---	---	01/08/2011	19/04/2016	---	**ΓΕΚ ΤΕΡΝΑ** (**ΚΟ**)	6.3	-1.56	€	6.4 02/08/2019	6.3	6.08	6.4	6.3	6.261	332@6.27	100@6.32	---	---	118,041	451	739,086.59	651,566.73	4.08	7	50101010
232,000,000	2.48	---	---	---	20/07/2015	12/12/2001	---	**ΔΕΗ** (**ΚΟ**)	2.602	-3.63	€	2.7 02/08/2019	2.66	2.6	2.69	2.602	2.636	4920@2.60	346@2.62	---	---	1,102,437	1,278	2,906,032.65	603,664.00	1.201	2.93	65101015
914,715,153	3.00	---	---	---	16/05/2008	29/08/2018	---	**ΕΘΝΙΚΗ ΤΡΑΠΕΖΑ** (ΚΟ)	2.368	-8.22	€	2.58 02/08/2019	2.535	2.361	2.535	2.368	2.437	20000@2.37	1000@2.37	---	---	3,841,902	3,010	9,361,271.11	2,166,045.48	0.9	2.667	30101010
214,272,003	1.03	---	---	---	05/07/2011	22/07/2019	---	**ΕΛΛΑΚΤΩΡ** (**ΚΟ**)	2.145	-3.38	€	2.22 02/08/2019	2.2	2.125	2.3	2.145	2.226	8699@2.14	1288@2.16	---	---	1,112,133	1,471	2,475,363.20	459,613.45	1.1784	2.3	50101010
60,348,000	0.580	0.065	0.0502	0.05	05/06/2019	05/08/2019	---	**ΕΛΛΗΝ. ΧΡΗΜΑΤΙΣΤΗΡΙΑ-Χ.Α.** (**ΚΟ**)	4.67	-4.50	€	5 # 02/08/2019	4.935	4.67	4.935	4.67	4.812	400@4.67	1000@4.74	---	---	103,116	390	496,180.15	281,825.16	3.52	5.23	30202015
305,635,185	2.18	---	0.4	0.75	01/07/2019	01/10/2003	---	**ΕΛΛΗΝΙΚΑ ΠΕΤΡΕΛΑΙΑ** (**ΚΟ**)	9.22	-2.23	€	9.43 02/08/2019	9.37	9.22	9.41	9.22	9.313	18245@9.20	50@9.25	---	---	103,202	505	961,070.02	2,817,956.41	7.23	9.55	60101000
156,961,721	0.300	---	---	---	30/05/2013	14/11/2007	---	**ΙΝΤΡΑΛΟΤ** (**ΚΟ**)	0.511	-6.41	€	0.546 02/08/2019	0.546	0.505	0.546	0.511	0.52	1600@0.510	500@0.515	---	---	807,391	479	419,509.07	80,207.44	0.3	0.581	40501020
110,782,980	0.750	0.9	1.3	1.3	26/06/2019	04/11/2013	---	**ΜΟΤΟΡ ΟΪΛ** (**ΚΟ**)	22.1	-3.91	€	23 02/08/2019	22.9	22.1	22.9	22.1	22.331	1397@22.10	17@22.28	---	---	62,357	615	1,392,466.26	2,448,303.86	19.12	24.4	60101020
142,891,161	0.970	---	0.32	0.36	26/06/2019	07/07/2017	---	**ΜΥΤΙΛΗΝΑΙΟΣ** (**ΚΟ**)	10.4	-4.68	€	10.91 02/08/2019	10.92	10.4	10.92	10.4	10.683	5396@10.39	2152@10.45	---	---	471,326	1,893	5,035,018.96	1,486,068.07	7.19	11.43	50203000
25,000,000	2.00	0.0892	0.1712	0.424	22/07/2019	08/08/2003	---	**ΟΛΠ** (**ΚΟ**)	23.7	-4.24	€	24.75 02/08/2019	24.5	23.7	24.75	23.7	24.27	100@23.65	1000@23.90	21.25	2018	15,202	172	368,950.75	592,500.00	14.42	25.25	50206060
321,623,443	0.300	0.72	0.4	0.7	26/06/2019	25/04/2001	---	**ΟΠΑΠ** (**ΚΟ**)	9.91	-0.90	€	10 02/08/2019	10	9.91	10.02	9.91	9.954	19288@9.91	595@9.95	---	---	611,694	1,277	6,089,039.08	3,187,288.32	7.5241	10.32	40501020
479,939,319	2.83	0.16	0.3529	0.5245	22/07/2019	18/06/1998	---	**ΟΤΕ** (**ΚΟ**)	12.28	0.25	#	12.25 02/08/2019	12.21	12.21	12.49	12.28	12.348	12913@12.28	100@12.30	---	---	724,590	1,602	8,946,958.86	5,893,654.84	9.5	13.1	15102015
436,659,164	6.00	---	---	---	16/05/2008	31/07/2017	---	**ΠΕΙΡΑΙΩΣ ΤΡΑΠΕΖΑ** (**ΚΟ**)	2.648	-10.24	€	2.95 02/08/2019	2.9	2.63	2.9	2.648	2.746	3500@2.65	250@2.66	---	---	2,897,895	7,422	7,957,790.19	1,156,273.47	0.552	3.29	30101010
69,877,484	0.780	(0.0875)	(0.14)	0.1489	24/07/2019	13/06/2018	---	**ΣΑΡΑΝΤΗΣ ΓΡ.** (**ΚΟ**)	8.17	-5.00	€	8.6 02/08/2019	8.75	8.03	8.75	8.17	8.314	200@8.05	22@8.29	---	---	44,779	420	372,272.86	570,899.04	6.72	9.19	45201020
113,918,936	0.300	0.0939	0.0419	---	10/01/2018	07/01/2019	---	**ΤΕΡΝΑ ΕΝΕΡΓΕΙΑΚΗ** (**ΚΟ**)	7.09	-1.53	€	7.2 02/08/2019	7.15	7.07	7.2	7.09	7.126	362@7.07	100@7.10	---	---	113,605	468	809,553.78	807,685.26	5.3	7.47	65101010
77,063,568	3.45	0.1049	0.0527	0.1591	11/06/2019	26/06/2018	---	**ΤΙΤΑΝ** (**ΚΟ**)	19.64	-0.30	€	19.7 02/08/2019	19.64	19.64	19.72	19.64	19.648	46682@19.64	500@19.70	---	---	35,891	133	705,176.88	1,657,187.34	16.7	20.65	50101030
3,709,161,852	0.230	---	---	---	02/05/2008	20/05/2019	---	**ΤΡΑΠΕΖΑ** EUROBANK ERGASIAS (**ΚΟ**)	0.765	-7.33	€	0.826 02/08/2019	0.825	0.7615	0.825	0.765	0.786	43369@0.765	53788@0.767	---	---	13,466,745	3,198	10,581,865.16	2,837,508.82	0.4664	0.8995	30101010
Κύρια Αγορά - Μέσης Συναλλακτικής Δραστηριότητας																												
13,126,020	0.560	---	---	---	08/07/2010	07/09/2018	---	A.S. COMPANY (**ΚΟ**)	3.15	---	¬	3.15 02/08/2019	3.1	3.1	3.17	3.15	3.139	591@3.15	2000@3.20	---	---	18,335	59	57,560.33	41,346.96	2.38	3.28	40401030
102,847,472	0.300	---	---	---	01/07/2008	01/03/2010	---	AUDIOVISUAL (**ΚΟ**)	0.308	---	¬	0.308 02/08/2019	---	---	---	---	---	1000@0.282	1000@0.308	---	---	---	---	---	31,677.02	0.171	0.4	40301010
48,855,000	0.080	(0.2125)	(0.275)	######	20/05/2019	25/06/2019	---	AUTOHELLAS (**ΚΟ**)	5.8	-0.69	€	5.84 02/08/2019	5.8	5.76	5.84	5.8	5.787	274@5.78	1556@5.80	---	---	2,867	35	16,590.00	283,359.00	5.25	6.55	40201040
11,921,531	2.33	---	0.035	0.055	22/03/2019	31/07/2017	---	BRIQ PROPERTIES (**ΚΟ**)	2.48	-3.13	€	2.56 02/08/2019	2.46	2.46	2.48	2.48	2.473	318@2.46	2000@2.52	10.27	2018	3,002	3	7,424.92	29,565.40	1.96	2.56	35102030
15,816,009	0.300	---	---	---	01/07/2009	17/07/2000	---	BYTE COMPUTER (**ΚΟ**)	1.29	-3.73	€	1.34 02/08/2019	1.32	1.27	1.34	1.29	1.297	200@1.28	1250@1.29	---	---	45,625	93	59,155.30	20,402.65	0.49	1.41	10101010
101,123,806	0.360	---	---	---	22/07/2010	28/06/2011	---	CENTRIC **ΣΥΜΜΕΤΟΧΩΝ** (**ΚΟ**)	0.24	-4.00	€	0.25 02/08/2019	0.244	0.239	0.25	0.24	0.242	15000@0.238	500@0.244	---	---	181,650	78	43,913.00	24,269.71	0.118	0.263	40203040

Πληθος Χρεογράφων	Ονομ. Αξία	Μερίσματα [1] 2016	2017	2018	Ημερ.Τελευτ.Αποκοπής Μέρισμα [2]	Δικαίωμα	Σημ.	Χρεόγραφα	Τιμή κλεισίματος	% μεταβ.		Προηγ. Κλείσιμο-ημ/νία	Άνοιγμα	Κατωτ Τιμή	Ανωτ Τιμή	Τελ Τιμή	Σταθμ Τιμή	Τελευταία ζήτηση [7]	Τελευταία προσφορά [7]	P/E μετά φ.	Χρήση	Όγκος	Πράξεις	Αξία Συναλλαγών[8]	Χ.Α. Εταιρείας (χιλ. €) [3,5]	Χαμηλό έτους	Υψηλό έτους	Κλάδος [4]
784,500	10.00	---	---	0.13	14/05/2019	31/07/2018	---	CNL CAPITAL (**ΚΟ**)	10.3	---	¬	10.3	02/08/2019	---	---	---	---	---	200@10.10	200@10.30	-(6)-	2018	---	---	---	8,080.35	9.35	10.5	30202000
9,907,500	0.300	---	---	---	06/10/2005	13/02/2002	---	CPI (**ΚΟ**)	0.246	---	¬	0.246	02/08/2019	---	---	---	---	---	500@0.202	70@0.250	---	2018	---	---	---	2,437.25	0.186	0.31	10102030
52,800,154	0.300	---	---	---	20/08/2014	21/06/2004	---	F.G. EUROPE (**Κ**Ο)	0.492	-0.41	₢	0.494	02/08/2019	0.492	0.492	0.494	0.492	0.493	191405@0.492	---	---	---	24,595	19	12,132.74	25,977.68	0.342	0.62	40202020
11,720,024	0.540	---	---	---	21/08/2014	01/08/2018	---	FLEXOPACK (**ΚΟ**)	7.5	---	¬	7.5	02/08/2019	---	---	---	---	---	200@6.90	98@7.40	---	---	---	---	---	87,900.18	6.25	7.95	50203030
20,578,374	0.620	0.07	0.1	---	08/06/2018	18/05/2015	---	INFORM **ΛΥΚΟΣ Π.** (**ΚΟ**)	1.6	-3.61	₢	1.66	02/08/2019	1.66	1.58	1.66	1.6	1.614	2155@1.60	1049@1.61	---	---	36,539	109	58,966.79	32,925.40	0.744	1.7	50205030
10,500,000	4.00	0.28	0.31	0.36	07/05/2019	02/08/2016	---	INTERCONTINENTAL (**ΚΟ**)	6.2	-0.80	₢	6.25	02/08/2019	6.25	6.2	6.25	6.2	6.221	3000@6.15	660@6.20	---	---	1,434	8	8,921.20	65,100.00	5.5	6.7	35102000
30,477,156	0.300	---	---	---	12/08/2008	17/10/2017	---	INTRAKAT (KO)	1.74	-5.95	₢	1.85	02/08/2019	1.82	1.74	1.88	1.74	1.787	3000@1.73	790@1.75	---	---	46,205	89	82,556.20	53,030.25	0.92	2	50101010
468,700		0.73	0.73	4.869	25/04/2019	21/05/2004	---	MERMEREN KOMB. A.D. PR. (**ΕΛΠ**)	55	-1.43	₢	55.8	02/08/2019	56.8	54.4	56.8	55	54.991	30@54.40	25@56.60	1.13	2018	108	6	5,939.00	25,778.50	44	76.8	55102000
10,500,000	0.950	---	---	---	24/06/2008	30/06/2017	---	MEVACO (**ΚΟ**)	1.29	0.78	#	1.28	02/08/2019	1.29	1.29	1.29	1.29	1.29	20@1.26	475@1.29	---	2018	25	1	32.25	13,545.00	0.91	1.4	55102015
6,200,000	0.500	---	---	---	22/06/2010	01/11/1995	---	MINERVA (**ΚΑ**)	0.24	---	¬	0.24	02/08/2019	---	---	---	---	---	2000@0.168	2000@0.280	---	---	---	---	---	1,488.00	0.153	0.298	40204020
12,417,000	0.310	---	---	---	28/07/2008	28/08/2017	---	MLS **ΠΛΗΡΟΦΟΡΙΚΗ** (**ΚΟ**)	4.84	---	¬	4.84	02/08/2019	4.84	4.8	4.86	4.84	4.831	200@4.83	132@4.84	37.54	2018	2,803	31	13,542.35	60,098.28	4.6	5.32	10101015
3,953,090	0.300	0.2	0.16	0.15	06/06/2019	05/12/2012	---	PAPERPACK (**ΚΟ**)	3.54	-4.84	₢	3.72	02/08/2019	3.7	3.54	3.7	3.54	3.697	99@3.52	50@3.54	18.39	2018	3,125	9	11,554.50	13,993.94	2.8	3.86	50203030
11,812,193	0.470	---	---	---	29/05/2018	10/07/2019	---	PROFILE (**ΚΟ**)	3.6	-2.97	₢	3.71	02/08/2019	3.7	3.5	3.7	3.6	3.566	900@3.58	2668@3.60	---	---	40,667	195	145,018.03	42,523.89	1.21	3.95	10101010
27,345,120	0.470	---	---	---	18/07/2005	26/02/2014	---	QUALITY & RELIABILITY (**ΚΟ**)	0.2	---	¬	0.2	02/08/2019	0.195	0.1865	0.205	0.2	0.194	46844@0.200	8000@0.203	---	---	344,731	179	66,996.34	5,469.02	0.161	0.271	10101010
35,740,896	0.100	---	---	---	05/09/2008	30/07/2019	---	QUEST **ΣΥΜΜΕΤΟΧΩΝ** (**ΚΟ**)	6.82	-2.57	₢	7	02/08/2019	7	6.66	7	6.82	6.805	75@6.72	100@6.84	---	---	10,133	104	68,950.94	243,752.91	4.2667	7.3333	10101010
57,434,884	1.31	---	---	---	05/06/2008	12/06/2009	---	REDS (**ΚΟ**)	1.13	-6.61	₢	1.21	02/08/2019	1.18	1.13	1.19	1.13	1.159	853@1.13	469@1.18	---	---	27,340	49	31,691.16	64,901.42	0.8	1.3	35101010
6,456,530	1.08	---	---	---	04/07/2019	02/08/2010	---	SPACE HELLAS (**ΚΟ**)	5.18	---	¬	5.18	02/08/2019	---	---	---	---	---	100@4.92	100@5.18	---	---	---	---	---	33,444.83	4.4	5.55	15101010
15,627,315	0.300	---	---	---	16/11/1992	24/07/2019	5213	UNIBIOS (**ΚΟ**)	0.389	-1.27	₢	0.394	02/08/2019	0.38	0.372	0.407	0.389	0.39	105@0.389	3184@0.400	---	---	34,468	56	13,432.80	6,079.03	0.2334	0.47	50204000
77,654,850	0.300	---	---	---	01/07/2011	21/02/2003	---	**ΑΒΑΞ Α.Ε.** (**ΚΟ**)	0.84	1.21	#	0.83	02/08/2019	0.82	0.811	0.879	0.84	0.85	1000@0.836	1513@0.838	---	---	162,614	234	138,253.52	65,230.07	0.286	0.879	50101010
22,016,250	0.370	---	---	---	15/07/2009	11/05/2000	---	**ΑΛΟΥΜΥΛ** (**ΚΟ**)	1.96	19.51	#	1.64	02/08/2019	1.72	1.68	1.99	1.96	1.861	3600@1.95	1000@1.97	---	---	173,019	384	322,031.23	43,151.85	0.181	1.99	55102035
401,136	16.00	---	0.75	---	05/04/2018	05/03/2013	---	**ΑΝΔΡΟΜΕΔΑ ΑΕΕΧ** (**ΚΟ**)	26.8	---	¬	26.8	02/08/2019	---	---	---	---	---	5@25.20	50@26.20	---	2018	---	---	---	10,750.44	20.4	26.8	30202010
15,300,000	0.300	---	---	---	30/07/2009	13/12/1999	---	**ΑΤΤΙΚΕΣ ΕΚΔΟΣΕΙΣ** (**ΚΟ**)	0.394	4.23	#	0.378	02/08/2019	0.394	0.394	0.394	0.394	0.394	519@0.304	910@0.384	---	---	20	1	7.88	6,028.20	0.202	0.505	40301030
18,810,000	0.400	---	---	---	08/07/2010	14/11/2007	---	**ΒΑΡΒΕΡΗΣ Ν.** - MODA BAGNO (**ΚΟ**)	0.386	---	¬	0.386	02/08/2019	---	---	---	---	---	2500@0.348	371@0.390	---	---	---	---	---	7,260.66	0.262	0.49	40401025
23,986,500	1.05	---	---	---	26/06/2009	15/03/2000	---	**ΒΙΟΚΑΡΠΕΤ** (**ΚΟ**)	0.83	-2.92	₢	0.855	02/08/2019	0.73	0.73	0.835	0.83	0.81	960@0.830	400@0.855	---	---	11,019	17	8,926.75	19,908.80	0.45	1.05	50101035
6,325,000	0.600	0.11	0.15	0.103	04/07/2019	17/02/2014	---	**ΒΟΓΙΑΤΖΟΓΛΟΥ** SYSTEMS (**ΚΟ**)	2.3	---	¬	2.3	02/08/2019	---	---	---	---	---	300@2.20	766@2.30	---	---	---	---	---	14,547.50	1.61	2.44	50205010
24,060,000	0.300	0.01	0.01	0.015	01/07/2019	01/07/2019	---	**ΓΕΝΙΚΗ ΕΜΠΟΡΙΟΥ** (**ΚΟ**)	0.89	7.88	#	0.825	02/08/2019	0.83	0.82	0.89	0.89	0.87	100@0.830	5772@0.890	22.22	2018	7,214	14	6,277.70	21,413.40	0.585	0.89	50205010
34,720,000	0.310	---	---	---	16/06/2010	01/08/2007	---	**ΔΡΟΜΕΑΣ** (**ΚΟ**)	0.449	0.67	#	0.446	02/08/2019	0.445	0.435	0.46	0.449	0.443	890@0.435	900@0.447	---	---	45,309	77	20,092.69	15,589.28	0.2	0.46	40202015
13,673,200	0.880	---	---	---	18/07/2008	26/07/2001	---	**ΕΒΡΟΦΑΡΜΑ** (**ΚΟ**)	0.97	-3.96	₢	1.01	02/08/2019	1	0.97	1.01	0.97	0.984	100@0.966	1220@0.970	---	---	3,367	16	3,313.46	13,263.00	0.605	1.16	45102020
27,848,000	0.300	---	0.0034	---	20/08/2018	02/09/2003	---	**ΕΙΔΗΣΕΟΦΩΝΙΚΗ ΕΛΛΑΣ** (**ΚΟ**)	0.44	---	¬	0.44	02/08/2019	---	---	---	---	---	400@0.418	2000@0.440	---	---	---	---	---	12,253.12	0.326	0.48	15102015
11,250,000	0.520	0.04	---	0.04	22/07/2019	09/11/2015	---	**ΕΚΤΕΡ** (**ΚΟ**)	1.76	-4.35	₢	1.84	02/08/2019	1.85	1.76	1.86	1.76	1.811	2@1.76	1200@1.80	---	---	78,513	183	142,187.22	19,800.00	1.18	1.985	50101010
18,410,839	1.00	---	---	---	07/07/2009	10/09/2010	---	**ΕΛΑΣΤΡΟΝ** (**Κ**Ο)	1.51	-0.98	₢	1.525	02/08/2019	1.535	1.47	1.535	1.51	1.5	30@1.48	480@1.52	-(6)-	2017	6,851	21	10,276.00	27,800.37	1.105	1.585	55102010
375,241,586	0.390	---	---	0.03	28/05/2019	14/07/2006	---	**ΕΛΒΑΛΧΑΛΚΟΡ** (**ΚΑ**)	1.92	-5.88	₢	2.04	02/08/2019	2.02	1.92	2.02	1.92	1.969	2237@1.92	2626@1.96	---	---	72,022	157	141,806.65	720,463.85	1.19	2.095	55102015
3,307,500	0.460	---	---	---	11/08/2010	04/12/2018	---	**ΕΛΒΕ Α.Β.Ε.Ε.** (**ΚΟ**)	3.86	-5.85	₢	4.1	02/08/2019	4.02	3.8	4.08	4.08	3.86	50@3.88	69@4.06	---	---	271	10	1,046.08	12,766.95	3.14	4.64	40204020
31,734,530	1.60	---	---	---	09/07/2007	19/07/2006	---	**ΕΛΓΕΚΑ** (**ΚΟ**)	0.29	-6.45	₢	0.31	02/08/2019	0.278	0.278	0.292	0.29	0.284	500@0.280	910@0.290	---	---	5,340	13	1,518.20	9,203.01	0.113	0.334	45201010
19,864,886	5.60	0.672	0.672	0.672	04/04/2019	02/07/2008	---	**ΕΛΛΑΔΟΣ ΤΡΑΠΕΖΑ** (**ΚΟ**)	14.1	-2.08	₢	14.4	02/08/2019	14.4	14.1	14.4	14.1	14.241	14@14.08	51@14.12	---	---	6,177	124	87,968.94	280,094.89	12.2	15.2	30101010
26,730,187	0.520	---	0.04	0.06	09/07/2019	01/08/2017	---	**ΕΛΤΟΝ** (Κ**Ο**)	1.85	-2.37	₢	1.895	02/08/2019	1.89	1.83	1.89	1.85	1.859	377@1.83	478@1.85	23.83	2017	21,088	61	39,197.85	49,450.85	1.2	1.93	50205010
14,050,971	0.340	---	---	---	13/12/2017	21/02/2018	---	**ΕΛΤΡΑΚ** (**ΚΟ**)	3.18	-0.63	₢	3.2	02/08/2019	3.2	3.18	3.22	3.18	3.197	7256@3.18	299@3.22	---	---	21,628	19	69,154.74	44,682.09	2.12	3.28	50204020
36,300,000	1.12	0.228	0.221	0.126	27/06/2019	12/12/2007	---	**ΕΥΑΘ** (**ΚΟ**)	5.4	-2.88	₢	5.56	02/08/2019	5.56	5.4	5.56	5.4	5.437	3002@5.38	200@5.44	---	---	8,892	37	48,347.12	196,020.00	4.14	5.7	65102030
106,500,000	0.600	0.11	0.2	0.27	28/06/2019	28/01/2000	---	**ΕΥΔΑΠ** (**ΚΟ**)	7.9	-5.16	₢	8.33	02/08/2019	8.33	7.9	8.33	7.9	8.033	601@7.90	100@8.04	---	---	64,979	348	521,982.59	841,350.00	4.825	8.37	65102030

Πληθος Χρεογράφων	Ονομ. Αξία	Μερίσματα [1] 2016	2017	2018	Ημερ.Τελευτ.Αποκοπής Μέρισμα [2]	Δικαίωμα	Σημ.	Χρεόγραφα	Τιμή κλεισίματος	% μεταβ.	Προηγ. Κλείσιμο-ημ/νία		Άνοιγμα	Κατωτ Τιμή	Ανωτ Τιμή	Τελ Τιμή	Σταθμ Τιμή	Τελευταία ζήτηση [7]	Τελευταία προσφορά [7]	P/E μετά φ.	Χρήση	Όγκος	Πράξεις	Αξία Συναλλαγών[8]	Χ.Α. Εταιρείας (χιλ. €) [3,5]	Χαμηλό έτους	Υψηλό έτους	Κλάδος [4]
27,503,677	0.630	0.1	0.12	0.13	29/05/2019	18/10/1999	---	ΕΥΡΩΠΑΪΚΗ ΠΙΣΤΗ (ΚΟ)	4.64	-1.28	4.7	02/08/2019	4.72	4.64	4.74	4.64	4.689	30@4.63	290@4.67	---	---	8,800	49	41,266.56	127,617.06	3.4	5.38	30302010
122,156,754	0.440	---	---	---	24/11/2014	28/03/2018	---	ΙΑΣΩ (ΚΟ)	1.418	-0.84	1.43	02/08/2019	1.4	1.39	1.43	1.418	1.392	1516@1.40	1460@1.42	---	---	6,632	12	9,234.71	173,218.28	1.18	1.49	20101010
86,735,980	0.310	---	---	---	06/07/2009	02/01/2002	---	ΙΑΤΡΙΚΟ ΑΘΗΝΩΝ (ΚΟ)	2.17	-3.56	2.25	02/08/2019	2.25	2.11	2.25	2.17	2.174	345@2.11	205@2.17	---	---	7,865	48	17,100.86	188,217.08	0.96	2.41	20101025
114,320,400	0.100	---	(0.0175)	######	08/07/2019	05/08/2019	---	ΙΚΤΙΝΟΣ ΕΛΛΑΣ (ΚΟ)	1.26	1.61 #	4.96 #	02/08/2019	1.28	1.26	1.296	1.26	1.277	1270@1.25	300@1.27	---	---	177,541	303	226,734.85	144,043.70	1.05	1.3975	50101035
8,226,132	0.900	---	---	---	15/05/2009	13/10/2014	---	ΙΑΥΔΑ (ΚΟ)	0.362	-9.50	0.4	02/08/2019	0.362	0.362	0.362	0.362	0.362	150@0.364	300@0.390	---	---	200	2	72.40	2,977.86	0.183	0.48	10101015
2,566,836	0.440	---	---	---	13/08/2010	09/01/2007	---	ΙΝΤΕΡΓΟΥΝΤ-ΞΥΛΕΜΠΟΡΙΑ (ΠΟ)	0.122	---	0.122	02/08/2019	---	---	---	---	---	1153@0.122	1000@0.158	---	---	---	---	---	4,931.36	0.0725	0.136	50205010
34,986,430	0.440	---	---	---	25/07/2008	23/02/2010	---	ΙΝΤΕΡΓΟΥΝΤ-ΞΥΛΕΜΠΟΡΙΑ (ΚΟ)	0.132	---	0.132	02/08/2019	---	---	---	---	---	500@0.125	2000@0.145	---	---	---	---	---	4,931.36	0.072	0.153	50205010
8,424,900	0.500	---	---	---	12/07/2010	04/07/2019	---	ΙΝΤΕΡΤΕΚ (ΚΟ)	0.84	13.51 #	0.74	02/08/2019	0.73	0.73	0.84	0.84	0.809	1300@0.815	2500@0.850	---	2018	93,718	177	75,797.83	7,076.92	0.387	0.84	50205010
7,500,000	0.330	---	---	---	19/06/2015	11/07/2018	---	ΚΑΝΑΚΗΣ Σ. (ΚΟ)	4.36	---	4.36	02/08/2019	4.36	4.36	4.36	4.36	4.36	163352@4.36	---	15.28	2018	2,066	2	9,007.76	32,700.00	3.8	4.42	45201010
9,742,920	0.400	---	---	---	12/08/2016	14/07/2000	---	ΚΑΡΑΜΟΛΕΓΚΟΣ (ΚΟ)	1.94	12.79 #	1.72	02/08/2019	1.72	1.72	1.94	1.94	1.722	20@1.53	147@1.94	---	---	403	5	693.82	18,901.26	1.14	2.48	45102020
19,804,134	0.300	---	---	---	01/07/2004	06/11/2017	---	ΚΕΚΡΟΨ (ΚΟ)	2.85	-13.64	3.3	02/08/2019	3.3	2.85	3.3	2.85	3.057	2000@2.80	500@3.05	---	2018	113,634	380	347,422.09	56,441.78	1.24	3.9	35101010
40,219,218	0.260	---	---	---	02/07/2018	10/06/2019	---	ΚΛΟΥΚΙΝΑΣ - ΛΑΠΠΑΣ (ΚΟ)	0.946	-4.06	0.986	02/08/2019	1.005	0.922	1.005	0.946	0.959	50@0.922	2427@0.946	---	---	30,696	72	29,424.40	38,047.38	0.524	1.08	50101010
11,510,102	0.890	---	---	---	24/06/2005	06/10/1999	---	ΚΛΩΣ/ΓΙΑ ΝΑΥΠΑΚΤΟΥ (ΚΑ)	0.75	10.29 #	0.68	02/08/2019	0.75	0.75	0.75	0.75	0.75	600@0.590	1000@0.750	---	---	40	2	30.00	8,632.58	0.4	1	55101020
21,224,340	0.420	0.01	0.005	---	10/09/2018	25/04/2006	---	ΚΟΡΔΕΛΛΟΥ Χ. ΑΦΟΙ (ΚΟ)	0.585	19.39 #	0.49	02/08/2019	0.51	0.51	0.585	0.585	0.555	500@0.575	8000@0.590	---	2018	262,255	271	145,608.06	12,416.24	0.29	0.585	55102010
33,065,136	0.380	0.09	0.115	---	23/08/2018	16/09/2013	---	ΚΡΙ - ΚΡΙ (ΚΟ)	5.28	-1.86	5.38	02/08/2019	5.46	5.22	5.46	5.28	5.298	469@5.22	191@5.28	17.25	2018	9,661	42	51,182.60	174,583.92	4.25	5.78	45102020
18,017,472	0.360	---	---	---	15/06/2010	28/08/2017	---	ΚΤΗΜΑ Κ. ΛΑΖΑΡΙΔΗ (ΚΟ)	1.53	-3.16	1.58	02/08/2019	1.46	1.46	1.57	1.53	1.489	5@1.53	51@1.54	---	---	3,529	23	5,255.80	27,566.73	0.75	1.72	45101015
7,595,160	0.600	---	0.0263	---	04/09/2018	18/08/2010	---	ΚΥΡΙΑΚΟΥΛΗΣ (ΚΟ)	2.3	-4.96	2.42	02/08/2019	2.38	2.28	2.38	2.3	2.308	852@2.30	300@2.32	---	---	2,597	24	5,995.14	17,468.87	0.81	2.58	40501015
5,939,268	0.620	---	---	---	10/07/2003	03/01/2002	---	ΛΑΝΑΚΑΜ (ΚΟ)	1.05	7.69 #	0.975	02/08/2019	1	0.95	1.05	1.05	0.974	250@0.815	152@1.05	---	2018	2,800	16	2,726.48	6,236.23	0.294	1.06	40401020
8,321,682	0.670	---	---	---	17/08/2007	23/11/1999	---	ΛΕΒΕΝΤΕΡΗΣ Ν. (ΚΑ)	0.186	3.33 #	0.18	02/08/2019	0.185	0.185	0.186	0.186	0.185	16@0.186	1300@0.190	---	2018	1,884	4	349.04	2,001.54	0.073	0.199	50203000
2,160,524	0.670	0.0436	0.0436	---	03/12/2018	23/11/1999	---	ΛΕΒΕΝΤΕΡΗΣ Ν. (ΠΑ)	0.21	8.25 #	0.194	02/08/2019	0.21	0.21	0.21	0.21	0.21	6000@0.194	100@0.210	---	2018	5,000	1	1,050.00	2,001.54	0.13	0.26	50203000
17,120,280	0.940	---	---	---	01/06/2010	02/08/2019	---	ΛΟΥΛΗ ΜΥΛΟΙ (ΚΟ)	3.48	1.75 #	3.42	02/08/2019	3.36	3.32	3.48	3.48	3.339	1460@3.24	195@3.44	---	---	10,015	24	33,444.70	59,578.57	2.1	3.48	45102020
9,819,370	0.690	---	---	---	14/08/2007	09/01/2004	---	ΜΑΘΙΟΣ ΠΥΡΙΜΑΧΑ (ΚΟ)	0.32	-12.57	0.366	02/08/2019	0.32	0.32	0.32	0.32	0.32	5500@0.320	1000@0.390	---	---	9,000	6	2,880.00	3,142.20	0.172	0.52	55101000
29,250,000	0.360	---	---	---	02/06/2009	25/04/2019	---	ΜΟΤΟΔΥΝΑΜΙΚΗ (ΚΟ)	1.23	-4.65	1.29	02/08/2019	1.26	1.23	1.26	1.23	1.245	1692@1.23	1626@1.25	---	---	14,116	38	17,578.24	35,977.50	0.5225	1.46	40401030
32,188,050	1.04	---	---	---	21/07/2008	20/01/2000	---	ΜΟΥΖΑΚΗΣ (ΚΑ)	0.472	-5.60	0.5	02/08/2019	0.472	0.458	0.49	0.472	0.469	605@0.458	1251@0.472	---	---	10,799	25	5,068.54	15,192.76	0.296	0.585	55101020
294,016,812	0.300	---	---	---	08/07/2008	21/03/2016	---	ΝΗΡΕΥΣ (ΚΟ)	0.205	8.75 #	0.189	02/08/2019	0.189	0.189	0.218	0.205	0.208	22318@0.205	10950@0.206	---	---	345,085	188	71,773.77	60,273.45	0.1514	0.219	45102010
10,080,000	3.00	0.49	0.45	0.57	02/07/2019	27/08/2001	---	ΟΛΘ (ΚΟ)	29.6	-0.34	29.7	02/08/2019	29.7	29.2	30.2	29.6	29.605	50@29.30	99@29.70	17.40	2018	1,282	28	37,954.20	298,368.00	23.9	31	50206060
4,971,466	1.46	---	---	---	04/07/2007	08/10/2003	---	ΠΑΪΡΗΣ ΠΛΑΣΤΙΚΩΝ (ΚΟ)	0.388	25.16 #	0.31	02/08/2019	0.3	0.298	0.388	0.388	0.318	147@0.298	89@0.388	---	---	4,243	6	1,347.51	1,928.93	0.16	0.43	50203030
25,118,410	0.590	---	---	---	17/08/2000	25/06/2019	---	ΠΑΠΟΥΤΣΑΝΗΣ (ΚΟ)	1.7	-3.41	1.76	02/08/2019	1.75	1.65	1.76	1.7	1.719	50@1.66	60@1.70	38.63	2018	14,827	75	25,492.67	42,701.30	0.95	1.85	45201020
17,175,776	0.370	---	---	---	14/07/2005	30/09/2003	---	ΠΕΡΣΕΥΣ (ΚΟ)	1.19	-1.25	1.205	02/08/2019	1.195	1.1	1.195	1.19	1.148	460@1.13	584@1.19	6.99	2018	1,536	11	1,763.23	20,439.17	0.912	1.335	45102010
7,070,400	0.930	---	---	---	30/11/2016	06/05/2016	---	ΠΕΤΡΟΠΟΥΛΟΣ ΠΕΤΡΟΣ (ΚΟ)	7.45	---	7.45	02/08/2019	7.45	7.4	7.45	7.4	7.431	---	22@7.45	---	---	659	9	4,897.05	52,674.48	6.46	7.55	50206015
22,075,665	0.330	0.05	0.07	0.07	30/05/2019	27/04/2015	---	ΠΛΑΙΣΙΟ COMPUTERS (ΚΟ)	4.25	-0.23	4.26	02/08/2019	4.26	4.21	4.3	4.25	4.259	230@4.19	181@4.25	---	---	12,742	70	54,270.77	93,821.58	3.74	4.37	40401010
43,741,452	0.660	---	0.0471	0.0444	20/06/2019	01/11/1999	---	ΠΛΑΣΤΙΚΑ ΘΡΑΚΗΣ (ΚΟ)	2.2	-4.35	2.3	02/08/2019	2.3	2.19	2.3	2.2	2.259	390@2.19	3015@2.20	---	---	21,222	68	47,940.79	96,231.19	1.79	2.6	50203015
21,912,599	0.300	---	---	---	11/04/2011	23/02/2007	---	ΡΕΒΟΪΛ (ΚΟ)	0.86	---	0.86	02/08/2019	---	---	---	---	---	500@0.785	600@0.855	12.86	2018	---	---	---	18,844.84	0.392	0.92	60101020
40,693,350	5.00	---	---	---	03/07/2006	26/05/2015	---	ΤΕΧΝΙΚΗ ΟΛΥΜΠΙΑΚΗ (ΚΟ)	2.42	-0.82	2.44	02/08/2019	2.44	2.39	2.48	2.42	2.435	172@2.39	110@2.43	---	---	67,198	211	163,621.05	98,477.91	1.38	2.88	40202010
1,524,000	0.300	---	---	---	06/07/2007	06/02/2013	---	ΤΖΙΡΑΚΙΑΝ ΠΡΟΦΙΛ (ΚΑ)	2.94	---	2.94	02/08/2019	---	---	---	---	---	30@2.36	14@2.84	---	2018	---	---	---	4,480.56	0.865	3.1	55102010
7,568,960	3.45	0.1049	0.0527	---	11/06/2019	26/06/2018	---	ΤΙΤΑΝ (ΠΟ)	18.98	-0.73	19.12	02/08/2019	19	18.98	19	18.98	18.983	4267@18.98	50@19.10	---	---	1,137	7	21,583.26	1,657,187.34	16.7	19.9	50101030
10,203,575	0.730	---	---	---	16/07/2007	18/10/1999	---	ΦΙΕΡΑΤΕΞ (ΚΟ)	0.282	-0.70	0.284	02/08/2019	0.272	0.272	0.282	0.282	0.275	85@0.272	1249@0.282	28.49	2018	503	3	138.12	2,877.41	0.142	0.416	55101020
8,340,750	1.16	---	---	---	25/06/2009	17/09/2018	---	ΧΑΪΔΕΜΕΝΟΣ (ΚΟ)	0.75	-10.71	0.84	02/08/2019	0.71	0.71	0.8	0.75	0.755	480@0.740	600@0.890	---	2018	615	7	464.31	6,255.56	0.44	0.99	50205030

Πληθος Χρεογράφων	Ονομ. Αξία	Μερίσματα [1] 2016	2017	2018	Ημερ.Τελευτ.Αποκοπής Μέρισμα [2]	Δικαίωμα	Σημ.	Χρεόγραφα	Τιμή κλεισίματος	% μεταβ.		Προηγ. Κλείσιμο-ημ/νία	Άνοιγμα	Κατωτ Τιμή	Ανωτ Τιμή	Τελ Τιμή	Σταθμ Τιμή	Τελευταία ζήτηση [7]	Τελευταία προσφορά [7]	P/E μετά φ.	Χρήση	Όγκος	Πράξεις	Αξία Συναλλαγών[8]	Χ.Α. Εταιρείας (χιλ. €) [3,5]	Χαμηλό έτους	Υψηλό έτους	Κλάδος [4]
Κύρια Αγορά - Χαμηλής Συναλλακτικής Δραστηριότητας																												
14,000,000	4.15	---	---	---	23/04/2010	29/06/1999	---	ALPHA **ΑΣΤΙΚΑ ΑΚΙΝΗΤΑ** (**ΚΟ**)	7.6	-1.93	₢	7.75	02/08/2019	8	7.55	8	7.7	7.609	199@7.55	50@7.65	---	---	105	6	798.90	106,400.00	6.05	8.1	35101015
215,805,843	0.300	---	---	---	20/07/2009	29/12/2010	---	ATTICA **ΣΥΜΜΕΤΟΧΩΝ** (**ΚΟ**)	1.33	-1.84	₢	1.355	02/08/2019	1.33	1.33	1.35	1.33	1.334	100@1.32	2565@1.34	---	---	4,165	15	5,555.95	287,021.77	1.15	1.475	40501015
4,740,000	0.860	---	---	---		14/03/2003	---	LOGISMOS (**ΚΟ**)	0.55	---	¬	0.55	02/08/2019	---	---	---	---	---	2000@0.510	4089@0.595	69.11	2018	---	---	---	2,607.00	0.39	0.555	10101015
109,169,707	0.500	---	---	---	25/04/2014	19/07/2019	5210	TRASTOR **Α.Ε.Ε.Α.Π.** (**ΚΟ**)	0.955	-0.52	₢	0.96	02/08/2019	0.865	0.865	0.965	0.955	0.886	600@0.880	600@0.955	30.31	2018	4,300	5	3,810.50	104,257.07	0.692	1.1146	35102030
4,968,600	2.88	---	---	---	01/07/1998	14/12/1998	---	**ΒΙΣ** (**ΚΟ**)	0.92	---	¬	0.92	02/08/2019	---	---	---	---	---	1000@0.920	---	---	2018	---	---	---	4,571.11	0.645	1.04	50203030
8,418,750	0.300	0.3	0.28	0.32	12/06/2019	27/06/2012	---	**ΓΕΚΕ** (**ΚΑ**)	5.1	---	¬	5.1	02/08/2019	5.1	5.1	5.1	5.1	5.1	30@5.00	100@5.25	14.15	2018	10	1	51.00	42,935.63	4.78	5.4	40501025
15,000,000	0.300	---	---	---	06/07/2007	18/07/2000	---	**ΔΑΙΟΣ ΠΛΑΣΤΙΚΑ** (**ΚΟ**)	2.88	---	¬	2.88	02/08/2019	---	---	---	---	---	600@2.76	---	---	---	---	---	---	43,200.00	2.62	2.88	50203015
255,494,534	3.00	0.2	0.22	0.286	20/06/2019	23/12/2015	---	**ΕΘΝΙΚΗ ΠΑΝΓΑΙΑ** (**ΚΟ**)	5	---	¬	5	02/08/2019	4.98	4.98	4.98	4.98	4.98	50@5.00	20@5.30	---	---	1	1	4.98	1,277,472.67	4.4	5.75	35102000
23,828,130	0.500	0.052	0.06	0.05	22/07/2019	17/02/2009	---	**ΕΛΙΝΟΙΛ** (**ΚΟ**)	1.84	---	¬	1.84	02/08/2019	1.84	1.84	1.84	1.84	1.84	130@1.78	280@1.84	---	---	200	2	368.00	43,843.76	1.22	1.94	60101020
8,298,467	0.400	---	---	---	30/08/1993	08/05/2013	---	**ΙΝΤΕΑΛ ΟΜΙΛΟΣ** (**ΚΟ**)	1.11	---	¬	1.11	02/08/2019	1.15	1.15	1.15	1.15	1.15	500@1.01	196@1.15	---	---	1	1	1.15	9,211.30	0.72	1.22	10102030
14,679,792	1.68	0.07	---	---	28/06/2017	04/09/2000	---	**ΚΑΡΑΤΖΗ** (**ΚΟ**)	8	-0.62	₢	8.05	02/08/2019	8	7.8	8	8	7.977	100@7.80	1285@8.00	---	---	3,821	44	30,480.80	117,438.34	6	8.45	50203030
2,760,000	11.83	9.2	9.2	9.5	01/07/2019	16/07/1990	---	**ΚΑΡΕΛΙΑ** (**ΚΑ**)	272	---	¬	272	02/08/2019	---	---	---	---	---	17@256.00	2@274.00	---	---	---	---	---	750,720.00	240	282	45103010
6,700,000	0.800	0.028	0.028	0.043	24/07/2019	29/05/2014	---	**ΚΕΠΕΝΟΥ ΜΥΛΟΙ** (**ΚΟ**)	1.61	---	¬	1.61	02/08/2019	---	---	---	---	---	20@1.61	2000@1.70	16.75	2018	---	---	---	10,787.00	1.23	1.78	45102020
21,364,000	1.12	---	0.2	0.2	29/07/2019	10/08/2005	---	**ΛΑΜΨΑ** (**ΚΟ**)	19.5	---	¬	19.5	02/08/2019	---	---	---	---	---	250@19.30	100@19.80	---	---	---	---	---	416,598.00	17.4	20.2	40501025
6,340,000	0.600	---	---	0.05	31/10/2018	30/11/2018	---	**ΝΑΚΑΣ ΜΟΥΣΙΚΗ** (**ΚΟ**)	1.9	---	¬	1.9	02/08/2019	1.9	1.9	1.9	1.9	1.9	105@1.73	550@2.08	16.01	2017	10	1	19.00	12,046.00	1.33	2.22	40401030
27,379,200	0.300	---	0.148	---	20/07/2018	24/08/2018	---	**ΠΛΑΣΤΙΚΑ ΚΡΗΤΗΣ** (**ΚΟ**)	12.2	-3.94	₢	12.7	02/08/2019	12.1	12.1	12.2	12.2	12.143	100@12.20	50@12.50	---	---	700	8	8,500.00	334,026.24	9.85	12.7	50203015
4,181,450	0.500	---	---	---	21/08/2000	05/03/2002	---	**ΣΑΡΑΝΤΟΠΟΥΛΟΣ ΚΥΛ/ΜΥΛΟΙ** (**ΚΟ**)	1.68	---	¬	1.68	02/08/2019	---	---	---	---	---	---	800@1.68	---	---	---	---	---	7,024.84	0.565	1.69	45102020
28,438,268	0.300	---	---	---	21/08/2006	24/11/1999	---	**ΣΠΥΡΟΥ ΑΓΡ. ΟΙΚ.** (**ΚΟ**)	0.318	---	¬	0.318	02/08/2019	---	---	---	---	---	250@0.290	400@0.348	---	---	---	---	---	9,043.37	0.18	0.318	45102010
Διαπραγματεύσιμα Αμοιβαία Κεφάλαια (Δ.Α.Κ.)																												
812,382		---	---	---		15/06/2016	---	ALPHA ETF FTSE Athex Large Cap	21.65	-3.99	₢	22.55	02/08/2019	22.32	21.65	22.32	21.65	21.655	---	---	---	---	3,534	6	76,528.70	---	15.86	24.45	12003
Επιτήρηση																												
5,867,311	0.300	---	---	---	11/08/2010	28/04/2017	5123	DIONIC (**ΚΟ**)	0.226	---	¬	0.226	02/08/2019	---	---	---	---	---	800@0.182	9449@0.250	---	---	---	---	---	1,326.01	0.175	0.67	50205010
172,577,414	0.300	---	---	---		19/09/2016	5161	FORTHNET (**ΚΟ**)	0.39	8.33	#	0.36	02/08/2019	0.368	0.368	0.39	0.39	0.384	34285@0.370	909@0.390	---	---	4,150	10	1,594.50	67,305.19	0.0905	0.39	15102015
355,437,751	0.360	---	---	---	07/07/2010	21/09/2017	5160	FRIGOGLASS (KO)	0.208	-0.95	₢	0.21	02/08/2019	0.21	0.208	0.21	0.208	0.21	5000@0.206	547277@0.210	---	---	961,130	166	201,523.70	73,931.05	0.0855	0.216	50204000
51,081,030	1.00	---	---	---	20/08/2007	03/09/2007	4912	LAVIPHARM (**ΚΟ**)	0.282	-6.00	₢	0.3	02/08/2019	0.276	0.276	0.3	0.3	0.282	5150@0.276	4382@0.300	---	---	2,600	9	732.10	14,404.85	0.11	0.38	20103015
4,419,616	1.58	---	---	---	21/07/2011	04/03/2015	4983	MEDICON **ΕΛΛΑΣ** (**ΚΟ**)	1.95	---	¬	1.95	02/08/2019	---	---	---	---	---	200@1.81	180@1.99	---	---	---	---	---	8,618.25	1.2	2.3	20102010
14,967,940	0.500	---	---	---	21/05/2008	04/01/2008	4956	PASAL **Α.Ε.** (**ΚΟ**)	0.2	---	¬	0.2	02/08/2019	---	---	---	---	---	2500@0.160	2000@0.180	---	---	---	---	---	2,993.59	0.07	0.21	35101010
65,326,268	0.530	---	---	---	04/07/2007	19/07/2006	4750	SATO AE (**ΚΟ**)	0.07	---	¬	0.07	02/08/2019	---	---	---	---	---	---	72@0.056	---	---	---	---	---	4,572.84	0.024	0.084	40202015
13,191,620	0.620	---	---	---	04/08/2010	09/09/2002	5196	YALCO - **ΚΩΝΣΤΑΝΤΙΝΟΥ** (**ΚΑ**)	0.115	---	¬	0.115	02/08/2019	---	---	---	---	---	---	984@0.109	---	---	---	---	---	1,517.04	0.092	0.178	40202020
33,301,715	0.320	---	---	---	27/06/2003	08/07/2009	5195	**ΑΕΓΕΚ** (**ΚΟ**)	0.0695	1.46	#	0.069	02/08/2019	0.07	0.069	0.07	0.069	0.07	3910@0.064	8527@0.069	---	---	16,598	14	1,160.36	2,314.47	0.028	0.075	50101010
13,000,000	1.00	---	---	---	01/08/2007	07/04/2000	5093	**ΑΚΡΙΤΑΣ** (**ΚΟ**)	0.332	---	¬	0.332	02/08/2019	0.266	0.266	0.266	0.266	0.266	51@0.290	10@0.330	---	---	30	3	7.98	4,316.00	0.16	0.344	50101035
185,373,016	0.300	---	---	---	02/07/2008	28/02/2011	4957	**ΑΝΕΚ** (**ΚΟ**)	0.0725	-9.38	₢	0.08	02/08/2019	0.085	0.072	0.085	0.0725	0.083	11500@0.070	9905@0.081	---	---	42,175	15	3,489.94	13,758.99	0.04	0.09	40501015
312,163	0.300	---	---	---	02/07/2008	28/02/2011	4959	**ΑΝΕΚ** (**ΠΟ** `90)	0.072	---	¬	0.072	02/08/2019	---	---	---	---	---	---	---	---	---	---	---	---	13,758.99	0.048	0.086	40501015
2,969,713	0.300	---	---	---	02/07/2008	28/02/2011	4958	**ΑΝΕΚ** (**ΠΟ** `96)	0.1	---	¬	0.1	02/08/2019	---	---	---	---	---	---	---	---	---	---	---	---	13,758.99	0.056	0.1	40501015
4,737,503	0.320	---	---	---	22/06/2005	22/09/2015	5115	**ΒΑΡΑΓΚΗΣ** (**ΚΟ**)	0.048	---	¬	0.048	02/08/2019	---	---	---	---	---	---	---	---	---	---	---	---	227.40	0.0385	0.0575	40202015
6,330,002	0.300	---	---	---	25/06/2002	15/03/2019	5162	**ΒΑΡΒΑΡΕΣΟΣ** (**ΚΑ**)	0.384	---	¬	0.384	02/08/2019	---	---	---	---	---	---	41@0.308	---	2018	---	---	---	2,430.72	0.216	0.384	55101020
17,579,754	4.16	---	---	---	18/08/2006	02/08/2010	5156	**ΒΙΟΤΕΡ** (**ΚΟ**)	0.032	---	¬	0.032	02/08/2019	---	---	---	---	---	9000@0.026	---	---	---	---	---	---	562.55	0.028	0.085	50101010

Πληθος Χρεογράφων	Ονομ. Αξία	Μερίσματα [1] 2016	2017	2018	Ημερ.Τελευτ.Αποκοπής Μέρισμα [2]	Δικαίωμα	Σημ.	Χρεόγραφα	Τιμή κλεισίματος	% μεταβ.	Προηγ. Κλείσιμο-ημ/νία		Άνοιγμα	Κατωτ Τιμή	Ανωτ Τιμή	Τελ Τιμή	Σταθμ Τιμή	Τελευταία ζήτηση [7]	Τελευταία προσφορά [7]	P/E μετά φ.	Χρήση	Όγκος	Πράξεις	Αξία Συναλλαγών[8]	Χ.Α. Εταιρείας (χιλ. €) [3,5]	Χαμηλό έτους	Υψηλό έτους	Κλάδος [4]
15,878,748	0.480	---	---	---	10/07/2006	22/03/2004	5095	**ΔΟΜΙΚΗ ΚΡΗΤΗΣ (ΚΟ)**	0.167	---	0.167	02/08/2019	---	---	---	---	---	1000@0.134	15@0.160	---	---	---	---	---	2,651.75	0.05	0.169	50101010
3,961,300	1.28	---	---	---	29/06/2004	03/08/2000	5080	**ΔΟΥΡΟΣ (ΚΟ)**	0.2	---	0.2	02/08/2019	---	---	---	---	---	800@0.160	---	---	2018	---	---	---	792.26	0.151	0.236	40204020
7,085,888	1.59	---	---	---	02/07/1996	06/09/2010	4690	**ΕΛΒΙΕΜΕΚ (ΚΟ)**	2.6	---	2.6	02/08/2019	---	---	---	---	---	200@2.08	236@2.62	---	---	---	---	---	18,423.31	2.6	4.7	35101010
51,754,364	0.300	---	---	---	23/12/2003	24/01/2007	5197	**ΕΠΙΛΕΚΤΟΣ (ΚΟ)**	0.17	-1.73	0.173	02/08/2019	0.173	0.17	0.173	0.17	0.17	150@0.168	2500@0.170	---	---	2,505	2	425.87	8,798.24	0.0875	0.22	55101020
11,125,110	0.300	---	---	---	02/06/2010	06/11/2017	5178	**ΕΥΡΩΣΥΜΒΟΥΛΟΙ (ΚΟ)**	0.19	2.15 #	0.186	02/08/2019	0.19	0.19	0.19	0.19	0.19	1000@0.176	500@0.202	---	---	15,000	4	2,850.00	2,113.77	0.105	0.228	50205020
7,125,216	0.650	---	---	---	01/07/2005	14/12/1999	4955	**ΚΡΕΚΑ (ΚΟ)**	0.034	---	0.034	02/08/2019	---	---	---	---	---	20300@0.041	---	---	2018	---	---	---	242.26	0.0275	0.0405	45102010
7,734,375	1.00	---	---	---	09/07/2007	07/01/2011	5112	**ΛΙΒΑΝΗ ΕΚΔΟΤ. ΟΡΓ. (ΚΟ)**	0.068	---	0.068	02/08/2019	---	---	---	---	---	---	1400@0.078	---	---	---	---	---	525.94	0.032	0.0815	40301030
15,842,391	1.51	---	---	---	15/07/2009	12/05/2000	5141	**ΜΠΗΤΡΟΣ ΣΥΜΜΕΤΟΧΙΚΗ** (ΚΟ)	0.175	19.86 #	0.146	02/08/2019	0.175	0.175	0.175	0.175	0.175	32144@0.175	---	---	---	4,856	7	849.80	2,772.42	0.084	0.175	55102010
119,596,817	0.300	---	---	---	15/07/2008	27/04/2017	5190	**ΝΙΚΑΣ (ΚΟ)**	0.41	---	0.41	02/08/2019	---	---	---	---	---	---	---	---	---	---	---	---	49,034.69	0.32	0.444	45102020
24,319,250	0.300	---	---	---	09/07/2002	04/07/2007	5165	**ΠΡΟΟΔΕΥΤΙΚΗ (ΚΟ)**	0.184	10.18 #	0.167	02/08/2019	0.19	0.134	0.19	0.134	0.184	760@0.134	1000@0.180	---	---	2,380	10	437.72	4,474.74	0.09	0.22	50101010
245,497,164	0.300	---	---	---	01/07/2008	30/07/2012	5207	**ΣΕΛΟΝΤΑ (ΚΟ)**	0.052	4.00 #	0.05	02/08/2019	0.0525	0.0515	0.0525	0.0515	0.052	12500@0.052	7000@0.052	---	---	141,951	37	7,441.43	12,765.85	0.031	0.0776	45102010
10,186,667	1.35	---	---	---	24/06/2008	02/02/2016	4887	**ΣΙΔΜΑ (ΚΟ)**	0.53	4.95 #	0.505	02/08/2019	0.53	0.53	0.53	0.53	0.53	100@0.480	510@0.530	---	---	1,700	6	901.00	5,398.93	0.204	0.53	55102010
23,743,440	0.300	---	---	---	23/06/2008	24/07/2018	5200	**ΣΦΑΚΙΑΝΑΚΗΣ (ΚΟ)**	0.34	---	0.34	02/08/2019	0.34	0.34	0.34	0.34	0.34	37039@0.340	1200@0.392	---	---	150	1	51.00	8,072.77	0.236	0.384	40401030
766,000	1.00	---	---	---	01/07/2004	11/12/2012	5193	**ΤΡΙΑ ΑΛΦΑ (ΚΟ)**	2.64	---	2.64	02/08/2019	---	---	---	---	---	---	326@2.64	80.88	2018	---	---	---	2,531.84	2.5	3.18	55101020
245,000	1.00	---	---	---	19/07/2010	11/12/2012	5194	**ΤΡΙΑ ΑΛΦΑ (ΠΟ)**	2.08	---	2.08	02/08/2019	---	---	---	---	---	---	11@2.06	63.72	2018	---	---	---	2,531.84	0.535	2.1	55101020
Κατάσταση σε Αναστολή																												
20,255,805	0.300	---	---	---	22/08/2006	02/08/2010	5136	ΑΧΟΝ **ΣΥΜΜΕΤΟΧΩΝ (ΚΟ)**	0.058	---	0.058	28/04/2017	---	---	---	---	---	---	---	---	---	---	---	---	1,174.84	0.058	0.058	20101010
21,820,410	0.800	---	---	---	22/05/2008	02/08/2011	5174	EUROMEDICA (ΚΟ)	0.448	---	0.448	30/04/2018	---	---	---	---	---	---	---	---	---	---	---	---	9,775.54	0.448	0.448	20101010
66,948,210	0.300	---	---	---	22/09/2015	22/09/2015	5179	FOLLI-FOLLIE (**ΚΟ**)	4.8	---	4.8	24/05/2018	---	---	---	---	---	---	---	---	---	---	---	---	321,351.41	4.8	4.8	40401030
14,870,100	0.300	---	---	---	15/05/2008	26/09/2011	5130	**ΑΛΦΑ ΓΚΡΙΣΙΝ Α.Ε. (ΚΟ)**	0.014	---	0.014	13/04/2017	---	---	---	---	---	---	---	---	---	---	---	---	208.18	0.014	0.014	10102030
33,930,000	0.300	---	---	---	03/07/2006	30/05/2001	4865	**ΒΩΒΟΣ ΜΠΑΜΠΗΣ (ΚΟ)**	0.304	---	0.304	30/03/2012	---	---	---	---	---	---	---	---	---	---	---	---	10,314.72	0.304	0.304	35101010
77,126,446	0.340	---	---	---	23/05/2005	18/08/2011	5206	**Γ.Ε. ΔΗΜΗΤΡΙΟΥ (ΚΟ)**	0.0125	---	0.013	30/04/2019	---	---	---	---	---	---	---	---	---	---	---	---	964.08	0.01	0.028	40202020
6,000,000	0.600	---	---	---	13/06/2008	08/04/2004	5172	**ΓΙΟΥΡΟΜΠΡΟΚΕΡΣ (ΚΟ)**	0.008	---	0.008	27/04/2018	---	---	---	---	---	---	---	---	---	---	---	---	48.00	0.008	0.008	30302015
24,619,524	0.500	---	---	---	10/10/1986	30/12/2002	4914	**ΚΕΡΑΜΕΙΑ-ΑΛΛΑΤΙΝΗ (ΚΟ)**	0.088	---	0.088	30/08/2012	---	---	---	---	---	---	---	---	---	---	---	---	2,166.52	0.088	0.088	35101010
31,543,600	0.420	---	---	---	19/07/2010	19/12/2018	5205	**ΚΡΕΤΑ ΦΑΡΜ (ΚΟ)**	1.085	---	1.085	30/04/2019	---	---	---	---	---	---	---	---	---	---	---	---	34,224.81	0.6	1.22	45102020
25,179,640	0.600	---	---	---	08/08/1994	19/09/2000	5191	**ΜΠΟΥΤΑΡΗΣ Ι. & ΥΙΟΣ (ΚΑ)**	0.026	---	0.026	01/10/2018	---	---	---	---	---	---	---	---	---	---	---	---	742.45	0.026	0.026	45101015
1,540,000	0.600	---	---	---	08/08/1994	19/09/2000	5192	**ΜΠΟΥΤΑΡΗΣ Ι. & ΥΙΟΣ (ΠΑ)**	0.057	---	0.057	01/10/2018	---	---	---	---	---	---	---	---	---	---	---	---	742.45	0.057	0.057	45101015
23,935,280	0.300	---	---	---	29/06/2009	13/06/2000	5153	**ΝΑΥΤΕΜΠΟΡΙΚΗ (ΚΟ)**	0.107	---	0.107	02/10/2017	---	---	---	---	---	---	---	---	---	---	---	---	2,561.07	0.107	0.107	40301030
255,459,600	0.300	---	---	---	26/06/2000	03/12/2010	5101	**ΝΕΛ (ΚΟ)**	0.07	---	0.07	31/08/2015	---	---	---	---	---	---	---	---	---	---	---	---	17,882.17	0.07	0.07	40501015
23,463,874	0.800	---	---	---	23/05/2003	21/12/1999	4918	**ΝΕΩΡΙΟΝ (ΚΟ)**	0.125	---	0.125	30/08/2012	---	---	---	---	---	---	---	---	---	---	---	---	2,932.98	0.125	0.125	50206030
18,750,000	0.300	---	---	---	02/07/2001	31/12/2012	5154	**ΠΗΓΑΣΟΣ ΕΚΔΟΤΙΚΗ Α.Ε.** (ΚΟ)	0.089	---	0.089	02/10/2017	---	---	---	---	---	---	---	---	---	---	---	---	1,668.75	0.089	0.089	40301030
100,793,572	0.300	---	---	---	16/07/2009	11/02/2016	5110	**ΤΗΛΕΤΥΠΟΣ (ΚΟ)**	0.06	---	0.06	07/03/2016	---	---	---	---	---	---	---	---	---	---	---	---	6,047.61	0.06	0.06	40301035
4,034,950	0.680	---	---	---	01/07/2005	30/12/2010	5171	**ΧΑΤΖΗΚΡΑΝΙΩΤΗ Ε. ΥΙΟΙ (ΚΟ)**	0.14	---	0.14	27/04/2018	---	---	---	---	---	---	---	---	---	---	---	---	564.89	0.14	0.14	45102020

Σημειώσεις Χρεογράφων

Κωδικός		Κείμενο σημείωσης
( )	-	Προσαρμοσμένα Μερίσματα λόγω διανομής Δωρεάν μετοχών.
*	-	Τελευταία προσαρμοσμένη τιμή κλεισίματος.
[1]	-	Καθαρά μερίσματα.
[2]	-	Στη στήλη "Ημερ. Αποκοπής τελευταίου δικαιώματος" αναφέρεται η Ημερομηνία εισαγωγής για Νέες Εταιρείες.
[3]	-	Η Χρηματιστηριακή αξία αναφέρεται στο σύνολο των μετοχών
[4]	-	Η κωδικοποίηση των Κλάδων Οικονομικής Δραστηριότητας του Χ.Α. παρουσιάζονται στο Παράρτημα Α
[5]	-	Η Χρηματιστηριακή Αξία αναφέρεται στο σύνολο των κατηγοριών μετοχών (εφόσον έχουν εισαχθεί περισσότερες της μιας κατηγορίες) και δεν αναφέρεται σε επιμέρους κατηγορίες μετοχών μιας εταιρείας.
[6]	-	P/E μεγαλύτερο του 100
[7]	-	Τελευταία εικόνα του Βιβλίου Εντολών πριν το τέλος της συνεδρίασης
[8]	-	Στην Αξία Συναλλαγών των Μετοχών περιλαμβάνονται όλοι οι τύποι Πακέτων

4690	-	Μεταφορά στην κατηγορία Επιτήρησης από 4/4/2006.
4750	-	Μεταφορά στην Κατηγορία Επιτήρησης από 8/4/2011.
4865	-	Αναστολή διαπραγμάτευσης από 2/4/2012.
4887	-	Μεταφορά στην Κατηγορία Επιτήρησης από 10/4/2012.
4912	-	Μεταφορά στην κατηγορία Επιτήρησης από 31/7/2012.
4914	-	Αναστολή διαπραγμάτευσης από 31/8/2012.
4918	-	Αναστολή διαπραγμάτευσης από 31/8/2012.
4955	-	Μεταφορά στην Επιτήρηση από 5/4/2013.
4956	-	Μεταφορά στην Επιτήρηση από 5/4/2013.
4957	-	Μεταφορά στην Επιτήρηση από 5/4/2013.
4958	-	Μεταφορά στην Επιτήρηση από 5/4/2013.
4959	-	Μεταφορά στην Επιτήρηση από 5/4/2013.
4983	-	Μεταφορά στην κατηγορία Επιτήρησης από 5/4/2013.
5080	-	Μεταφορά στην κατηγορία Επιτήρησης από 06/09/2011.
5093	-	Μεταφορά στην Κατηγορία Επιτήρησης από 8/4/2015.
5095	-	Μεταφορά στην Επιτήρηση από 5/4/2013.
5101	-	Αναστολή διαπραγμάτευσης από 1/9/2015.
5110	-	Αναστολή διαπραγμάτευσης από 08/03/2016.
5112	-	Μεταφορά στην Κατηγορία Επιτήρησης από 15/04/2016.
5115	-	Μεταφορά στην Κατηγορία Επιτήρησης από 15/04/2016.
5123	-	Μεταφορά στην Κατηγορία Επιτήρησης από 10/04/2014
5130	-	Αναστολή διαπραγμάτευσης από 18/04/2017.
5136	-	Αναστολή διαπραγμάτευσης από 02/05/2017.
5141	-	Μεταφορά στην Κατηγορία Επιτήρησης από 10/05/2017.
5153	-	Αναστολή διαπραγμάτευσης από 03/10/2017.
5154	-	Αναστολή διαπραγμάτευσης από 03/10/2017.
5156	-	Μεταφορά στην κατηγορία Επιτήρηση από 11/12/2017.
5160	-	Μεταφορά στην Κατηγορία Επιτήρησης από 15/04/2016.
5161	-	Μεταφορά στην κατηγορία Επιτήρηση από τις 25/11/2011.
5162	-	Μεταφορά στην Κατηγορία Επιτήρησης από 21/12/2009.
5165	-	Μεταφορά στην Κατηγορία Επιτήρησης από 15/02/2018.
5171	-	Αναστολή διαπραγμάτευσης από 30/04/2018.
5172	-	Αναστολή διαπραγμάτευσης από 30/04/2018.
5174	-	Αναστολή διαπραγμάτευσης από 02/05/2018.
5178	-	Μεταφορά στην Κατηγορία Επιτήρησης από 11/05/2018.
5179	-	Αναστολή διαπραγμάτευσης από 25/05/2018.
5190	-	Μεταφορά στην Κατηγορία Επιτήρησης από 10/04/2012.
5191	-	Αναστολή διαπραγμάτευσης από 02/10/2018.
5192	-	Αναστολή διαπραγμάτευσης από 02/10/2018.
5193	-	Μεταφορά στην κατηγορία Επιτήρηση από 25/10/2018.
5194	-	Μεταφορά στην κατηγορία Επιτήρηση από 25/10/2018.
5195	-	Μεταφορά στην κατηγορία Επιτήρηση από 27/06/2008

Σημειώσεις Χρεογράφων

Κωδικός		Κείμενο σημείωσης
5196	-	Μεταφορά στην Κατηγορία Επιτήρησης από 08/04/2011.
5197	-	Μεταφορά στην κατηγορία Επιτήρηση από 07/11/2018.
5200	-	Μεταφορά στην Κατηγορία Επιτήρησης από 10/04/2012.
5205	-	Αναστολή διαπραγμάτευσης από 02/05/2019.
5206	-	Αναστολή διαπραγμάτευσης από 02/05/2019.
5207	-	Μεταφορά στην Επιτήρηση από 13/05/2019.
5210	-	Σε εξέλιξη ΑΜΚ με καταβολή μετρητών έως και 01/08/2019. Περίοδος άσκησης δικαιώματος: 24/07/2019 - 06/08/2019.
5213	-	Σε εξέλιξη ΑΜΚ με καταβολή μετρητών. Περίοδος διαπραγμάτευσης δικαιώματος: 29/07/2019 - 07/08/2019. Περίοδος άσκησης δικαιώματος: 29/07/2019 - 12/8/2019.

Στοιχεία Συναλλαγών Πακέτων

Χρεόγραφα	Όγκος πακέτου	**Τιμή πακέτου**	**Αξία πακέτου**	Ώρα έγκρισης	Σημείωση
ALPHA **BANK** (**ΚΟ**)	500,000	1.65	823,000.00	10:55:25	20
JUMBO (**ΚΟ**)	30,000	16.75	502,500.00	13:54:16	20
ΤΡΑΠΕΖΑ EUROBANK ERGASIAS (**ΚΟ**)	609,320	0.777	473,441.64	16:19:36	20
ΟΤΕ (**ΚΟ**)	80,000	12.39	991,200.00	16:47:59	20

Σημειώσεις πακέτων

9 - Μέθοδος 6-1 / Ειδική Χρέωση
10 - Μέθοδος 6-1 / Ειδική Χρέωση, Αυθημερόν Διακανονισμός
14 - Μέθοδος 6-3 / Πακέτο Αποκατάστασης, Ατελής αγορά και Πώληση
18 - Μέθοδος 6-2 / SPOT 1
19 - Μέθοδος 6-2 / SPOT 2
20 - Μέθοδος 6-1 και Μέθοδος 6-1 Αυθημερόν Διακανονισμός
21 - Άλλη Προσυμφωνημένη

Στοιχεία Συναλλαγών Δικαιωμάτων

Ημερ. αποκοπής	Έναρξη εξάσκησης	Λήξη εξάσκησης	Λήξη διαπρ/σης	**Δικαιώματα**	Κατωτ Τιμή	Ανωτ Τιμή	**Τιμή κλεισ.**	Τελευταία ζήτηση		Τελευταία προσφορά	Όγκος	Πράξεις	**Αξία Συναλλαγών**
19/07/2019	24/07/2019	06/08/2019	01/08/2019	TRASTOR **Α.Ε.Ε. ΑΚΙΝΗΤΗΣ ΠΕΡΙΟΥΣΙ**	---	---	---	---	---		---	---	---
24/07/2019	29/07/2019	12/08/2019	07/08/2019	UNIBIOS **Α.Ε. ΣΥΜΜΕΤΟΧΩΝ** (**ΚΟ**)	0.100	0.131	0.118	---	---		337,312	149	39,304.76

Στοιχεία Συναλλαγών Εκποιήσεων

Χρεόγραφα	Τύπος Χρεογράφου	Όγκος Συναλλαγών	Αριθμός Πράξεων	Αξία Συναλλαγών	Σημείωση
Δεν πραγματοποιήθηκαν Εκποιήσεις Μετοχών.					

Σημειώσεις Εκποίησεων

1 - Κανονική Εκποίηση.

2 - Εκποίηση Ενσώματων Ονομαστικών Μετοχών.

3 - Εκποίηση Αδιάθετων Κλασματικών Υπολοίπων.

Στοιχεία Συναλλαγών Εκποιήσεων Ενσώματων Ονομαστικών Μετοχών

Χρεόγραφα	Ημερ/νία έναρξης	Ημερ/νία λήξης	Αρχικό πλήθος	Διαθέσιμο πλήθος	Ημερομηνία	Μέση τιμή (ημέρας)	Μέση τιμή (περιόδου)	Αριθμός Πράξεων	Όγκος Συναλλαγών	Αξία Συναλλαγών

Δεν πραγματοποιήθηκαν Εκποιήσεις Ενσώματων Ονομαστικών Μετοχών.

Σημειώσεις Εκποίησεων

Σύμφωνα με την Απόφαση 1/380/04.05.2006 της Επιτροπής Κεφαλαιαγοράς εκποιούνται μέσω του Χρηματιστηρίου Αθηνών με επιμέλεια της εκδότριας εταιρείας, οι ενσώματες ονομαστικές μετοχές που δεν έχουν κατατεθεί στην εκδότρια προς αποϋλοποίηση. Η εκποίηση διενεργείται σύμφωνα με τον τρόπο που ορίζεται στο άρθρο 99Α του Κανονισμού του Χρηματιστηρίου Αθηνών.

Στοιχεία Ενεργητικού Διαπραγματεύσιμων Αμοιβαίων Κεφαλαίων (Δ.Α.Κ.)

	Ημερομηνία συναλλαγών	Δημιουργία / Εξαγορά	Αριθ. Μερ. (Τ-1)	Νέα Μερ. (Τ-1)	Εξαγορασθ. Μερ. (Τ-1)	**Μερίδια (Τ) [1]**	Αξία Ενεργητικού [2]	**Καθαρή Τιμή**	Μέρισμα/Μερίδι	Ημερ. Αποκοπής
ALPHA ETF FTSE Athex Large Cap	05/08/2019	5,000	812,382	---	---	812,382	18,234,300.00	22.4455	0.43	30/06/2018

Σημειώσεις Δ.Α.Κ.

[1] - Αριθμ. μεριδίων (Τ) = Αριθμ. μεριδίων (Τ-1) + Νεοεκδιθέντα μερίδια (Τ-1) - Εξαγορασθέντα μερίδια (Τ-1)

[2] - Περιλαμβάνονται και τα μερίδια που δημιουργήθηκαν / εξαγοράσθηκαν την ημέρα Τ-1.

Περιγραφή	Στοιχεία
Ονομασία Δ.Α.Κ.	ALPHA ETF FTSE Athex Large Cap
Σύμβολο Δ.Α.Κ. (GR)	**ΑΔΑΚ**
Σύμβολο Δ.Α.Κ. (EN)	AETF
ISIN Δ.Α.Κ.	GRF000153004
Κατηγορία Διαπραγμάτευσης	Διαπραγματεύσιμα Αμοιβαία Κεφάλαια (Δ.Α.Κ.)
Τύπος Δ.Α.Κ.	Μετοχών
Τρόπος διαχείρισης	Παθητικός
Επενδυτική Στρατηγική	Σκοπός της επενδυτικής πολιτικής του Αμοιβαίου Κεφαλαίου είναι η αναπαραγωγή της αποδόσεως του Δείκτη FTSE/Χ.Α. Large Cap του Χρηματιστηρίου Αθηνών σε όρους Ευρώ, ακολουθώντας πλήρως και πανομοιοτύπως τη σύνθεση του υποκείμενου Δείκτη.
Εκδότης	ΑΛΦΑ ASSET MANAGEMENT Α.Ε.Δ.Α.Κ.
Εταιρεία Διαχείρισης	ΑΛΦΑ ASSET MANAGEMENT Α.Ε.Δ.Α.Κ.
Ειδικοί Διαπραγματευτές	ΑΛΦΑ FINANCE Α.Χ.Ε.Π.Ε.Υ. , ΕΘΝΙΚΗ ΧΡΗΜΑΤΙΣΤΗΡΙΑΚΗ Α.Χ.Ε.Π.Ε.Υ.
Θεματοφύλακας	ΑΛΦΑ ΤΡΑΠΕΖΑ Α.Ε.
Σύμβολο Δείκτη (GR)	FTSE
Σύμβολο Δείκτη (EN)	FTSE
Ονομασία Δείκτη	FTSE/Χ.Α. Large Cap
ISIN Δείκτη	GRI99201A006
Κλάσμα Δείκτη [1]	1/100
Αρχική Τιμή Μεριδίου	21.76
Συνολικός Αριθμός Μεριδίων [2]	812,382
Ημερομηνία πρώτης Έκδοσης	14/01/2008
Ημερομηνία έναρξης Διαπραγμάτευσης	24/01/2008
Νόμισμα Διαπραγμάτευσης	ΕΥΡΩ
Νόμισμα Ενεργητικού	ΕΥΡΩ
Αρχική Αξία Ενεργητικού [3]	3,000,000.00
Αριθμ. Μεριδίων για Δημιουργία-Εξαγορά [4]	5,000
Αμοιβή Διαχείρισης	0.375

Σημειώσεις Δ.Α.Κ.

[1] - Το κλάσμα της τιμής του δείκτη που αποτελεί η τιμή της πρώτης έκδοσης

[2] - Ο αριθμός μεριδίων που διαπραγματεύθηκαν στο Χρηματιστήριο την ημέρα Τ

[3] - Η αξία του ενεργητικού κατά την έκδοση

[4] - Ο αριθμός μεριδίων που απαιτείται κατά τη διαδικασία δημιουργίας εξαγοράς

Α Ν Α Κ Ο Ι Ν Ω Σ Ε Ι Σ

ΕΤΑΙΡΙΚΕΣ ΠΡΑΞΕΙΣ

ΙΝΤΕΡΤΕΚ Α.Ε. ΔΙΕΘΝΕΙΣ ΤΕΧΝΟΛΟΓΙΕΣ

Από 05/08/2019, εισάγονται προς διαπραγμάτευση στο Χρηματιστήριο Αθηνών οι 2.808.300 νέες (ΚΟ) μετοχές της εταιρίας «ΙΝΤΕΡΤΕΚ Α.Ε. ΔΙΕΘΝΕΙΣ ΤΕΧΝΟΛΟΓΙΕΣ» (GRS247003007) που προέκυψαν από την πρόσφατη αύξηση του μετοχικού κεφαλαίου με καταβολή μετρητών. Από την ίδια ημερομηνία, το νέο σύνολο εισηγμένων μετοχών της εταιρίας που είναι διαπραγματεύσιμες στο Χρηματιστήριο Αθηνών ανέρχεται σε 8.424.900 (ΚΟ) μετοχές.

ALPHA TRUST **Α.Ε.Δ.Α.Κ.Ο.Ε.Ε.**

Από 05/08/2019, και μετά τη μείωση του μετοχικού κεφαλαίου, οι μετοχές της εταιρίας «ALPHA TRUST Α.Ε.Δ.Α.Κ.Ο.Ε.Ε.» (GRS504003021) είναι διαπραγματεύσιμες στην Εναλλακτική Αγορά του Χρηματιστηρίου Αθηνών με νέα ονομαστική αξία μετοχής €0,04 και χωρίς το δικαίωμα συμμετοχής στην επιστροφή κεφαλαίου ποσού €0,26 ανά μετοχή στους μετόχους της εταιρίας σε είδος και μετρητά. Η επιστροφή σε είδος, θα πραγματοποιηθεί με τη μεταβίβαση από την εταιρία προς τους μετόχους, μετοχών εισηγμένων στην κύρια αγορά του Χρηματιστηρίου Αθηνών κυριότητάς της και συγκεκριμένα μετοχών της εισηγμένης εταιρίας «ALPHA TRUST-ΑΝΔΡΟΜΕΔΑ Α.Ε.Ε.Χ.», με αναλογία μία (ΚΟ) μετοχή της εταιρίας «ALPHA TRUST-ΑΝΔΡΟΜΕΔΑ Α.Ε.Ε.Χ.» για κάθε εκατό (ΚΟ) μετοχές της εταιρίας «ALPHA TRUST Α.Ε.Δ.Α.Κ.Ο.Ε.Ε.».

ΕΛΛΗΝΙΚΑ ΧΡΗΜΑΤΙΣΤΗΡΙΑ - ΧΡΗΜΑΤΙΣΤΗΡΙΟ ΑΘΗΝΩΝ Α.Ε. ΣΥΜΜΕΤΟΧΩΝ

Από 05/08/2019, και μετά την μείωση του μετοχικού κεφαλαίου, οι μετοχές της εταιρίας «ΕΛΛΗΝΙΚΑ ΧΡΗΜΑΤΙΣΤΗΡΙΑ - ΧΡΗΜΑΤΙΣΤΗΡΙΟ ΑΘΗΝΩΝ Α.Ε. ΣΥΜΜΕΤΟΧΩΝ» (GRS395363005) είναι διαπραγματεύσιμες στο Χρηματιστήριο Αθηνών με νέα ονομαστική αξία μετοχής €0,58 και χωρίς το δικαίωμα συμμετοχής στην επιστροφή κεφαλαίου ποσού €0,11 ανά μετοχή στους μετόχους της εταιρίας με καταβολή μετρητών.

ΙΚΤΙΝΟΣ ΕΛΛΑΣ Α.Ε. - ΕΛΛΗΝΙΚΗ ΒΙΟΜΗΧΑΝΙΑ ΜΑΡΜΑΡΩΝ

Από 05/08/2019, οι μετοχές της εταιρίας «ΙΚΤΙΝΟΣ ΕΛΛΑΣ Α.Ε. - ΕΛΛΗΝΙΚΗ ΒΙΟΜΗΧΑΝΙΑ ΜΑΡΜΑΡΩΝ» (GRS372003004) είναι διαπραγματεύσιμες στο Χρηματιστήριο Αθηνών με νέα ονομαστική αξία μετοχής €0,10 και χωρίς το δικαίωμα συμμετοχής στο split των μετοχών της, στα πλαίσια του οποίου εκδίδονται και διανέμονται 85.740.300 νέες (ΚΟ) μετοχές, σε αναλογία αντικατάστασης 4 νέες (ΚΟ) μετοχές για κάθε 1 παλαιά (ΚΟ) μετοχή. Ως ημερομηνία έναρξης διαπραγμάτευσης των νέων 85.740.300 (ΚΟ) μετοχών στο Χρηματιστήριο Αθηνών ορίστηκε η 08/08/2019.

ΓΝΩΣΤΟΠΟΙΗΣΕΙΣ ΕΤΑΙΡΕΙΩΝ

RSS Feed:	Corporate Announcements
Posted on:	02 August 2019 16:54
Author:	AS COMPANY A.E.
Subject:	ΑΝΑΚΟΙΝΩΣΗ ΕΚΔΟΣΗΣ ΦΟΡΟΛΟΓΙΚΟΥ ΠΙΣΤΟΠΟΙΗΤΙΚΟΥ ΧΡΗΣΗΣ 2018
Full article link:	http://dev-www1.helex.gr:8080/el/web/guest/companies-announcements-full-content/-/asset_publisher/bMe2sOcNyQuy/content/id/5197741

ΑΝΑΚΟΙΝΩΣΗ

Φορολογικό Πιστοποιητικό χρήσης 2018

Ωραιόκαστρο, 02/08/2019

Η εταιρία " AS COMPANY A.E." σε εφαρμογή των διατάξεων της παραγράφου 4.1.3.1 του Κανονισμού του Χρηματιστηρίου Αθηνών, ενημερώνει το επενδυτικό κοινό ότι ολοκληρώθηκε ο ειδικός φορολογικός έλεγχος της Εταιρίας για τη χρήση 2018, που διενεργήθηκε από τους Νόμιμους Ελεγκτές σύμφωνα με τις διατάξεις του άρθρου 65Α παρ. 1 του Ν. 4174/2013, όπως αυτές τροποποιήθηκαν και ισχύουν και της λοιπής ισχύουσας νομοθεσίας, και εκδόθηκαν οι αντίστοιχες Εκθέσεις Φορολογικής Συμμόρφωσης με Συμπέρασμα «χωρίς επιφύλαξη».

View article...

RSS Feed:	Corporate Announcements
Posted on:	02 August 2019 17:15
Author:	Π. ΠΕΤΡΟΠΟΥΛΟΣ Α.Ε.Β.Ε.
Subject:	ΑΝΑΚΟΙΝΩΣΗ ΠΕΡΙ ΣΧΟΛΙΑΣΜΟΥ ΟΙΚΟΝΟΜΙΚΩΝ ΚΑΤΑΣΤΑΣΕΩΝ/ ΕΚΘΕΣΕΩΝ
Full article link:	http://dev-www1.helex.gr:8080/el/web/guest/companies-announcements-full-content/-/asset_publisher/bMe2sOcNyQuy/content/id/5197773

Αποτελέσματα Ομίλου Α' **Εξαμήνου** 2019

Οι συνολικές πωλήσεις του Ομίλου κατά την περίοδο 1η Ιανουαρίου – 30 Ιουνίου αυξήθηκαν κατά 27,8% και ανήλθαν σε €57,27 εκ από €44,80εκ στις 30.6.2108.

Το EBIDTA του Ομίλου αυξήθηκε κατά 1% και ανήλθε σε €2,85εκ από € 2,83εκ στις 30.6.2018.

Τα κέρδη προ φόρων ανήλθαν σε €1,99εκ σημειώνοντας αύξηση 11%, έναντι €1,80εκ το αντίστοιχο διάστημα του 2018. Τα κέρδη μετά τους φόρους και τα δικαιώματα μειοψηφίας μειώθηκαν κατά 27,5% και ανήλθαν σε €0,87εκ έναντι €1,2εκ στις 30.6.2018. Η μείωση οφείλεται σε φόρο €561.256 ως αποτέλεσμα φορολογικού ελέγχου για τις χρήσεις 2014, 2015 και 2016.

Ο συνολικός τραπεζικός δανεισμός αυξήθηκε κατά 5% στα €17,40εκ από €16,57εκ στις 31.12.2018 και ο καθαρός τραπεζικός δανεισμός αυξήθηκε κατά 47,72% και ανήλθε σε €13εκ, από €8,8εκ στις 31.12.2018. Τα μετρητά και ισοδύναμα μειώθηκαν κατά 43,35% στα €4,39εκ στις 30.6.2019 από €7,75εκ στις 31.12.2018.

Ο δείκτης φερεγγυότητας του Ομίλου (καθαρή θέση ως % του συνόλου του ενεργητικού χωρίς τα διαθέσιμα και ισοδύναμα) στις 30.6.2019 ήταν 53,25%.

Συνοπτική Κατάσταση Αποτελεσμάτων Χρήσεως

1η Ιαν. – 30η Ιουν.

	2019	2018
Συνολικές πωλήσεις	57.272	44.800
Μικτά κέρδη	9.687	8.884
Άλλα έσοδα εκμετάλλευσης	931	827
Έξοδα διοικήσεως και πωλήσεων	(7.860)	(7.142)
Λοιπά έξοδα εκμετάλλευσης	(273)	(109)
Λειτουργικά Κέρδη / (Ζημίες)	2.485	2.460
Χρηματοοικονομικά έσοδα (έξοδα)	(487)	(657)
Αποσβέσεις που συμπεριλαμβάνονται στα λειτουργικά κέρδη	369	367
Κέρδη / (Ζημίες) προ Φόρων	1.998	1.803
Φόρος εισοδήματος	(1.129)	(587)
Καθαρά Κέρδη / (Ζημίες) μετά από Φόρους	869	1.216
Δικαιώματα Μειοψηφίας	0	0
Καθαρά Κέρδη / (Ζημίες) μετά από Φόρους και Δικαιώματα Μειοψηφίας	869	1.216
Κέρδη ανά μετοχή	0,123	0,173

Συνοπτικός Ισολογισμός

	30/06/2019	31/12/2018
ΕΝΕΡΓΗΤΙΚΟ		
Κυκλοφορούν		
Ταμειακά διαθέσιμα και ισοδύναμα	4.396	7.750
Πελάτες και λοιπές εμπορικές απαιτήσεις	19.525	16.826
Αποθέματα	14.309	12.832
Λοιπές απαιτήσεις	7.703	3.974
Μη Κυκλοφορούν		
Άϋλα στοιχεία	568	717
Ενσώματα στοιχεία	17.771	17.052
Πελάτες & λοιπές μακροπρόθεσμες εμπορικές απαιτήσεις	393	335
Λοιπές μακροπρόθεσμες απαιτήσεις	2.305	2.314

ΣΥΝΟΛΟ	66.970	61.800
ΠΑΘΗΤΙΚΟ		
Βραχυπρόθεσμες τραπεζικές υποχρεώσεις	11.653	8.954
Εμπορικοί πιστωτές	14.353	11.439
Μακροπρόθεσμες τραπεζικές υποχρεώσεις	5.750	7.625
Λοιπές μακροπρόθεσμες υποχρεώσεις	1.895	1.725
Ιδια Κεφάλαια	33.319	32.057

Η Πέτρος Πετρόπουλος ΑΕΒΕ ιδρύθηκε το 1922 στη Θεσσαλονίκη. Κατασκευάζει, διασκευάζει, διανέμει και υποστηρίζει μεγάλο εύρος προϊόντων αυτοκινητοβιομηχανίας όπως αυτοκίνητα, φορτηγά, λεωφορεία, γεννήτριες, κινητήρες diesel, σκάφη, εξωλέμβιες μηχανές, αγροτικά, χωματουργικά και βιομηχανικά μηχανήματα, μπαταρίες, λιπαντικά και ελαστικά.

Η Εταιρία κατέχει ηγετική θέση στην Ελληνική αγορά στους τομείς δραστηριότητας της.

Για περισσότερες πληροφορίες επικοινωνήστε με την κ. Αθηνά Τσιάγκα, τηλ. 210 3499211.

View article...

RSS Feed:	Corporate Announcements
Posted on:	02 August 2019 17:29
Author:	M.L.S. ΠΛΗΡΟΦΟΡΙΚΗ Α.Ε.
Subject:	ΑΝΑΚΟΙΝΩΣΗ ΡΥΘΜΙΖΟΜΕΝΗΣ ΠΛΗΡΟΦΟΡΙΑΣ ΤΟΥ Ν. 3556/2007: Γνωστοποίηση συναλλαγών
Full article link:	http://dev-www1.helex.gr:8080/el/web/guest/companies-announcements-full-content/-/asset_publisher/bMe2sOcNyQuy/content/id/5197809

Η εταιρία MLS Πληροφορική με την παρούσα ενημερώνει το επενδυτικό κοινό σύμφωνα με τις διατάξεις των άρθρων 3 και 21 του ν.3556 / 2007 και την απόφαση 1/434/3.7.2007 της ΕΚ ότι ο κ.Ιωάννης Καματάκης Πρόεδρος και Διευθύνων Σύμβουλος την Πέμπτη 01/08/2019 πραγματοποίησε αγορά 5.150 μετοχών της εταιρίας MLS Πληροφορική Α.Ε συνολικής αξίας 24.876,11 ευρώ και την Παρασκευή 02/08/2019 πραγματοποίησε αγορά 10.300 μετοχών της εταιρίας MLS Πληροφορική Α.Ε συνολικής αξίας 49.510,05 ευρώ.

View article...

RSS Feed:	Corporate Announcements
Posted on:	02 August 2019 17:49
Author:	ΜΥΤΙΛΗΝΑΙΟΣ Α.Ε.
Subject:	ΑΝΑΚΟΙΝΩΣΗ ΡΥΘΜΙΖΟΜΕΝΗΣ ΠΛΗΡΟΦΟΡΙΑΣ ΤΟΥ Ν. 3556/2007: Γνωστοποίηση για μεταβολή ποσοστού μετόχων σε επίπεδο δικαιωμάτων ψήφου
Full article link:	http://dev-www1.helex.gr:8080/el/web/guest/companies-announcements-full-content/-/asset_publisher/bMe2sOcNyQuy/content/id/5197819

ΑΝΑΚΟΙΝΩΣΗ ΡΥΘΜΙΖΟΜΕΝΗΣ ΠΛΗΡΟΦΟΡΙΑΣ Αθήνα, 2 Αυγούστου 2019 Η ανώνυμη εταιρεία με την επωνυμία «ΜΥΤΙΛΗΝΑΙΟΣ Α.Ε.» και το διακριτικό τίτλο «MYTILINEOS» («MYTILINEOS»), με την παρούσα και σε εφαρμογή της κείμενης νομοθεσίας γνωστοποιεί, βάσει των σχετικών ενημερώσεων που έλαβε την 02.08.2019, ότι στις 31.07.2019 πραγματοποιήθηκε έμμεση μεταβίβαση των δικαιωμάτων ψήφου που αντιστοιχούν σε 19.201.219 μετοχές εκδόσεως της MYTILINEOS, από τον κ. Ιωάννη Μυτιληναίο προς τον κ. Ευάγγελο Μυτιληναίο, ως περιγράφεται κατωτέρω. Ειδικότερα, κατά την ως άνω ημερομηνία, η εταιρεία με την επωνυμία NIOVAL LTD μεταβίβασε το 100% του μετοχικού κεφαλαίου της εταιρείας με την επωνυμία FREZIA LTD που κατείχε προς την εταιρεία με την επωνυμία ROCALDO LTD. Η πωλούμενη FREZIA LTD κατά το χρόνο της πώλησής της, κατείχε 19.201.219 κοινές ονομαστικές μετά ψήφου μετοχές εκδόσεως της MYTILINEOS, οι οποίες με τον τρόπο αυτό τέθηκαν υπό τον έλεγχο της ROCALDO LTD. Δεδομένου ότι η NIOVAL LTD ελέγχεται από τον κ. Ιωάννη Μυτιληναίο, ενώ η ROCALDO LTD ελέγχεται από τον κ. Ευάγγελο Μυτιληναίο, η ανωτέρω συναλλαγή είχε ως αποτέλεσμα τη μεταβίβαση, εμμέσως, των δικαιωμάτων ψήφου που αντιστοιχούν σε 19.201.219 κοινές ονομαστικές μετά ψήφου μετοχές εκδόσεως της MYTILINEOS, από τον κ. Ιωάννη Μυτιληναίο προς τον κ. Ευάγγελο Μυτιληναίο. Συνεπεία της ανωτέρω συναλλαγής, επήλθε κατά την 31η Ιουλίου 2019 μεταβολή στα δικαιώματα ψήφου που έμμεσα κατέχουν οι κ.κ. Ιωάννης Μυτιληναίος και Ευάγγελος Μυτιληναίος, ως ακολούθως: Προ των πραγματοποιηθεισών συναλλαγών, ο μεν κ. Ιωάννης Μυτιληναίος κατείχε έμμεσα (μέσω των NIOVAL LTD και FREZIA LTD) 19.201.219 κοινές ονομαστικές μετά ψήφου μετοχές εκδόσεως της MYTILINEOS (ήτοι ποσοστό 13,438% των συνολικών δικαιωμάτων ψήφου αυτής), ενώ δεν κατείχε άμεσα, ως φυσικό πρόσωπο, μετοχές ή δικαιώματα ψήφου, ο δε κ. Ευάγγελος Μυτιληναίος κατείχε έμμεσα (μέσω των ROCALDO LTD και KILTEO LTD) 18.718.330 κοινές ονομαστικές μετά ψήφου μετοχές εκδόσεως της MYTILINEOS (ήτοι ποσοστό 13,100% των συνολικών δικαιωμάτων ψήφου αυτής), ενώ δεν κατείχε άμεσα, ως φυσικό πρόσωπο, μετοχές ή δικαιώματα ψήφου. Μετά τις εν λόγω συναλλαγές, ο μεν κ. Ιωάννης Μυτιληναίος δεν κατέχει, άμεσα ή έμμεσα, μετοχές ή δικαιώματα ψήφου της MYTILINEOS, ο δε κ. Ευάγγελος Μυτιληναίος κατέχει πλέον έμμεσα (μέσω των ROCALDO LTD, KILTEO LTD & FREZIA LTD) 37.919.549 κοινές ονομαστικές μετά ψήφου μετοχές εκδόσεως της MYTILINEOS (ήτοι ποσοστό 26,537% των συνολικών δικαιωμάτων ψήφου αυτής), ενώ εξακολουθεί να μην κατέχει άμεσα, ως φυσικό πρόσωπο, μετοχές ή δικαιώματα ψήφου. Για τους σκοπούς της προαναφερθείσας συναλλαγής, ενεχυριάστηκαν από τη μεν εταιρεία KILTEO LTD

18.718.330, από τη δε εταιρεία FREZIA LTD 1.788.424 κοινές ονομαστικές μετά ψήφου μετοχές εκδόσεως της MYTILINEOS. Τα ενεχυράζοντα νομικά πρόσωπα KILTEO LTD και FREZIA LTD (και μέσω αυτών ο κ. Ευάγγελος Μυτιληναίος) διατηρούν και θα ασκούν τα δικαιώματα ψήφου επί του συνόλου των ενεχυρασθεισών μετοχών. Η γνωστοποίηση της παραπάνω ενεχυρίασης πραγματοποιείται δυνάμει των διατάξεων του άρθρου 19 παρ. 1 σε συνδυασμό με το άρθρο 19 παρ. 7 (α) του Κανονισμού 596/2014, λόγω του γεγονότος ότι αφενός οι ανωτέρω ενεχυράζουσες εταιρείες αποτελούν πρόσωπα που έχουν στενούς δεσμούς κατά την έννοια του άρθρου 3 παρ. 1 περ. (26) του ανωτέρω Κανονισμού με τον κ. Ευάγγελο Μυτιληναίο που ασκεί τον έλεγχο αυτών, αφετέρου η ανωτέρω εταιρεία KILTEO LTD αποτελεί πρόσωπο που έχει στενούς δεσμούς κατά την έννοια του άρθρου 3 παρ. 1 περ. (26) του ανωτέρω Κανονισμού με το διευθυντικό στέλεχος της MYTILINEOS, κ. Φώτιο Σπυράκο που τελεί διευθυντής αυτής.

View article...

RSS Feed:	Corporate Announcements
Posted on:	05 August 2019 08:50
Author:	F.G. EUROPE A.E.
Subject:	ΑΝΑΚΟΙΝΩΣΗ ΡΥΘΜΙΖΟΜΕΝΗΣ ΠΛΗΡΟΦΟΡΙΑΣ ΤΟΥ Ν. 3556/2007: Γνωστοποίηση συναλλαγών
Full article link:	http://dev-www1.helex.gr:8080/el/web/guest/companies-announcements-full-content/-/asset_publisher/bMe2sOcNyQuy/content/id/5198934

Ανακοίνωση σύμφωνα με τις διατάξεις του άρθρου 24 **παρ**. 2 (**α**) **του Ν**. 3461/2006

Σύμφωνα με το άρθρο 24 παρ. 2 (α) του Ν. 3461/2006, η εταιρεία SILANER INVESTMENTS LIMITED δηλώνει ότι, στις 02.08.2019 απέκτησε συνολικά 80 κοινές ονομαστικές μετοχές της εταιρείας FG Europe A.E. έναντι 0,4920 Ευρώ ανά μετοχή μέσω χρηματιστηριακών συναλλαγών, οι οποίες θα εκκαθαριστούν την 06.08.2019.

View article...

RSS Feed:	Corporate Announcements
Posted on:	05 August 2019 08:51
Author:	ΦΟΥΝΤΛΙΝΚ Α.Ε.Β.Ε.
Subject:	ΑΓΟΡΑ ΙΔΙΩΝ ΜΕΤΟΧΩΝ
Full article link:	http://dev-www1.helex.gr:8080/el/web/guest/companies-announcements-full-content/-/asset_publisher/bMe2sOcNyQuy/content/id/5198944

Η Εταιρεία ΦΟΥΝΤΛΙΝΚ Α.Ε.Β.Ε. ΤΡΟΦ., ΑΝΤΙΠΡΟΣ/ΩΝ ΚΑΙ ΔΙΑΝΟΜΩΝ ενημερώνει το επενδυτικό κοινό, ότι σε εκτέλεση της από 30/05/2019 απόφασης της Τακτικής Γενικής Συνέλευσης των Μετόχων της και σύμφωνα με το άρθρο 16 του Κ.Ν. 2190/1920, προέβη μέσω της ΚΥΚΛΟΣ ΧΡΗΜΑΤΙΣΤΗΡΙΑΚΗΣ Α.Ε.Π.Ε.Υ σε αγορά ιδίων μετοχών όπως αναλύονται παρακάτω:

Κατά τη διάρκεια της συνεδρίασης της 29ης Ιουλίου 2019 προέβη σε αγορά 3.001 ιδίων μετοχών με μέση τιμή κτήσης 0,5700 ευρώ ανά μετοχή, συνολικής αξίας 1.710,55 ευρώ.
Κατά τη διάρκεια της συνεδρίασης της 30ης Ιουλίου 2019 προέβη σε αγορά 14.250 ιδίων μετοχών με μέση τιμή κτήσης 0,5943 ευρώ ανά μετοχή, συνολικής αξίας 8.468,47 ευρώ.
Κατά τη διάρκεια της συνεδρίασης της 31ης Ιουλίου 2019 προέβη σε αγορά 800 ιδίων μετοχών με μέση τιμή κτήσης 0,60 ευρώ ανά μετοχή, συνολικής αξίας 480,00 ευρώ.
Κατά τη διάρκεια της συνεδρίασης της 2ας Αυγούστου 2019 προέβη σε αγορά 1.850 ιδίων μετοχών με μέση τιμή κτήσης 0,5729 ευρώ ανά μετοχή, συνολικής αξίας 1.059,90 ευρώ.

View article...

RSS Feed:	Corporate Announcements
Posted on:	05 August 2019 08:52
Author:	ΦΟΥΝΤΛΙΝΚ Α.Ε.Β.Ε.
Subject:	ΑΝΑΚΟΙΝΩΣΗ ΡΥΘΜΙΖΟΜΕΝΗΣ ΠΛΗΡΟΦΟΡΙΑΣ ΤΟΥ Ν. 3556/2007: Γνωστοποίηση συναλλαγών
Full article link:	http://dev-www1.helex.gr:8080/el/web/guest/companies-announcements-full-content/-/asset_publisher/bMe2sOcNyQuy/content/id/5198954

Η εταιρεία ΦΟΥΝΤΛΙΝΚ ΑΕΒΕ ΤΡΟΦ. ΑΝΤΙΠΡΟΣΩΠΕΙΩΝ ΚΑΙ ΔΙΑΝΟΜΩΝ γνωστοποιεί στο επενδυτικό κοινό, δυνάμει της αντιστοίχου ενημέρωσης που έλαβε την Πέμπτη 01.08.2019 από τον μέτοχό της κ. Ελευθέριο Ελευθεριάδη (Μέλος Δ.Σ.) ότι ο κ. Ελευθεριάδης πούλησε την Τρίτη 30.07.2019 με χρηματιστηριακή συναλλαγή 40.794 μετοχές της εταιρείας συνολικής αξίας 23.666,40 ευρώ.

View article...

RSS Feed:	Corporate Announcements
Posted on:	05 August 2019 08:52
Author:	ΦΟΥΝΤΛΙΝΚ Α.Ε.Β.Ε.
Subject:	ΑΝΑΚΟΙΝΩΣΗ ΡΥΘΜΙΖΟΜΕΝΗΣ ΠΛΗΡΟΦΟΡΙΑΣ ΤΟΥ Ν. 3556/2007: Γνωστοποίηση συναλλαγών
Full article link:	http://dev-www1.helex.gr:8080/el/web/guest/companies-announcements-full-content/-/asset_publisher/bMe2sOcNyQuy/content/id/5198964

Η εταιρεία ΦΟΥΝΤΛΙΝΚ ΑΕΒΕ ΤΡΟΦ. ΑΝΤΙΠΡΟΣΩΠΕΙΩΝ ΚΑΙ ΔΙΑΝΟΜΩΝ γνωστοποιεί στο επενδυτικό κοινό, δυνάμει της αντιστοίχου ενημέρωσης που έλαβε την Τετάρτη 31.07.2019 από τον μέτοχό της κ. Βασίλειο Καρακουλάκη (Πρόεδρο Δ.Σ.) ότι η εταιρεία ΔΙΑΒΑΖΩ ΕΚΔΟΤΙΚΗ Α.Ε. (συνδεδ. νομικό πρόσωπο με τον κ. Καρακουλάκη) αγόρασε την Δευτέρα 29.07.2019 με χρηματιστηριακή συναλλαγή 777 μετοχές της εταιρείας συνολικής αξίας 438,92 ευρώ. Ομοίως την Τρίτη 30.07.2019 αγόρασε με χρηματιστηριακή συναλλαγή 36.000 μετοχές της εταιρείας συνολικής αξίας 20.742,50 ευρώ

View article...

RSS Feed:	Corporate Announcements
Posted on:	05 August 2019 09:35
Author:	O.T.E. A.E.
Subject:	Ανακοίνωση - Αγορά Ιδίων Μετοχών
Full article link:	http://dev-www1.helex.gr:8080/el/web/guest/companies-announcements-full-content/-/asset_publisher/bMe2sOcNyQuy/content/id/5199214

Ανακοίνωση - Αγορά Ιδίων Μετοχών

Αθήνα, 5 **Αυγούστου** 2019 – Ο Οργανισμός Τηλεπικοινωνιών της Ελλάδος Α.Ε. («ΟΤΕ Α.Ε.» ή «Εταιρεία»), ανακοινώνει ότι στο πλαίσιο του Προγράμματος Επαναγοράς Ιδίων Μετοχών, την 02/08/2019, αγόρασε 60.000 ίδιες μετοχές με μέση τιμή κτήσης €12,3669 ανά μετοχή, συνολικής αξίας €742.011,11 σύμφωνα με το άρθρο 49 του Ν. 4548/2018 και τις αποφάσεις των αρμοδίων οργάνων της Εταιρείας.

Μετά και την προαναφερόμενη αγορά, η Εταιρεία κατέχει 5.350.000 ίδιες μετοχές, ποσοστό 1,115% του συνόλου των μετοχών της Εταιρείας.

Η ανακοίνωση εκδίδεται σύμφωνα με τον Κανονισμό (ΕΕ) αριθ. 596/2014 του Ευρωπαϊκού Κοινοβουλίου και του Συμβουλίου της 16ης Απριλίου 2014 και τον κατ' εξουσιοδότηση Κανονισμό (ΕΕ) 2016/1052 της Επιτροπής της 8ης Μαρτίου 2016.

View article...

RSS Feed: Corporate Announcements

Posted on: 05 August 2019 09:36

Author: ΕΛΛΗΝΙΚΑ ΧΡΗΜΑΤΙΣΤΗΡΙΑ Α.Ε.

Subject: Συναλλαγές της Eurobank Equities (ρυθμιζόμενη πληροφορία ν. 3556/2007)

Full article link: http://dev-www1.helex.gr:8080/el/web/guest/companies-announcements-full-content/-/asset_publisher/bMe2sOcNyQuy/content/id/5199224

Η Εταιρία Ελληνικά Χρηματιστήρια-Χρηματιστήριο Αθηνών Α.Ε. Συμμετοχών (ATHEX) ανακοινώνει με βάση τους ν. 3556/2007 και 3606/2007 ότι η Eurobank Equities Α.Ε.Π.Ε.Υ. την ενημέρωσε ότι πραγματοποίησε τις εξής συναλλαγές:

α	Ημερομηνία γνωστοποίησης στην ATHEX	Ημερομηνία συναλλαγής	Είδος συναλ.	Ποσότητα	Χρηματοπιστωτικό μέσο	Συνολική α (ευρ
.	01.08.2019	31.07.2019	Αγορά	61	ΣΜΕ ΕΧΑΕ	29.991
2	01.08.2019	31.07.2019	Πώληση	6.100	Μετοχές ΕΧΑΕ (κο)	30.049
3	01.08.2019	31.07.2019	Αγορά	13.238	Μετοχές ΕΧΑΕ (κο)	65.594
.	02.08.2019	01.08.2019	Πώληση	13.238	Μετοχές ΕΧΑΕ (κο)	65.749

Η Eurobank Equities Α.Ε.Π.Ε.Υ. πραγματοποίησε τις ανωτέρω συναλλαγές λόγω της ειδικής διαπραγμάτευσης που έχει αναλάβει στην αγορά παραγώγων σε Συμβόλαια Μελλοντικής Εκπλήρωσης (ΣΜΕ) με υποκείμενο τίτλο την μετοχή της εταιρίας (σύμβολο μετοχής: ΕΧΑΕ).

Η γνωστοποίηση εκ μέρους της Eurobank Equities Α.Ε.Π.Ε.Υ. προς την εταιρεία και ακολούθως από την εταιρία προς τις αρχές της Κεφαλαιαγοράς. γίνεται επειδή ο κ. Κωνσταντίνος Βασιλείου είναι μη εκτελεστικό μέλος του Δ.Σ. της Eurobank Equities Α.Ε.Π.Ε.Υ. ενώ κατέχει ταυτόχρονα τη θέση του Μη Εκτελεστικού Μέλους του Δ.Σ. της ATHEX (υπόχρεο πρόσωπο με βάση το Ν.3340/2005).

View article...

RSS Feed:	Corporate Announcements
Posted on:	05 August 2019 09:38
Author:	ΕΥΡΩΠΑΪΚΗ ΠΙΣΤΗ Α.Ε.Γ.Α.
Subject:	ΓΝΩΣΤΟΠΟΙΗΣΗ ΑΠΟΦΑΣΗΣ ΓΙΑ ΤΗΝ ΑΓΟΡΑ ΙΔΙΩΝ ΜΕΤΟΧΩΝ
Full article link:	http://dev-www1.helex.gr:8080/el/web/guest/companies-announcements-full-content/-/asset_publisher/bMe2sOcNyQuy/content/id/5199234

Η Εταιρία Ευρωπαϊκή Πίστη ΑΕΓΑ (η Εταιρία), ανακοινώνει στο επενδυτικό κοινό, ότι στο πλαίσιο του Προγράμματος Επαναγοράς Ιδίων Μετοχών, την 02/08/2019, αγόρασε 1.930 ίδιες μετοχές με μέση τιμή κτήσης 4,6934 ευρώ ανά μετοχή, συνολικής αξίας 9.058,24 ευρώ, σύμφωνα με το άρθρο 49 του Ν. 4548/2018 και τις αποφάσεις των αρμοδίων οργάνων της Εταιρίας.

Μετά και την προαναφερόμενη αγορά, η Εταιρία κατέχει πλέον 4.000 ίδιες μετοχές, ποσοστό 0,0145% του συνόλου των μετοχών της Εταιρίας.

Η ανακοίνωση εκδίδεται σύμφωνα με τον Κανονισμό (ΕΕ) αριθ. 596/2014 του Ευρωπαϊκού Κοινοβουλίου και του Συμβουλίου της 16ης Απριλίου 2014 και τον κατ' εξουσιοδότηση Κανονισμό (ΕΕ) 2016/1052 της Επιτροπής της 8ης Μαρτίου 2016.

View article...

RSS Feed: Corporate Announcements

Posted on: 05 August 2019 09:40

Author: ΣΤΕΛΙΟΣ ΚΑΝΑΚΗΣ Α.Β.Ε.Ε.

Subject: ΑΝΑΚΟΙΝΩΣΗ ΓΙΑ ΤΗΝ ΠΡΟΑΝΑΓΓΕΛΙΑ ΓΕΝΙΚΗΣ ΣΥΝΕΛΕΥΣΗΣ

Full article link: http://dev-www1.helex.gr:8080/el/web/guest/companies-announcements-full-content/-/asset_publisher/bMe2sOcNyQuy/content/id/5199244

Π Ρ Ο Σ Κ Λ Η Σ Η

(**συνταγείσα σύμφωνα με το άρθρο** 121 **παρ**. 4 **του ν**. 4548/2018)

Των μετόχων της Ανώνυμης Εταιρείας με την επωνυμία «ΣΤΕΛΙΟΣ ΚΑΝΑΚΗΣ

ΑΝΩΝΥΜΗ ΒΙΟΜΗΧΑΝΙΚΗ ΚΑΙ ΕΜΠΟΡΙΚΗ ΕΤΑΙΡΕΙΑ

ΠΡΩΤΩΝ ΥΛΩΝ ΖΑΧΑΡΟΠΛΑΣΤΙΚΗΣ - ΑΡΤΟΠΟΙΙΑΣ ΚΑΙ ΠΑΓΩΤΟΥ»

και τον διακριτικό τίτλο «ΣΤΕΛΙΟΣ ΚΑΝΑΚΗΣ Α.Β.Ε.Ε.»,

σε ετήσια Τακτική Γενική Συνέλευση

ΑΡ. Γ.Ε.ΜΗ. 1422601000

Το Διοικητικό Συμβούλιο της Ανώνυμης Εταιρείας με την επωνυμία «ΣΤΕΛΙΟΣ ΚΑΝΑΚΗΣ ΑΝΩΝΥΜΗ ΒΙΟΜΗΧΑΝΙΚΗ ΚΑΙ ΕΜΠΟΡΙΚΗ ΕΤΑΙΡΕΙΑ ΠΡΩΤΩΝ ΥΛΩΝ ΖΑΧΑΡΟΠΛΑΣΤΙΚΗΣ - ΑΡΤΟΠΟΙΙΑΣ ΚΑΙ ΠΑΓΩΤΟΥ» και τον διακριτικό τίτλο «ΣΤΕΛΙΟΣ ΚΑΝΑΚΗΣ Α.Β.Ε.Ε.» (εφεξής για λόγους συντομίας η «**Εταιρεία**»), καλεί σύμφωνα με τον νόμο και το Καταστατικό τους κ.κ. μετόχους της Εταιρείας σε ετήσια Τακτική Γενική Συνέλευση **την** 9η **Σεπτεμβρίου** 2019, **ημέρα Δευτέρα και ώρα** 11:00 **π.μ.**, στα γραφεία της έδρας της Εταιρείας που βρίσκονται στις Αχαρνές Αττικής (οδός Ανεμώνης αριθ. 4), για συζήτηση και λήψη αποφάσεων επί των παρακάτω θεμάτων της ημερησίας διατάξεως:

ΘΕΜΑΤΑ ΗΜΕΡΗΣΙΑΣ ΔΙΑΤΑΞΗΣ

Θέμα 1ο: Υποβολή προς έγκριση των ετησίων Χρηματοοικονομικών Καταστάσεων που αφορούν στην εταιρική χρήση 2018 (01.01.2018-31.12.2018) καθώς και της ετήσιας

Οικονομικής Έκθεσης για την εν λόγω χρήση.

Θέμα 2ο: Υποβολή προς έγκριση της ετήσιας Εκθέσεως Διαχειρίσεως του Διοικητικού Συμβουλίου και της Εκθέσεως των Ελεγκτών για τις ετήσιες Χρηματοοικονομικές Καταστάσεις που αφορούν στην εταιρική χρήση 2018 (01.01.2018-31.12.2018).

Θέμα 3ο: Έγκριση διαθέσεως (διανομής) αποτελεσμάτων εταιρικής χρήσεως 2018 (01.01.2018-31.12.2018) και λήψη αποφάσεως περί μη διανομής (καταβολής) μερίσματος.

Θέμα 4ο: Έγκριση της συνολικής διαχείρισης και απαλλαγή των Ορκωτών Ελεγκτών-Λογιστών της Εταιρείας από κάθε ευθύνη αποζημίωσης για τα πεπραγμένα και την διαχείριση της κλειόμενης εταιρικής χρήσεως 2018 (01.01.2018-31.12.2018), καθώς και για τις ετήσιες Χρηματοοικονομικές Καταστάσεις της εν λόγω χρήσεως.

Θέμα 5ο: Εκλογή ενός (1) Τακτικού και ενός (1) Αναπληρωματικού Ορκωτού Ελεγκτή-Λογιστή από το Δημόσιο Μητρώο για τον έλεγχο των ετησίων και εξαμηνιαίων Χρηματοοικονομικών Καταστάσεων για την τρέχουσα εταιρική χρήση 2019 (01.01.2019-31.12.2019) και καθορισμός της αμοιβής αυτών.

Θέμα 6ο: Έγκριση καταβληθεισών αμοιβών και αποζημιώσεων προς τα μέλη του Διοικητικού Συμβουλίου για τις παρασχεθείσες από αυτά υπηρεσίες κατά την χρήση 2018 (01.01.2018-31.12.2018), καθορισμός-προέγκριση αμοιβών, μισθών και αποζημιώσεων των μελών του Διοικητικού Συμβουλίου για την τρέχουσα εταιρική χρήση 2019 (01.01.2019-31.12.2019) και παροχή αδείας για προκαταβολή της αμοιβής για το χρονικό διάστημα μέχρι την επόμενη Τακτική Γενική Συνέλευση, σύμφωνα με το άρθρο 109 του ν. 4548/2018, όπως ισχύει.

Θέμα 7ο: Λοιπά θέματα και ανακοινώσεις.

Σύμφωνα με τα άρθρα 121 παρ. 4, 124 και 128 του ν. 4548/2018, όπως ισχύει, η Εταιρεία ενημερώνει τους μετόχους για τα ακόλουθα:

Α. ΔΙΚΑΙΩΜΑ ΣΥΜΜΕΤΟΧΗΣ ΚΑΙ ΨΗΦΟΥ

Κάθε μετοχή παρέχει δικαίωμα μίας (1) ψήφου. Στην ετήσια Τακτική Γενική Συνέλευση δικαιούται να συμμετάσχει όποιος εμφανίζεται ως μέτοχος στα αρχεία του Συστήματος Αΰλων Τίτλων (Σ.Α.Τ.) που διαχειρίζεται η «ΕΛΛΗΝΙΚΑ ΧΡΗΜΑΤΙΣΤΗΡΙΑ Α.Ε.» (Ε.Χ.Α.Ε.) στο οποίο τηρούνται οι κινητές αξίες (μετοχές) της Εταιρείας. Η ιδιότητα του μετόχου πρέπει να υφίσταται κατά την 04.09.2019 (**ημερομηνία καταγραφής**), ήτοι κατά την έναρξη της πέμπτης (5ης) ημέρας πριν από την ημέρα της συνεδρίασης της ετήσιας Τακτικής Γενικής Συνέλευσης της 09.09.2019. Η απόδειξη της μετοχικής ιδιότητας μπορεί να γίνεται με κάθε νόμιμο μέσο και πάντως βάσει ενημέρωσης που λαμβάνει η Εταιρεία από το Κεντρικό Αποθετήριο Τίτλων, εφόσον παρέχει υπηρεσίες μητρώου ή μέσω των συμμετεχόντων και εγγεγραμμένων διαμεσολαβητών στο Κεντρικό Αποθετήριο Τίτλων σε κάθε άλλη περίπτωση. Έναντι της Εταιρείας θεωρείται ότι έχει δικαίωμα συμμετοχής και ψήφου στην ετήσια Τακτική Γενική Συνέλευση μόνον όποιος φέρει την ιδιότητα του μετόχου κατά την

αντίστοιχη ημερομηνία καταγραφής.

Σημειώνεται ότι η άσκηση των εν λόγω δικαιωμάτων (συμμετοχής και ψήφου) δεν προϋποθέτει την δέσμευση των μετοχών του δικαιούχου ούτε την τήρηση άλλης ανάλογης διαδικασίας, η οποία περιορίζει την δυνατότητα πώλησης και μεταβίβασης αυτών κατά το χρονικό διάστημα που μεσολαβεί ανάμεσα στην ημερομηνία καταγραφής και στην ημερομηνία της ετήσια Τακτικής Γενικής Συνέλευσης.

Β. ΔΙΚΑΙΩΜΑΤΑ ΜΕΙΟΨΗΦΙΑΣ ΤΩΝ ΜΕΤΟΧΩΝ

(α) Με αίτηση μετόχων που εκπροσωπούν το ένα εικοστό (1/20) του καταβεβλημένου μετοχικού κεφαλαίου, το Διοικητικό Συμβούλιο της Εταιρείας υποχρεούται να εγγράψει στην ημερήσια διάταξη της ετήσιας Τακτικής Γενικής Συνέλευσης πρόσθετα θέματα, εάν η σχετική αίτηση περιέλθει στο Διοικητικό Συμβούλιο μέχρι την 25.08.2019 **δηλ. δέκα πέντε** (15) **τουλάχιστον ημέρες πριν από την ετήσια Τακτική Γενική Συνέλευση**. Η αίτηση για την εγγραφή πρόσθετων θεμάτων στην ημερήσια διάταξη συνοδεύεται από αιτιολόγηση ή από σχέδιο απόφασης προς έγκριση στη Γενική Συνέλευση και η αναθεωρημένη ημερήσια διάταξη δημοσιοποιείται κατά τον ίδιο τρόπο όπως η προηγούμενη ημερήσια διάταξη, την 27.08.2019, **δηλ. δέκα τρεις** (13) **ημέρες πριν από την ημερομηνία της ετήσιας Τακτικής Γενικής Συνέλευσης** και ταυτόχρονα τίθεται στη διάθεση των μετόχων στο διαδικτυακό τόπο της Εταιρείας (ιδ. κατωτέρω), μαζί με την αιτιολόγηση ή το σχέδιο απόφασης που έχει υποβληθεί από τους μετόχους κατά τα προβλεπόμενα στο άρθρο 123 παρ. 4 του ν. 4548/2018.

(β) Με αίτηση μετόχων που εκπροσωπούν το ένα εικοστό (1/20) του καταβεβλημένου μετοχικού κεφαλαίου, το Διοικητικό Συμβούλιο θέτει στη διάθεση των μετόχων κατά τα οριζόμενα στο άρθρο 123 παρ. 3 του ν. 4548/2018, το αργότερο μέχρι την 03.09.2019, **δηλ. έξι** (6) **τουλάχιστον ημέρες πριν από την ημερομηνία της ετήσιας Τακτικής Γενικής Συνέλευσης,** σχέδια αποφάσεων για θέματα που περιλαμβάνονται στην αρχική ή την τυχόν αναθεωρημένη ημερήσια διάταξη, αν η σχετική αίτηση περιέλθει στο Διοικητικό Συμβούλιο μέχρι την 02.07.2019, **δηλ. επτά** (7) **τουλάχιστον ημέρες πριν από την ημερομηνία της ετήσιας Τακτικής Γενικής Συνέλευσης**.

(γ) Μετά από αίτηση οποιουδήποτε μετόχου που υποβάλλεται στην Εταιρεία μέχρι την 03.09.2019, **δηλ. πέντε** (5) **τουλάχιστον πλήρεις ημέρες πριν από την ετήσια Τακτική Γενική Συνέλευση**, το Διοικητικό Συμβούλιο υποχρεούται να παρέχει στη Γενική Συνέλευση τις αιτούμενες συγκεκριμένες πληροφορίες για τις υποθέσεις της Εταιρείας, στο μέτρο που αυτές είναι σχετικές με τα θέματα της ημερήσιας διάταξης. Υποχρέωση παροχής πληροφοριών δεν υφίσταται, όταν οι σχετικές πληροφορίες διατίθενται ήδη στο διαδικτυακό τόπο της Εταιρείας, ιδίως με τη μορφή ερωτήσεων και απαντήσεων. Επίσης, με αίτηση μετόχων, που εκπροσωπούν το ένα εικοστό (1/20) του καταβεβλημένου μετοχικού κεφαλαίου, το Διοικητικό Συμβούλιο υποχρεούται να ανακοινώνει στη Γενική Συνέλευση τα ποσά που, κατά την τελευταία διετία, καταβλήθηκαν σε κάθε μέλος του Διοικητικού Συμβουλίου ή τους διευθυντές της Εταιρείας καθώς και κάθε παροχή προς τα πρόσωπα αυτά από οποιαδήποτε αιτία ή σύμβαση της Εταιρείας με αυτούς. Σε όλες τις παραπάνω περιπτώσεις το Διοικητικό Συμβούλιο μπορεί να αρνηθεί την παροχή των πληροφοριών για αποχρώντα ουσιώδη λόγο, ο οποίος αναγράφεται στα πρακτικά.

(δ) Μετά από αίτηση μετόχων που εκπροσωπούν το ένα δέκατο (1/10) του

καταβεβλημένου μετοχικού κεφαλαίου, η οποία υποβάλλεται στην Εταιρεία μέχρι την 03.09.2019, **δηλ. πέντε (5) τουλάχιστον πλήρεις ημέρες πριν από την Έκτακτη Γενική Συνέλευση**, το Διοικητικό Συμβούλιο υποχρεούται να παρέχει στη Γενική Συνέλευση πληροφορίες για την πορεία των εταιρικών υποθέσεων και την περιουσιακή κατάσταση της Εταιρείας. Το Διοικητικό Συμβούλιο μπορεί να αρνηθεί την παροχή των πληροφοριών για αποχρώντα ουσιώδη λόγο, ο οποίος αναγράφεται στα πρακτικά.

(ε) Με αίτηση μετόχων που εκπροσωπούν το ένα εικοστό (1/20) του καταβεβλημένου μετοχικού κεφαλαίου, η ψηφοφορία σε κάποιο θέμα ή θέματα της ημερήσιας διάταξης ενεργείται με φανερή ψηφοφορία.

Σε όλες τις ανωτέρω περιπτώσεις οι αιτούντες μέτοχοι οφείλουν να αποδεικνύουν τη μετοχική τους ιδιότητα και, εκτός από την περίπτωση του πρώτου εδαφίου της παραγράφου 6 του άρθρου 141 του ν. 4548/2018, τον αριθμό των μετοχών που κατέχουν κατά την άσκηση του σχετικού δικαιώματος. Η απόδειξη της μετοχικής ιδιότητας μπορεί να γίνεται με κάθε νόμιμο μέσο και πάντως βάσει ενημέρωσης που λαμβάνει η Εταιρεία από το Κεντρικό Αποθετήριο Τίτλων, εφόσον παρέχει υπηρεσίες μητρώου ή μέσω των συμμετεχόντων και εγγεγραμμένων διαμεσολαβητών στο Κεντρικό Αποθετήριο Τίτλων σε κάθε άλλη περίπτωση.

Γ. ΔΙΑΔΙΚΑΣΙΑ ΓΙΑ ΤΗΝ ΑΣΚΗΣΗ ΔΙΚΑΙΩΜΑΤΟΣ ΨΗΦΟΥ ΜΕΣΩ ΑΝΤΙΠΡΟΣΩΠΟΥ

Ο μέτοχος συμμετέχει στην ετήσια Τακτική Γενική Συνέλευση και ψηφίζει είτε αυτοπροσώπως είτε μέσω αντιπροσώπου. Κάθε μέτοχος μπορεί να διορίζει μέχρι τρεις (3) αντιπροσώπους. Νομικά πρόσωπα μετέχουν στη Γενική Συνέλευση ορίζοντας ως εκπροσώπους τους μέχρι τρία (3) φυσικά πρόσωπα. Ωστόσο, αν ο μέτοχος κατέχει μετοχές της Εταιρείας, οι οποίες εμφανίζονται σε περισσότερους του ενός λογαριασμούς αξιών, ο περιορισμός αυτός δεν εμποδίζει τον εν λόγω μέτοχο να ορίζει διαφορετικούς αντιπροσώπους για τις μετοχές που εμφανίζονται στον κάθε λογαριασμό αξιών σε σχέση με την Γενική Συνέλευση. Αντιπρόσωπος που ενεργεί για περισσότερους μετόχους μπορεί να ψηφίζει διαφορετικά για κάθε μέτοχο.

Ο αντιπρόσωπος μετόχου υποχρεούται να γνωστοποιεί στην Εταιρεία, πριν από την έναρξη της συνεδρίασης της Τακτικής Γενικής Συνέλευσης, κάθε συγκεκριμένο γεγονός, το οποίο μπορεί να είναι χρήσιμο στους μετόχους για την αξιολόγηση του κινδύνου να εξυπηρετήσει ο αντιπρόσωπος άλλα συμφέροντα πλην των συμφερόντων του αντιπροσωπευομένου μετόχου. Κατά την έννοια της παρούσας παραγράφου, μπορεί να προκύπτει σύγκρουση συμφερόντων ιδίως όταν ο αντιπρόσωπος:

(α) είναι μέτοχος που ασκεί τον έλεγχο της Εταιρείας ή είναι άλλο νομικό πρόσωπο ή οντότητα η οποία ελέγχεται από το μέτοχο αυτόν,

(β) είναι μέλος του Διοικητικού Συμβουλίου ή εν γένει της διοίκησης της Εταιρείας ή μετόχου που ασκεί τον έλεγχο της Εταιρείας, ή άλλου νομικού προσώπου ή οντότητας που ελέγχεται από μέτοχο ο οποίος ασκεί τον έλεγχο της Εταιρείας,

(γ) είναι υπάλληλος ή Ελεγκτής της Εταιρείας ή μετόχου που ασκεί τον έλεγχο της Εταιρείας, ή άλλου νομικού προσώπου ή οντότητας που ελέγχεται από μέτοχο, ο οποίος ασκεί τον

έλεγχο της Εταιρείας,

(δ) είναι σύζυγος ή συγγενής πρώτου βαθμού με ένα από τα φυσικά πρόσωπα που αναφέρονται στις ως άνω περιπτώσεις α΄ έως γ΄.

Ο διορισμός και η ανάκληση ή αντικατάσταση του εκπροσώπου ή αντιπροσώπου του μετόχου γίνεται εγγράφως και υποβάλλεται στην Εταιρεία με τους ίδιους τύπους, σαράντα οκτώ (48) τουλάχιστον ώρες πριν από την ημερομηνία συνεδρίασης της ετήσιας Τακτικής Γενικής Συνέλευσης.

Η Εταιρεία έχει καταστήσει διαθέσιμο στην ιστοσελίδα της (www.stelioskanakis.gr) το έντυπο που χρησιμοποιεί για το διορισμό αντιπροσώπου. Το εν λόγω έντυπο κατατίθεται συμπληρωμένο και υπογεγραμμένο από το μέτοχο στο Ταμείο της Εταιρείας στις Αχαρνές Αττικής (οδός Ανεμώνης αριθ. 4), ή αποστέλλεται τηλεομοιοτυπικώς στο fax: 210-2462433 σαράντα οκτώ (48) τουλάχιστον ώρες πριν από την ημερομηνία συνεδρίασης της ετήσιας Τακτικής Γενικής Συνέλευσης.

Ο δικαιούχος μέτοχος καλείται να μεριμνά για την επιβεβαίωση της επιτυχούς αποστολής του εντύπου διορισμού αντιπροσώπου και της παραλαβής του από την Εταιρεία, καλώντας, κατά τις εργάσιμες ημέρες και ώρες, στο τηλέφωνο: 210-2419700.

Δ. ΔΙΑΘΕΣΙΜΑ ΕΓΓΡΑΦΑ

Το πλήρες κείμενο των σχεδίων αποφάσεων και τυχόν εγγράφων που προβλέπονται στο άρθρο 123 παρ. 4 του ν. 4548/2018 θα διατίθεται σε έγχαρτη μορφή στα γραφεία της έδρας της Εταιρείας (Αχαρνές Αττικής, οδός Ανεμώνη αριθ. 4).

Ε. ΔΙΑΘΕΣΙΜΕΣ ΠΛΗΡΟΦΟΡΙΕΣ

Οι πληροφορίες των παρ. 3 και 4 του άρθρου 123 του ν. 4548/2018 θα διατίθενται σε ηλεκτρονική μορφή στην ιστοσελίδα της Εταιρείας www.stelioskanakis.gr.

Αχαρνές, 05 Αυγούστου 2019

Το Διοικητικό Συμβούλιο

View article...

RSS Feed:	Corporate Announcements
Posted on:	05 August 2019 10:02
Author:	PROFILE A.E.B.E.
Subject:	Γνωστοποίηση αγοράς ιδίων μετοχών
Full article link:	http://dev-www1.helex.gr:8080/el/web/guest/companies-announcements-full-content/-/asset_publisher/bMe2sOcNyQuy/content/id/5199294

Σε εφαρμογή του άρθρου 4 παρ.4 του υπ' αριθμ. 2273/2003 Κανονισμού της Επιτροπής των Ευρωπαϊκών Κοινοτήτων, η Ανώνυμη Εταιρεία με την επωνυμία "PROFILE Α.Ε.Β.Ε. ΠΛΗΡΟΦΟΡΙΚΗΣ", (εφεξής "Εταιρεία") ανακοινώνει ότι, σύμφωνα με το άρθρο 16 του κ.ν.2190/1920 όπως ισχύει, και βάσει των σχετικών αποφάσεων της Τακτικής Γενικής Συνέλευσης των Μετόχων της 11ης Μαΐου 2018 και του Διοικητικού Συμβουλίου της 14ης Μαΐου 2018, προέβη σε αγορά ιδίων μετοχών, ως ακολούθως:

1) Την 2/08/2019 η Εταιρεία αγόρασε με μέση τιμή κτήσης 3,69 ευρώ ανά μετοχή, 1.500 μετοχές συνολικής αξίας 5.535,00 ευρώ.

View article...

RSS Feed:	Corporate Announcements
Posted on:	05 August 2019 10:34
Author:	MOTOP ΟΪΛ Α.Ε.
Subject:	Ημερομηνία Ανακοίνωσης Οικονομικών Αποτελεσμάτων 1ου εξαμήνου 2019
Full article link:	http://dev-www1.helex.gr:8080/el/web/guest/companies-announcements-full-content/-/asset_publisher/bMe2sOcNyQuy/content/id/5199335

Η MOTOP ΟΙΛ (ΕΛΛΑΣ) Α.Ε. ενημερώνει ότι θα ανακοινώσει τα οικονομικά αποτελέσματα του 1ου εξαμήνου 2019 μετά τη λήξη της συνεδρίασης της Τετάρτης 28 Αυγούστου 2019 ενώ έχει προγραμματιστεί τηλεδιάσκεψη για την Πέμπτη 29 Αυγούστου 2019 στις 17:30 τοπική ώρα.

Η Εξαμηνιαία Οικονομική Έκθεση θα είναι διαθέσιμη στην ιστοσελίδα της Εταιρείας www.moh.gr (Ενημέρωση Επενδυτών / Οικονομικά Στοιχεία / Εξαμηνιαίες Οικονομικές Εκθέσεις) καθώς και στην ιστοσελίδα της ΕΧΑΕ www.helex.gr μετά τη λήξη της συνεδρίασης της Τετάρτης 28 Αυγούστου 2019.

Μαρούσι, 5 Αυγούστου 2019
Το Διοικητικό Συμβούλιο

View article...

RSS Feed:	Corporate Announcements
Posted on:	05 August 2019 11:47
Author:	ΣΦΑΚΙΑΝΑΚΗΣ Α.Ε.Β.Ε.
Subject:	Ανακοίνωση Ρυθμιζόμενης Πληροφορίας Ν.3556/2007: Γνωστοποίηση συναλλαγών
Full article link:	http://dev-www1.helex.gr:8080/el/web/guest/companies-announcements-full-content/-/asset_publisher/bMe2sOcNyQuy/content/id/5199351

Η Εταιρεία ΣΦΑΚΙΑΝΑΚΗΣ Α.Ε.Β.Ε. σε εφαρμογή των διατάξεων του Ν.3556/2007 σε συνδυασμό με το άρθρο 11 της απόφασης της Ε.Κ. 1/434/3.7.2007 και του άρθρου 19 του Κανονισμού 596/2014, ανακοινώνει ότι ο κ. Σταύρος Τάκη του Παναγιώτη στα πλαίσια της Υποχρεωτικής Δημόσιας Πρότασης που έχει υποβάλλει, προέβη την 02.08.2019 σε αγορά 264 κοινών ονομαστικών μετοχών της Εταιρείας έναντι 0,34 Ευρώ ανά μετοχή μέσω χρηματιστηριακών συναλλαγών οι οποίες θα εκκαθαριστούν την 06.08.2019.

View article...

RSS Feed: Corporate Announcements

Posted on: 05 August 2019 12:27

Author: Ν. ΒΑΡΒΕΡΗΣ-MODA BAGNO Α.Ε.

Subject: ΑΝΑΚΟΙΝΩΣΗ ΓΙΑ ΤΙΣ ΑΠΟΦΑΣΕΙΣ ΓΕΝΙΚΗΣ ΣΥΝΕΛΕΥΣΗΣ (Ορθή Επανάληψη)

Full article link: http://dev-www1.helex.gr:8080/el/web/guest/companies-announcements-full-content/-/asset_publisher/bMe2sOcNyQuy/content/id/5199363

«**Ν. ΒΑΡΒΕΡΗΣ** – MODA BAGNO **Α.Ε.**»

Αποφάσεις της Τακτικής Γενικής Συνέλευσης της 02/08/2019

Σύμφωνα με το άρθρο 4.1.3.3 του Κανονισμού του Χ.Α.Α. και το άρθρο 32 του ν. 2190/1920, ανακοινώνεται ότι πραγματοποιήθηκε στις 02/08/2019 η Τακτική Γενική Συνέλευση των μετόχων της εισηγμένης ανώνυμης εταιρείας με την επωνυμία «Ν. ΒΑΡΒΕΡΗΣ – MODA BAGNO ΕΙΔΗ ΥΓΙΕΙΝΗΣ ΠΛΑΚΙΔΙΑ ΚΑΙ ΕΠΙΠΛΩΣΕΙΣ ΑΝΩΝΥΜΟΣ ΒΙΟΜΗΧΑΝΙΚΗ ΚΑΙ ΕΜΠΟΡΙΚΗ ΕΤΑΙΡΕΙΑ Α.Ε.» και το διακριτικό τίτλο «Ν. ΒΑΡΒΕΡΗΣ - MODA BAGNO Α.Ε.» στα γραφεία της εταιρείας (Χαλάνδρι, οδός Αναπαύσεως αριθ. 50, 2ος όροφος) και παρέστησαν τρεις (3) μέτοχοι κατέχοντες 16.164.745 μετοχές επί συνόλου 18.810.000 μετοχών, εκπροσωπούντες το 85,94% του μετοχικού κεφαλαίου της εταιρείας. Επομένως, η Γενική Συνέλευση συνεδρίασε έγκυρα, ευρισκόμενη σε απαρτία. Οι μέτοχοι της εταιρείας «Ν. ΒΑΡΒΕΡΗΣ -MODA BAGNO Α.Ε.» έλαβαν τις κατωτέρω αποφάσεις επί των θεμάτων της ημερήσιας διάταξης. Συγκεκριμένα:

1. Εγκρίθηκαν ομόφωνα από τους τρεις (3) παρισταμένους μετόχους, ήτοι με ψήφους 16.164.745 μετοχές επί συνόλου 18.810.000, έναντι καμίας (0) αρνητικής και με ποσοστό 85,94%, οι ετήσιες οικονομικές καταστάσεις για τη χρήση 2018 (εταιρικές και ενοποιημένες) μετά της σχετικής Εκθέσεως του Δ.Σ. και της Εκθέσεως Ελέγχου των Ορκωτών Ελεγκτών.

2. Αποφασίσθηκε ομόφωνα από τους τρεις (3) παρισταμένους μετόχους, ήτοι με ψήφους 16.164.745 επί συνόλου 18.810.000 έναντι καμίας (0) αρνητικής και με ποσοστό 85,94%, η απαλλαγή των μελών του Δ.Σ. και των Ορκωτών Ελεγκτών από κάθε ευθύνη για τη χρήση 01/01/2018 – 31/12/2018.

3. Εγκρίθηκε ομόφωνα από τους τρεις (3) παρισταμένους μετόχους, ήτοι με ψήφους 16.164.745 επί συνόλου 18.810.000 έναντι καμίας (0) αρνητικής και με ποσοστό 85,94%, η μη διανομή μερίσματος στους κατόχους μετοχών της εταιρείας εν όψει των ζημιών που

εμφάνισε η εταιρεία κατά τη χρήση 2018.

4. Εγκρίθηκε ομόφωνα από τους τρεις (3) παρισταμένους μετόχους, ήτοι με ψήφους 16.164.745 επί συνόλου 18.810.000 έναντι καμίας (0) αρνητικής και με ποσοστό 85,94%, η μηνιαία αμοιβή του Προέδρου του Δ.Σ. και Διευθύνοντος Συμβούλου ποσού ΕΥΡΩ τεσσάρων χιλιάδων εκατόν ογδόντα και πενήντα λεπτών (4.180,50 €) για το χρονικό διάστημα από 01/07/2018 – 31/12/2018 και προεγκρίθηκε ομόφωνα από τους τρεις (3) παρισταμένους μετόχους, ήτοι με ψήφους 16.164.745 επί συνόλου 18.810.000 έναντι καμίας (0) αρνητικής και με ποσοστό 85,94%, η μηνιαία αμοιβή ποσού ΕΥΡΩ τεσσάρων χιλιάδων εκατόν ογδόντα και 0,50 (4.180,50€) του Προέδρου του Δ.Σ. και Διευθύνοντος Συμβούλου για το χρονικό διάστημα από 01/01/2019 – 30/06/2019.

Περαιτέρω, εγκρίθηκε ομόφωνα από τους τρεις (3) παρισταμένους μετόχους, ήτοι με ψήφους 16.164.745 επί συνόλου 18.810.000 έναντι καμίας (0) αρνητικής και με ποσοστό 85,94% η μη καταβολή αμοιβών στα μέλη του Δ.Σ κ.κ Γεώργιο Βασιλειάδη και Παναγιώτα Γώγου, κατά το χρονικό διάστημα από 01/07/2018 – 31/12/2018.

Τέλος, αποφασίσθηκε ομόφωνα από τους τρεις (3) παρισταμένους μετόχους, ήτοι με ψήφους 16.164.745 επί συνόλου 18.810.000 έναντι καμίας (0) αρνητικής και με ποσοστό 85,94%, η μη καταβολή αμοιβής στα μέλη του Δ.Σ. κ.κ. Γεώργιο Βασιλειάδη και Παναγιώτα Γώγου για το χρονικό διάστημα από 01/01/2019 – 30/06/2019.

5. Εκλέχθηκε ομόφωνα από τους τρεις (3) παρισταμένους μετόχους, ήτοι με ψήφους 16.164.745 επί συνόλου 18.810.000 έναντι καμίας (0) αρνητικής και με ποσοστό 85,94%, η Ελεγκτική εταιρεία «ΔΙΕΘΝΗΣ ΕΛΕΓΚΤΙΚΗ ΑΕΟΕΛ» με ΑΜ ΣΟΕΛ 111 ως αρμόδια για τον έλεγχο της εταιρικής χρήσης από 01/01/2019 έως 31/12/2019 και στη συνέχεια εκλέχθηκαν ομόφωνα οι κ.κ. Γεράσιμος Ρομποτής με ΑΜ ΣΟΕΛ 42121 ως Τακτικός Ορκωτός Ελεγκτής Λογιστής και ο Γεώργιος Μποζίκας με ΑΜ ΣΟΕΛ 29711 ως Αναπληρωματικός Ορκωτός Ελεγκτής Λογιστής, για τη χρήση από 01/01/2019 έως 31/12/2019.

6. Οι παριστάμενοι στη Γενική Συνέλευση μέτοχοι παμψηφεί αποφάσισαν την τροποποίηση των άρθρων 6, 7, 9, 10, 11, 14, 15, 16, 19, 21, 23, 24, 26, 27, 29, 34, 35, 36 και 37 του καταστατικού της εταιρείας προς εναρμόνιση με τον ν. 4548/2018.

Δεν ελήφθησαν περαιτέρω αποφάσεις.

Χαλάνδρι, 02 **Αυγούστου** 2019

View article...

RSS Feed: Corporate Announcements

Posted on: 05 August 2019 12:33

Author: ΑΓΡΟΤΙΚΟΣ ΟΙΚΟΣ ΣΠΥΡΟΥ Α.Ε.Β.Ε.

Subject: ΑΝΑΚΟΙΝΩΣΗ ΓΙΑ ΤΗΝ ΠΡΟΑΝΑΓΓΕΛΙΑ ΓΕΝΙΚΗΣ ΣΥΝΕΛΕΥΣΗΣ

Full article link: http://dev-www1.helex.gr:8080/el/web/guest/companies-announcements-full-content/-/asset_publisher/bMe2sOcNyQuy/content/id/5199382

Μαρκόνι 5, Τ.Κ.122 42, Αθήνα. Τηλ.: 210 3497 500, Fax: 210 3428 501

«ΑΓΡΟΤΙΚΟΣ ΟΙΚΟΣ ΣΠΥΡΟΥ ΑΕΒΕ»

ΠΡΟΣΚΛΗΣΗ

ΣΕ ΤΑΚΤΙΚΗ ΓΕΝΙΚΗ ΣΥΝΕΛΕΥΣΗ ΤΩΝ ΜΕΤΟΧΩΝ

ΑΡ. Γ.Ε.Μ.Η. 405401000

Σύμφωνα με το Νόμο και το Καταστατικό της Εταιρίας και την από 30/07/2019 απόφαση του Διοικητικού Συμβουλίου, καλούνται όλοι οι Μέτοχοι της εταιρίας «**ΑΓΡΟΤΙΚΟΣ ΟΙΚΟΣ ΣΠΥΡΟΥ ΑΕΒΕ**», σε Τακτική Γενική Συνέλευση, η οποία θα πραγματοποιηθεί **την Πέμπτη** 29η **Αυγούστου** 2019 και ώρα 18:00 μ.μ. στην έδρα της εταιρείας, στο Αιγάλεω Αττικής, οδός Μαρκόνι αριθ. 5. Σε περίπτωση μη επίτευξης της απαιτούμενης εκ του νόμου απαρτίας για την λήψη απόφασης επί των θεμάτων της ημερησίας διάταξης, η τυχόν Α' Επαναληπτική Τακτική Γενική Συνέλευση θα συνέλθει την 5η Σεπτεμβρίου 2019 ημέρα Πέμπτη και ώρα 18:00 μ.μ. στον ίδιο χώρο, με τα ίδια θέματα ημερήσιας διάταξης χωρίς δημοσίευση νέας πρόσκλησης.

ΘΕΜΑΤΑ ΗΜΕΡΗΣΙΑΣ ΔΙΑΤΑΞΕΩΣ

1. Υποβολή προς έγκριση των Ετήσιων Εταιρικών και Ενοποιημένων Οικονομικών Καταστάσεων της εταιρικής χρήσης 1/1/2018 – 31/12/2018 οι οποίες συντάχθηκαν

σύμφωνα με τα Διεθνή Πρότυπα Χρηματοοικονομικής Αναφοράς, μετά από ακρόαση και έγκριση των Εκθέσεων του Διοικητικού Συμβουλίου και του Ορκωτού Ελεγκτή – Λογιστή.

2. Απαλλαγή των μελών του Διοικητικού Συμβουλίου και του Ελεγκτή από κάθε ευθύνη αποζημιώσεως επί των Οικονομικών Καταστάσεων και της εν γένει διαχειρίσεως για την χρήση από 01/01/2018 έως 31/12/2018.

3. Εκλογή ενός τακτικού και ενός αναπληρωματικού Ορκωτού Ελεγκτή για τον έλεγχο της οικονομικής χρήσης 2019 και καθορισμός της αμοιβής τους.

4. Εκλογή νέου Διοικητικού Συμβουλίου και ορισμός μελών Επιτροπής Ελέγχου

5. Έγκριση καταβληθεισών αμοιβών, αποζημιώσεων και μισθών μελών του Διοικητικού Συμβουλίου και καθορισμός ανωτάτου ορίου αποδοχών των με σχέση εξαρτημένης εργασίας μελών του Δ.Σ. μέχρι 30/6/2018.

6. Χορήγηση αδείας, σύμφωνα με το άρθρο 23 παρ. 1 του κ.ν. 2190/1920 στα μέλη του Διοικητικού Συμβουλίου και στους Διευθυντές για τη συμμετοχή τους σε Διοικητικά Συμβούλια ή στη Διεύθυνση εταιρειών εντός ή/και εκτός του Ομίλου που επιδιώκουν όμοιους ή παρεμφερείς σκοπούς.

7. Παροχή εξουσιοδοτήσεως στον Πρόεδρο και τον Γραμματέα της Γενικής Συνελεύσεως, να υπογράψουν και να επικυρώσουν τα πρακτικά αυτής.

Αθήνα, 30 Ιουλίου 2019

ΤΟ ΔΙΟΙΚΗΤΙΚΟ ΣΥΜΒΟΥΛΙΟ

Ι. Δικαίωμα Συμμετοχής στη Γενική Συνέλευση

Στη Γενική Συνέλευση (αρχική και επαναληπτική) δικαιούνται να συμμετέχουν οι Μέτοχοι της Εταιρίας, οι οποίοι θα είναι εγγεγραμμένοι στο ηλεκτρονικό αρχείο των άυλων μετοχών της Εταιρίας που τηρείται στα ¨ΕΛΛΗΝΙΚΑ ΧΡΗΜΑΤΙΣΤΗΡΙΑ Α.Ε. ΣΥΜΜΕΤΟΧΩΝ¨ (πρώην Κεντρικό Αποθετήριο Αξιών) κατά την έναρξη της πέμπτης ημέρας που προηγείται της συνεδρίασης της Γενικής Συνέλευσης, ήτοι 24η Αυγούστου 2019 («Ημερομηνία Καταγραφής»). Η μετοχική ιδιότητα κατά την Ημερομηνία Καταγραφής θα αποδεικνύεται μέσω της προσκόμισης βεβαίωσης ή της απευθείας ηλεκτρονικής σύνδεσης της Εταιρίας με τα αρχεία της ΕΛΛΗΝΙΚΑ ΧΡΗΜΑΤΙΣΤΗΡΙΑ Α.Ε. ΣΥΜΜΕΤΟΧΩΝ

Επισημαίνεται ότι για τη συμμετοχή των Μετόχων στη Γενική Συνέλευση δεν απαιτείται πλέον η δέσμευση των μετοχών τους ή η τήρηση άλλης ανάλογης διαδικασίας που να περιορίζει τη δυνατότητα πώλησης και μεταβίβασης των μετοχών κατά το χρονικό διάστημα ανάμεσα στην ημερομηνία καταγραφής και την ημερομηνία της Γενικής Συνέλευσης.

Δικαίωμα ψήφου έχουν μόνον οι κάτοχοι μετοχών. Κάθε μετοχή παρέχει δικαίωμα μιας ψήφου.

II. Διαδικασία για την άσκηση του δικαιώματος ψήφου μέσω αντιπροσώπου

Οι Μέτοχοι, κάτοχοι μετοχών, που δικαιούνται να μετάσχουν στη Γενική Συνέλευση, μπορούν να ψηφίσουν είτε αυτοπροσώπως είτε μέσω αντιπροσώπων. Κάθε Μέτοχος μπορεί να διορίσει μέχρι τρεις (3) αντιπροσώπους. Νομικά πρόσωπα μετέχουν στη Γενική Συνέλευση ορίζοντας ως εκπροσώπους τους μέχρι τρία (3) φυσικά πρόσωπα.

Έντυπα αντιπροσώπευσης για το διορισμό αντιπροσώπου είναι διαθέσιμα στην ιστοσελίδα της Εταρίας www.spirou.gr και στα Κεντρικά Γραφεία της Εταιρίας, οδός Μαρκόνι αριθ 5 Αιγάλεω (Υπηρεσία Εξυπηρέτησης Μετόχων). Τα έντυπα αντιπροσώπευσης, συμπληρωμένα και υπογεγραμμένα, θα πρέπει να κατατεθούν και να περιέλθουν στα Κεντρικά Γραφεία της Εταιρίας, οδός Μαρκόνι Αριθ. 5 (Υπηρεσία Εξυπηρέτησης Μετόχων) τρεις (3) τουλάχιστον ημέρες πριν από την ημερομηνία της Τακτικής Γενικής Συνέλευσης, ήτοι μέχρι την Δευτέρα 26 Αυγούστου 2019.

Ο αντιπρόσωπος που ενεργεί για περισσότερους Μετόχους μπορεί να ψηφίζει διαφορετικά για κάθε Μέτοχο.

Ο Μέτοχος μπορεί να διορίσει αντιπρόσωπο για μία και μόνη γενική συνέλευση ή για όσες συνελεύσεις λάβουν χώρα εντός ορισμένου χρόνου.

Ο αντιπρόσωπος ψηφίζει σύμφωνα με τις οδηγίες του Μετόχου, εφόσον υφίστανται, και υποχρεούται να αρχειοθετεί τις οδηγίες ψήφου για τουλάχιστον ένα (1) έτος, από την υποβολή του πρακτικού της Γενικής Συνέλευσης στην αρμόδια αρχή ή, εάν η απόφαση υποβάλλεται σε δημοσιότητα, από την καταχώρισή της στο Μητρώο Ανωνύμων Εταιρειών.

Ο αντιπρόσωπος Μετόχου υποχρεούται να γνωστοποιεί στην Εταιρία, πριν από την έναρξη της συνεδρίασης της Γενικής Συνέλευσης, κάθε συγκεκριμένο γεγονός, το οποίο μπορεί να είναι χρήσιμο στους Μετόχους για την αξιολόγηση του κινδύνου να εξυπηρετήσει ο αντιπρόσωπος άλλα συμφέροντα πλην των συμφερόντων του Μετόχου.

III. Δικαιώματα Μειοψηφίας

Σύμφωνα με την παράγραφο 2β του άρθρου 26 κ.ν. 2190/1290, ενημερώνουμε τους κ.κ. Μετόχους ότι, μεταξύ άλλων, έχουν και τα ακόλουθα δικαιώματα που προβλέπονται στις παραγράφους 2,2α,4 και 5 του άρθρου 39 του κ.ν. 2190/20:

i. Με αίτηση Μετόχων που εκπροσωπούν το 1/20 του καταβεβλημένου μετοχικού κεφαλαίου το Διοικητικό Συμβούλιο υποχρεούται να εγγράψει πρόσθετα θέματα στην ημερήσια διάταξη της Γενικής Συνέλευσης, εφόσον η παραπάνω αίτηση περιέλθει στο Διοικητικό Συμβούλιο τουλάχιστον δέκα πέντε (15) ημέρες πριν από τη Γενική Συνέλευση, ήτοι μέχρι την 14η Αυγούστου 2019. Η αίτηση για την εγγραφή πρόσθετων θεμάτων στην ημερήσια διάταξη θα πρέπει να συνοδεύεται από αιτιολόγηση ή από σχέδιο απόφασης προς έγκριση στη Γενική Συνέλευση. Η αναθεωρημένη ημερήσια διάταξη δημοσιοποιείται με τον ίδιο τρόπο, όπως και η προηγούμενη ημερήσια διάταξη, δεκατρείς (13) ημέρες πριν από την ημερομηνία της Γενικής Συνέλευσης, ήτοι την 16η Αυγούστου 2019 και ταυτόχρονα τίθεται στη διάθεση των Μετόχων στην ιστοσελίδα της Εταιρίας, μαζί με την αιτιολόγηση ή το σχέδιο απόφασης που έχει υποβληθεί από τους Μετόχους.

ii. Με αίτηση Μετόχων που εκπροσωπούν το 1/20 του καταβεβλημένου μετοχικού κεφαλαίου, το Διοικητικό Συμβούλιο υποχρεούται να θέσει στη διάθεση των Μετόχων, κατά τα οριζόμενα στο άρθρο 27 παρ. 3 του κ.ν. 2190/20, έξι (6) τουλάχιστον ημέρες πριν από την ημερομηνία της Γενικής Συνέλευσης ήτοι το αργότερο μέχρι την 23η Αυγούστου 2019, σχέδια αποφάσεων για θέματα που έχουν περιληφθεί στην αρχική ή την αναθεωρημένη ημερήσια διάταξη, εφόσον η σχετική αίτηση περιέλθει στο Διοικητικό Συμβούλιο επτά (7) τουλάχιστον ημέρες πριν από την ημερομηνία της Γενικής Συνέλευσης, ήτοι το αργότερο μέχρι την 22η Αυγούστου 2019.

iii. Μετά από αίτηση οποιουδήποτε Μετόχου, που υποβάλλεται στην Εταιρία πέντε (5) τουλάχιστον πλήρεις ημέρες πριν από τη Γενική Συνέλευση, ήτοι το αργότερο μέχρι την 23η Αυγούστου 2019, το Διοικητικό Συμβούλιο υποχρεούται να παράσχει στη Γενική Συνέλευση τις αιτούμενες συγκεκριμένες πληροφορίες για τις υποθέσεις της Εταιρίας, στο μέτρο που αυτές είναι χρήσιμες για την πραγματική εκτίμηση των θεμάτων της ημερήσιας διάταξης. Το Διοικητικό Συμβούλιο μπορεί να απαντήσει ενιαία σε αιτήσεις Μετόχων με το ίδιο περιεχόμενο. Υποχρέωση παροχής πληροφοριών δεν υφίσταται όταν οι σχετικές πληροφορίες διατίθενται ήδη στην ιστοσελίδα της Εταιρίας, ιδίως με τη μορφή ερωτήσεων και απαντήσεων.

iv. Κατόπιν αίτησης Μετόχων που εκπροσωπούν το 1/20 του καταβεβλημένου μετοχικού κεφαλαίου, που υποβάλλεται στην Εταιρία πέντε (5) τουλάχιστον πλήρεις ημέρες πριν από τη Γενική Συνέλευση, ήτοι το αργότερο μέχρι την 23η Αυγούστου 2019, το Διοικητικό Συμβούλιο υποχρεούται να ανακοινώσει στην Τακτική Γενική Συνέλευση τα ποσά που κατά

την τελευταία διετία καταβλήθηκαν σε κάθε μέλος του Διοικητικού Συμβουλίου ή τους διευθυντές της Εταιρίας, καθώς και κάθε παροχή προς τα πρόσωπα αυτά, από οποιαδήποτε αιτία ή σύμβαση της Εταιρίας με αυτούς.

v. Κατόπιν αίτησης Μετόχων που εκπροσωπούν το 1/5 του καταβεβλημένου μετοχικού κεφαλαίου, η οποία θα πρέπει να υποβληθεί στην Εταιρία πέντε (5) τουλάχιστον πλήρεις ημέρες πριν από τη Γενική Συνέλευση, ήτοι το αργότερο μέχρι την 23η Αυγούστου 2019, το Διοικητικό Συμβούλιο υποχρεούται να παρέχει στη Γενική Συνέλευση πληροφορίες για την πορεία των εταιρικών υποθέσεων και την περιουσιακή κατάσταση της Εταιρίας.

Σε όλες τις παραπάνω περιπτώσεις άσκησης των δικαιωμάτων τους, οι αιτούντες Μέτοχοι οφείλουν να αποδεικνύουν τη μετοχική τους ιδιότητα και τον αριθμό των μετοχών που κατέχουν κατά την άσκηση του σχετικού δικαιώματος. Η πιστοποίηση της μετοχικής ιδιότητας θα γίνεται με απευθείας ηλεκτρονική σύνδεση μεταξύ της ΕΧΑΕ και της Εταιρίας.

IV. Διαθέσιμα Έγγραφα και πληροφορίες

Η παρούσα πρόσκληση, τα έγγραφα που πρόκειται να υποβληθούν στη Γενική Συνέλευση, τα σχέδια των αποφάσεων που προτείνονται από το Διοικητικό Συμβούλιο, τα έντυπα αντιπροσώπευσης και οι λοιπές πληροφορίες του άρθρου 27 παρ. 3 του κ.ν. 2190/20 βρίσκονται αναρτημένα στην ιστοσελίδα της Εταιρίας, www. spirou.gr. Επίσης, οι κ.κ. Μέτοχοι δύνανται να παραλάβουν τα ανωτέρω έγγραφα σε έγχαρτη μορφή από την Υπηρεσία Εξυπηρέτησης Μετόχων της Εταιρίας (οδός Μαρκόνι αριθ. 5 – Αιγάλεω, τηλ. 210 3497580) ή να τους αποσταλούν κατόπιν συνεννοήσεως.

Αθήνα, 30 /07/2019

ΤΟ ΔΙΟΙΚΗΤΙΚΟ ΣΥΜΒΟΥΛΙΟ

ΣΠΥΡΟΥ ΑΕΒΕ ΠΡΟΣΚΛΗΣΗ ΣΕ ΤΑΚΤΙΚΗ ΓΕΝΙΚΗ ΣΥΝΕΛΕΥΣΗ 2019

View article...

RSS Feed: Corporate Announcements

Posted on: 05 August 2019 15:12

Author: ΕΒΡΟΦΑΡΜΑ Α.Β.Ε.Ε.

Subject: ΟΙΚΟΝΟΜΙΚΟ ΗΜΕΡΟΛΟΓΙΟ 2019 ΤΡΟΠΟΠΟΙΗΣΗ

Full article link: http://dev-www1.helex.gr:8080/el/web/guest/companies-announcements-full-content/-/asset_publisher/bMe2sOcNyQuy/content/id/5199457

Διδυμότειχο 05/08/2019

Σύμφωνα με τις διατάξεις του άρθρου 4.1.4.3.1 του Κανονισμού του Χρηματιστηρίου Αθηνών, γνωστοποιούμε στο επενδυτικό κοινό ότι η Ετήσια Τακτική Γενική Συνέλευση των Μετόχων της Εταιρείας θα πραγματοποιηθεί την Πέμπτη 05 Σεπτεμβρίου 2019 αντί της Τρίτης 27 Αυγούστου 2019.

View article...

Ομολογιακά Δάνεια Επιχειρήσεων – Οργανωμένη Αγορά (Μετατρέψιμα)

Πλήθος Εισηγμένων Ομολογιών	Ονομαστική αξία	Τιμή έκδοσης	Σημερινό επιτόκιο	Ημερ. λήξης	Διάρκεια (έτη)	Σημείωση	Τοκομερίδιο Κοινό	Τοκομερίδιο Προτιμησιακό	Μον. Διαπρ.	Ομόλογα Επιχειρήσεων	Κατωτ Τιμή	Ανωτ Τιμή	Τιμή κλεισ.	Προηγ. Κλείσιμο-ημ/νία		Όγκος	Αξία Συναλλαγών	Τελευταία εντολή Τιμή	Τελευταία εντολή Αγορ./ Πώλ.	Τελευταία εντολή Ημερομηνία	λαχ έτους	Μεγ έτους
171,268,704	0.30	0.30	1.00	11/10/2025	9	---	12	---	1	FORTHNET **Α.Ε.** (**Μ.Ο.Δ.**)	---	---	---	---	---	---	---	11.5550	A	05/08/2019	100.0000	100.0000

Σημειώσεις Εταιρικών Ομολόγων

Ο Όγκος Συναλλαγών υπολογίζεται ως (Τεμάχια) * (Ονομαστική Τιμή). Η Αξία Συναλλαγών υπολογίζεται ως (Τεμάχια) * (Ονομαστική Τιμή) * (Τιμή %) + (Δεδουλευμένοι Τόκοι).
Οι τιμές συναλλαγών των ομολόγων υπολογίζονται ως ποσοστό επι τοις εκατό (%) της ονομαστικής τους τιμής.
Όλα τα ομόλογα έχουν Ονομαστική Αξία εκπεφρασμένη σε Ευρώ (εκτός εάν σημειώνεται διαφορετικά).

Ομολογιακά Δάνεια Επιχειρήσεων – Οργανωμένη Αγορά (Μη Μετατρέψιμα)

Πλήθος Εισηγμένων Ομολογιών	Ονομαστική αξία	Τιμή έκδοσης	Σημερινό επιτόκιο	Ημερ. λήξης	Διάρκεια (έτη)	Σημείωση	Τοκομερίδιο Κοινό	Τοκομερίδιο Προτιμησιακό	Μον. Διαπρ.	Ομόλογα Επιχειρήσεων	Δεδ. Τόκος	Αποδ./Λήξη	Κατωτ Τιμή	Ανωτ Τιμή	Τιμή κλεισ.	Προηγ. Κλείσιμο-ημ/νία		Όγκος	Αξία Συναλλαγών	Τελευταία εντολή Τιμή	Αγορ./ Πώλ.	Ημερομηνία	λαχ έτους	Μεγ έτους
175,000	1,000.00	1,000.00	3.40	26/07/2024	5	---	1	---	1	ATTICA **Α.Ε. ΣΥΜΜΕΤΟΧΩΝ (Μη μετατρέψιμο)**	1.1333	2.9430	101.8000	102.1000	101.9964	101.8910	02/08/2019	126,000	128,595.30	101.6300	A	05/08/2019	100.8500	102.3500
25,000	1,000.00	1,000.00	4.95	26/06/2023	5	---	3	---	1	B&F **Α.Β.Ε.Ε. ΕΝΔΥΜΑΤΩΝ (Μη μετατρέψιμο)**	5.7750	5.6980	---	---	---	96.5660	02/08/2019	---	---	95.7000	A	05/08/2019	93.0000	98.5000
90,000	1,000.00	1,000.00	3.00	11/05/2023	5	---	3	---	1	CORAL **Α.Ε. (Μη μετατρέψιμο)**	7.1667	1.9430	---	---	---	103.5000	01/08/2019	---	---	103.5000	A	05/08/2019	100.2726	104.9499
120,000	1,000.00	1,000.00	3.95	04/04/2025	7	---	3	---	1	**ΓΕΚ ΤΕΡΝΑ Α.Ε. (Μη μετατρέψιμο)**	13.7153	2.7060	---	---	---	105.4660	02/08/2019	---	---	104.7000	A	05/08/2019	99.0000	106.0000
300,000	1,000.00	1,000.00	3.10	27/06/2022	5	---	5	---	1	**ΜΥΤΙΛΗΝΑΙΟΣ Α.Ε. ΟΜ. ΕΠΙΧΕΙΡΗΣΕΩΝ (Μη Μετατρέψιμο)**	3.5306	2.2260	102.0000	102.1000	102.0032	102.0310	01/08/2019	31,000	31,730.45	101.8000	A	05/08/2019	100.5818	103.4000
50,000	1,000.00	1,000.00	4.35	20/06/2022	5	---	5	---	1	**ΣΥΣΤΗΜΑΤΑ** SUNLIGHT **Α.Β.Ε.Ε. (Μη Μετατρέψιμο)**	5.8000	3.1670	102.1000	102.5000	102.3667	102.0100	01/08/2019	3,000	3,088.40	102.1000	A	05/08/2019	99.4118	104.5000
200,000	1,000.00	1,000.00	3.50	21/03/2022	5	---	5	---	1	**Ο.Π.Α.Π. Α.Ε. (Μη Μετατρέψιμο)**	13.5139	2.4530	102.1000	102.1000	102.1000	101.8100	02/08/2019	10,000	10,345.14	101.6300	A	05/08/2019	101.6500	103.5200
40,000,000	1.00	1.00	5.00	04/10/2021	5	---	12	---	1	HOUSEMARKET **Α.Ε. (Μη Μετατρέψιμο)**	0.0047	2.3220	104.9000	104.9000	104.9000	104.8700	02/08/2019	19,000	20,020.72	104.6000	A	05/08/2019	101.9500	106.0000
200,000	1,000.00	1,000.00	3.60	12/03/2026	7	---	1	---	1	**ΑΕΡΟΠΟΡΙΑ ΑΙΓΑΙΟΥ Α.Ε. (Μη μετατρέψιμο)**	14.8000	2.5690	105.2000	106.0000	105.6775	105.2630	02/08/2019	369,000	395,411.17	105.4000	A	05/08/2019	100.3628	107.0000

Σημειώσεις Εταιρικών Ομολόγων

Ο Όγκος Συναλλαγών υπολογίζεται ως (Τεμάχια) * (Ονομαστική Τιμή). Η Αξία Συναλλαγών υπολογίζεται ως (Τεμάχια) * (Ονομαστική Τιμή) * (Τιμή %) + (Δεδουλευμένοι Τόκοι).
Οι τιμές συναλλαγών των ομολόγων υπολογίζονται ως ποσοστό επι τοις εκατό (%) της ονομαστικής τους τιμής.
Όλα τα ομόλογα έχουν Ονομαστική Αξία εκπεφρασμένη σε Ευρώ (εκτός εάν σημειώνεται διαφορετικά).

Ομόλογα Ελληνικού Δημοσίου

Πλήθος Εισηγμ. Ομολογιών	Ονομ. αξία	Σημερινό επιτόκιο	Υπολογισμός Δεδουλευμένων	Ημερ/νία Λήξης [1]	Διάρκεια (έτη)	Σημείωση	Ημερομηνία Πληρ.	Αξία τρέχοντος	Μον. Διαπρ.	Ομόλογα Ελληνικού Δημοσίου	Κατωτ Τιμή	Ανωτ Τιμή	Τιμή κλεισ.	Προηγ. Κλείσιμο-ημ/νία		Όγκος	Αξία Συναλλαγών	Τελευταία εντολή Τιμή	Αγορ./ Πώλ.	Ημερομηνία
3,000,000	1,000.00	4.38	Πργμ/Πργμ	01/08/2022	5	---	01/08	4.38	1	**ΟΕΔ-ΣΤΘ**-010822-05**X**-4,375-1.000	---	---	---	---	---	---	---	1.0000	A	28/11/2018
2,500,000	1,000.00	3.45	Πργμ/Πργμ	02/04/2024	5	---	02/04	3.45	1	**ΟΕΔ-ΣΤΘ**-020424-05**X**-3,450-1,000	---	---	---	---	---	---	---	---	---	---
4,355,990,324	1.00	3.50	Πργμ/Πργμ	30/01/2023	5	---	01/02 - 31/01	3.50	1	**ΟΕΔ-ΣΤΘ**-300123-05**X**-3,500-1,00	---	---	---	94.5720	13/07/2018	---	---	1.0000	A	28/11/2018
5,962,747,327	1.00	3.75	Πργμ/Πργμ	30/01/2028	10	---	/02 - 01/02 - 31/	3.75	1	**ΟΕΔ-ΣΤΘ**-300128-10**X**-3,750-1,00	---	---	---	85.4610	13/07/2018	---	---	1.0000	A	28/11/2018
6,091,218,404	1.00	3.90	Πργμ/Πργμ	30/01/2033	15	---	/02 - 01/02 - 31/	3.90	1	**ΟΕΔ-ΣΤΘ**-300133-15**X**-3,900-1,00	---	---	---	78.6730	13/07/2018	---	---	1.0000	A	28/11/2018
4,805,399,486	1.00	4.00	Πργμ/Πργμ	30/01/2037	19	---	/02 - 01/02 - 31/	4.00	1	**ΟΕΔ-ΣΤΘ**-300137-19**X**-4,000-1,00	---	---	---	77.0370	13/07/2018	---	---	1.0000	A	28/11/2018
4,603,713,186	1.00	4.20	Πργμ/Πργμ	30/01/2042	24	---	/02 - 01/02 - 31/	4.20	1	**ΟΕΔ-ΣΤΘ**-300142-24**X**-4,200-1,00	---	---	---	77.7640	13/07/2018	---	---	1.0000	A	28/11/2018
550,418,123	1.00	3.00	Πργμ/Πργμ	24/02/2023	11	---	24/02	3.00	1	**ΟΕΔ-ΣΤΘ**-240223-11**X**-2,000-1,00	---	---	---	10.0000	22/06/2015	---	---	10.0000	A	11/07/2019
445,007,576	1.00	3.00	Πργμ/Πργμ	24/02/2024	12	---	24/02	3.00	1	**ΟΕΔ-ΣΤΘ**-240224-12**X**-2,000-1,00	---	---	---	10.0000	22/06/2015	---	---	---	---	---
423,674,226	1.00	3.00	Πργμ/Πργμ	24/02/2025	13	---	24/02	3.00	1	**ΟΕΔ-ΣΤΘ**-240225-13**X**-2,000-1,00	---	---	---	10.0000	22/06/2015	---	---	---	---	---
212,292,153	1.00	3.00	Πργμ/Πργμ	24/02/2026	14	---	24/02	3.00	1	**ΟΕΔ-ΣΤΘ**-240226-14**X**-2,000-1,00	---	---	---	10.0000	22/06/2015	---	---	---	---	---
160,621,352	1.00	3.00	Πργμ/Πργμ	24/02/2027	15	---	24/02	3.00	1	**ΟΕΔ-ΣΤΘ**-240227-15**X**-2,000-1,00	---	---	---	10.0000	22/06/2015	---	---	---	---	---
183,244,055	1.00	3.00	Πργμ/Πργμ	24/02/2028	16	---	24/02	3.00	1	**ΟΕΔ-ΣΤΘ**-240228-16**X**-2,000-1,00	---	---	---	10.0000	22/06/2015	---	---	---	---	---
164,802,894	1.00	3.00	Πργμ/Πργμ	24/02/2029	17	---	24/02	3.00	1	**ΟΕΔ-ΣΤΘ**-240229-17**X**-2,000-1,00	---	---	---	10.0000	22/06/2015	---	---	---	---	---
165,460,943	1.00	3.00	Πργμ/Πργμ	24/02/2030	18	---	24/02	3.00	1	**ΟΕΔ-ΣΤΘ**-240230-18**X**-2,000-1,00	---	---	---	10.0000	22/06/2015	---	---	---	---	---
129,007,241	1.00	3.00	Πργμ/Πργμ	24/02/2031	19	---	24/02	3.00	1	**ΟΕΔ-ΣΤΘ**-240231-19**X**-2,000-1,00	---	---	---	10.0000	22/06/2015	---	---	---	---	---
126,192,683	1.00	3.00	Πργμ/Πργμ	24/02/2032	20	---	24/02	3.00	1	**ΟΕΔ-ΣΤΘ**-240232-20**X**-2,000-1,00	---	---	---	10.0000	22/06/2015	---	---	---	---	---
146,905,168	1.00	3.00	Πργμ/Πργμ	24/02/2033	21	---	24/02	3.00	1	**ΟΕΔ-ΣΤΘ**-240233-21**X**-2,000-1,00	---	---	---	10.0000	22/06/2015	---	---	---	---	---
154,475,606	1.00	3.00	Πργμ/Πργμ	24/02/2034	22	---	24/02	3.00	1	**ΟΕΔ-ΣΤΘ**-240234-22**X**-2,000-1,00	---	---	---	10.0000	22/06/2015	---	---	---	---	---
144,429,441	1.00	3.00	Πργμ/Πργμ	24/02/2035	23	---	24/02	3.00	1	**ΟΕΔ-ΣΤΘ**-240235-23**X**-2,000-1,00	---	---	---	10.0000	22/06/2015	---	---	---	---	---
166,211,676	1.00	3.00	Πργμ/Πργμ	24/02/2036	24	---	24/02	3.00	1	**ΟΕΔ-ΣΤΘ**-240236-24**X**-2,000-1,00	---	---	---	10.0000	22/06/2015	---	---	---	---	---
145,461,669	1.00	3.00	Πργμ/Πργμ	24/02/2037	25	---	24/02	3.00	1	**ΟΕΔ-ΣΤΘ**-240237-25**X**-2,000-1,00	---	---	---	10.0000	22/06/2015	---	---	---	---	---
146,941,087	1.00	3.00	Πργμ/Πργμ	24/02/2038	26	---	24/02	3.00	1	**ΟΕΔ-ΣΤΘ**-240238-26**X**-2,000-1,00	---	---	---	10.0000	22/06/2015	---	---	---	---	---
135,115,612	1.00	3.00	Πργμ/Πργμ	24/02/2039	27	---	24/02	3.00	1	**ΟΕΔ-ΣΤΘ**-240239-27**X**-2,000-1,00	---	---	---	10.0000	22/06/2015	---	---	---	---	---
141,909,637	1.00	3.00	Πργμ/Πργμ	24/02/2040	28	---	24/02	3.00	1	**ΟΕΔ-ΣΤΘ**-240240-28**X**-2,000-1,00	---	---	---	10.0000	22/06/2015	---	---	---	---	---
136,788,720	1.00	3.00	Πργμ/Πργμ	24/02/2041	29	---	24/02	3.00	1	**ΟΕΔ-ΣΤΘ**-240241-29**X**-2,000-1,00	---	---	---	10.0000	22/06/2015	---	---	---	---	---
163,643,410	1.00	3.00	Πργμ/Πργμ	24/02/2042	30	---	24/02	3.00	1	**ΟΕΔ-ΣΤΘ**-240242-30**X**-2,000-1,00	---	---	---	10.0000	22/06/2015	---	---	---	---	---
742,153	1,000.00	0.40	FLR	Πργμ/360	10/08/2019	5	---	10/02 - 10/08	---	1	**ΟΕΔ-ΚΥΜ**-100819-05**X**-0,934-1.000	---	---	---	---	---	---	---	50.0001	A	12/12/2017
2,500,000	1,000.00	3.88	Πργμ/Πργμ	12/03/2029	10	---	12/03	3.88	1	**ΟΕΔ-ΣΤΘ**-120329-10**X**-3,875-1,0000	---	---	---	---	---	---	---	---	---	---
3,000,000	1,000.00	3.38	Πργμ/Πργμ	15/02/2025	7	---	15/02	3.38	1	**ΟΕΔ-ΣΤΘ**-150225-07**X**-3,375-1,000	---	---	---	---	---	---	---	---	---	---
250,250	1,000.00	2.90	Πργμ/Πργμ	20/03/2023	4	---	20/03	2.90	1	**ΟΕΔ-ΣΤΘ**-200323-04**X**-2,900-1,000	---	---	---	---	---	---	---	---	---	---
964,000	1,000.00	3.25	Πργμ/Πργμ	20/03/2025	6	---	20/03	3.25	1	**ΟΕΔ-ΣΤΘ**-200325-06**X**-3,250-1,000	---	---	---	---	---	---	---	---	---	---
2,100,000	1,000.00	3.55	Πργμ/Πργμ	20/03/2026	7	---	20/03	3.55	1	**ΟΕΔ-ΣΤΘ**-200326-07**X**-3,550-1,000	---	---	---	---	---	---	---	---	---	---
2,500,000	1,000.00	1.88	Πργμ/Πργμ	23/07/2026	7	---	23/07	1.88	1	**ΟΕΔ-ΣΤΘ**-230726-07**X**-1,875-1,000	---	---	---	---	---	---	---	---	---	---

Σημειώσεις Ομολόγων Ελλ. Δημοσίου

Ο Όγκος Συναλλαγών υπολογίζεται ως (Τεμάχια) * (Ονομαστική Τιμή). Η Αξία Συναλλαγών υπολογίζεται ως (Τεμάχια) * (Ονομαστική Τιμή) * (Τιμή %) + (Δεδουλευμένοι Τόκοι)
Η Αξία του τρέχοντος τοκομεριδίου για τις εκδόσεις Ονομαστικής Αξίας 0,01 ευρώ, αναφέρεται σε Ονομαστική Αξία 100 ευρώ.
FLR (= Floating Interest Rate) Ομόλογο Μεταβλητού Επιτοκίου.
[1] - Η Ημερομηνία Λήξης της τοκοφόρου περιόδου και η Ημερομηνία Πληρωμής του τοκομεριδίου.

Ομόλογα Ελληνικού Δημοσίου

Πλήθος Εισηγμ. Ομολογιών	Ονομ. αξία	Σημερινό επιτόκιο	Υπολογισμός Δεδουλευμένων	**Ημερ/νία Λήξης** [1]	Διάρκεια (έτη)	**Σημείωση**	**Ημερομηνία Πληρ.**	Αξία τρέχοντος	Μον. Διαπρ.	**Ομόλογα Ελληνικού Δημοσίου**	Κατωτ Τιμή	Ανωτ Τιμή	**Τιμή κλεισ.**	Προηγ. Κλείσιμο-ημ/νία	Όγκος	Αξία Συναλλαγών	**Τελευταία εντολή** Τιμή	Αγορ./ Πώλ. Ημερομηνία

Σημειώσεις Ομολόγων Ελλ. Δημοσίου

Ο Όγκος Συναλλαγών υπολογίζεται ως (Τεμάχια) * (Ονομαστική Τιμή). Η Αξία Συναλλαγών υπολογίζεται ως (Τεμάχια) * (Ονομαστική Τιμή) * (Τιμή %) + (Δεδουλευμένοι Τόκοι)
Η Αξία του τρέχοντος τοκομεριδίου για τις εκδόσεις Ονομαστικής Αξίας 0,01 ευρώ, αναφέρεται σε Ονομαστική Αξία 100 ευρώ.
FLR (= Floating Interest Rate) Ομόλογο Μεταβλητού Επιτοκίου.
[1] - Η Ημερομηνία Λήξης της τοκοφόρου περιόδου και η Ημερομηνία Πληρωμής του τοκομεριδίου.

Έντοκα Γραμμάτια & Zero Coupon **Ομόλογα Ελληνικού Δημοσίου**

	Διάρκειας 13 **εβδομάδων**									**Διάρκειας** 26 **εβδομάδων**									**Διάρκειας** 52 **εβδομάδων**								
Ημερ/νία	Ημερ/νία Λήξης	**Αρχικό Επιτόκιο**	Πλήθος Εισηγμένων	Ονομ/κή αξία	**Τιμή έκδοσης**	Τελευταία Συναλλαγή Τιμή	Τελευταία Συναλλαγή Ημερομηνία	Όγκος Συναλλαγών	**Σημ.**	Ημερ/νία Λήξης	**Αρχικό Επιτόκιο**	Πλήθος Εισηγμένων	Ονομ/κή αξία	**Τιμή έκδοσης**	Τελευταία Συναλλαγή Τιμή	Τελευταία Συναλλαγή Ημερομηνία	Όγκος Συναλλαγών	**Σημ.**	Ημερ/νία Λήξης	**Αρχικό Επιτόκιο**	Πλήθος Εισηγμένων	Ονομ/κή αξία	**Τιμή έκδοσης**	Τελευταία Συναλλαγή Τιμή	Τελευταία Συναλλαγή Ημερομηνία	Όγκος Συναλλαγών	**Σημ.**
14/09/2018	---	---	---	---	---	---	---	---	---	---	---	---	---	---	---	---	---	---	13/09/2019	1.09	1,000,000	1,000.00	989.10	---	---	---	---
14/12/2018	---	---	---	---	---	---	---	---	---	---	---	---	---	---	---	---	---	---	13/12/2019	1.09	1,000,000	1,000.00	989.10	---	---	---	---
15/03/2019	---	---	---	---	---	---	---	---	---	---	---	---	---	---	---	---	---	---	13/03/2020	0.95	1,000,000	1,000.00	990.50	---	---	---	---
14/06/2019	---	---	---	---	---	---	---	---	---	---	---	---	---	---	---	---	---	---	12/06/2020	0.47	1,000,000	1,000.00	995.30	---	---	---	---

Ομόλογα σε Κυκλοφορία	Νόμισμα / Ελάχιστη διαπργ.	Ημερομηνία Πληρ.	Αξία τρέχοντος τοκομεριδίου	Σημείωση	Τοκομερίδιο	Μονάδα διαπρ/σης	Ημερ/νία Έκδοσης	Διάρκεια (έτη)	Σημερινό επιτόκιο	Υ.Δ.Τ σε	Ομόλογα	Τελευταία τιμή προηγ.		Τελευτ. Εκφ. τοις μετρητοίς (€) Τιμή	Αγορ. / Πώλ	Ημερομηνία	Συναλλαγές σε τμχ	Ελάχιστο ζωής	Μέγιστο ζωής
Νομικών Προσώπων και Εταιρειών σε Συνάλλαγμα και Euro																			
0	GBP / 10	01/12	0.25	---	62	1	01/12/1928	100	2.5	360	**Ε.Κ.Τ.Ε.**	---	---	---	---	---	---	---	---
103,746	GBP / 10	01/12	0.25	---	60	1	01/12/1930	98	2.5	360	**Ε.Κ.Τ.Ε. σειρά**	2.27	05/02/1996	2.27	Π	05/02/1996	---	2.27	2.27

Σημειώσεις Ομολόγων Ελλ. Δημοσίου

Υ.Δ.Τ: Υπολογισμός Δεδουλευμένων Τόκων.

FLR (= Floating Interest Rate) Ομόλογο Μεταβλητού Επιτοκίου.

Η ελάχιστη διαπραγματεύσιμη Ονομαστική Αξία για όλους τους Άυλους Τίτλους του Δημοσίου είναι τα 100 Ευρώ.
(μτφρ-0)

Πίνακας Μελών Χρηματιστηρίου Αθηνών και Μελών ΕΤ.ΕΚ.

Επωνυμία			Αγορά Μετοχών			Αγορά Παραγώγων		Μέλη ΕΤ.ΕΚ.	
Διεύθυνση	**Τηλέφωνο**	**Φαξ**	Μέλος Αγοράς	Μέλος εξ' Αποστάσεως	Ειδικός Διαπρ/της	Διαπρ/της	Ειδικός Διαπρ/της	Γενικό Εκκαθ/στικό	Άμεσο Εκκαθ/στικό
ALPHA **ΤΡΑΠΕΖΑ Α.Ε.**								a	
ΛΕΩΦ. ΑΘΗΝΩΝ 103, ΑΘΗΝΑ	+30 2103436820	210-3436270							
ΣΤΑΔΙΟΥ 40, ΑΘΗΝΑ	(210)-3260000	(210)-3264116							
	(210)-3265546	(210)-3265811							
ARGUS STOCKBROKERS LTD			a	a		a			
ΛΕΩΦΟΡΟΣ ΔΗΜΟΣΘΕΝΗ ΣΕΒΕΡΗ 25 , ΛΕΥΚΩΣΙΑ ΚΥΠΡΟΥ	+357 22717000	0035722717070							
ATLANTIC SECURITIES LTD			a	a					
ΠΡΟΔΡΟΜΟΥ 37, ΛΕΥΚΩΣΙΑ ΚΥΠΡΟΥ	+357 22445400	00357 22661914							
AXON **ΧΡΗΜΑΤΙΣΤΗΡΙΑΚΗ Α.Ε.Π.Ε.Υ.**			a			a			
ΣΤΑΔΙΟΥ 48, ΑΘΗΝΑ	+30 2103363800	210-3243903							
BETA **ΧΡΗΜΑΤΙΣΤΗΡΙΑΚΗ Α.Ε.Π.Ε.Υ.**			a		a	a			a
Λ.ΑΛΕΞΑΝΔΡΑΣ & ΒΡΑΪΛΑ 29 , ΑΘΗΝΑ	+30 2106478900	210-6410139							
BNP PARIBAS SECURITIES SERVICES								a	
ΛΑΜΨΑΚΟΥ 2, ΑΘΗΝΑ	+30 2107468500	210-7468579-581							
CAPITAL **ΑΧΕΠΕΥ**			a			a			
ΜΗΤΡΟΠΟΛΕΩΣ 58, ΑΘΗΝΑ	+30 2103369700	+30 210 3369820							
CFS **ΧΡΗΜΑΤΙΣΤΗΡΙΑΚΗ Α.Ε.Π.Ε.Υ.**			a						
ΠΑΠΑΡΡΗΓΟΠΟΥΛΟΥ 3, ΑΘΗΝΑ	+30 2103360800	+30 210-3360980							
CITIGROUP GLOBAL MARKETS EUROPE AG			a	a					
REUTERWEG 16, ΦΡΑΚΝΦΟΥΡΤΗ									
CITIGROUP GLOBAL MARKETS LIMITED			a	a					
CITIGROUP CENTER , CANADA SQ., CANARY WHARF 1, LONDON	+44 02079864000								
CREDIT SUISSE SECURITIES (EUROPE) LIMITED			a	a					
CABOT SQUARE 1 , LONDON	+44 2078888888								
DEUTSCHE BANK AG			a	a		a			
GREAT WINCHESTER STREET 1 , LONDON	+44 20 754 54209	00441133361437							
EUROBANK EQUITIES **Α.Ε.Π.Ε.Υ.**			a		a	a	a		a
ΦΙΛΕΛΛΗΝΩΝ 10 & ΞΕΝΟΦΩΝΤΟΣ 13 , ΑΘΗΝΑ	+30 2103720000	210-3720001							
EUROCORP **Α.Ε.Π.Ε.Υ.**			a			a			a
ΠΛ.ΦΙΛΙΚΗΣ ΕΤΑΙΡΕΙΑΣ 14, ΑΘΗΝΑ	+30 2107263500	2107263666							
EUROTRUST **ΧΡΗΜΑΤΙΣΤΗΡΙΑΚΗ Α.Ε.Π.Ε.Υ.**			a						
ΣΕΒΑΣΤΟΥΠΟΛΕΩΣ 113, ΑΘΗΝΑ	+30 2103363100	+30 210-3238334							
EUROXX **ΧΡΗΜΑΤΙΣΤΗΡΙΑΚΗ Α.Ε.Π.Ε.Υ.**			a		a	a	a		a
ΠΑΛΑΙΟΛΟΓΟΥ 7, ΧΑΛΑΝΔΡΙ	(210)-6879400	(210)-6879401							
ΠΑΛΑΙΟΛΟΓΟΥ 7, ΧΑΛΑΝΔΡΙ	+30 2106879400	210-6879401							
GLOBAL CAPITAL SECURITIES & FINANCIAL SERVICES LTD			a	a					
ΛΕΩΦ. ΑΡΧΙΕΠΙΣΚΟΠΟΥ ΜΑΚΑΡΙΟΥ Γ , ΚΤΙΡΙΟ ALPHA HOUSE 50, ΛΕΥΚΩΣΙΑ	357 22710710	357 22339332							
HSBC FRANCE								a	
Λ. ΜΕΣΟΓΕΙΩΝ 109-111, ΑΘΗΝΑ	+30 2106960000	210-6929336							
INDEX **ΧΡΗΜΑΤΙΣΤΗΡΙΑΚΗ Α.Ε.Π.Ε.Υ.**			a						
ΔΡΑΓΑΤΣΑΝΙΟΥ 6, ΑΘΗΝΑ	+30 2103213920	+30 210-3213216							
LAIKI FINANCIAL SERVICES LTD				a					
ΛΕΩΦ. ΒΥΡΩΝΟΣ 26, ΛΕΥΚΩΣΙΑ ΚΥΠΡΟΥ	357 22367367	357 22718567							
MEGA EQUITY SECURITIES & FINANCIAL SERVICES PUBLIC LTD			a	a		a			
ΛΕΩΦ. ΓΡΙΒΑ ΔΙΓΕΝΗ 42-44, ΛΕΥΚΩΣΙΑ ΚΥΠΡΟΥ	+357 22711711	357 22711811							
MERIT **ΧΡΗΜΑΤΙΣΤΗΡΙΑΚΗ Α.Ε.Π.Ε.Υ.**			a		a	a			a
ΣΟΦΟΚΛΕΟΥΣ 5, ΑΘΗΝΑ	+30 2141008800	210-3671830							
MERRILL LYNCH INTERNATIONAL			a	a					
KING EDWARD STREET 2 , LONDON	+44 20276281000								
NUNTIUS **ΧΡΗΜΑΤΙΣΤΗΡΙΑΚΗ Α.Ε.Π.Ε.Υ.**			a						
ΔΡΑΓΑΤΣΑΝΙΟΥ 6, ΑΘΗΝΑ	+30 2103350599	+30210-3254846							
ONE PLUS CAPITAL LIMITED			a	a					
75 PRODROMOU AVENUE, ONEWORLD PARKVIEW HOUSE, 3RD FLOOR	+357 22873760								
PROCHOICE CHRIMATISTIRIAKI LTD			a	a					
ΣΠΥΡΟΥ ΚΥΠΡΙΑΝΟΥ 57, ΛΕΥΚΩΣΙΑ ΚΥΠΡΟΥ	+357-24-661192	+357-24-662464							
SHARELINK SECURITIES & FINANCIAL SERVICES LTD			a	a		a			
ΘΕΟΤΟΚΗ ΜΕΓΑΡΟ ΕΛΛΗΝΑ 6 , ΛΕΥΚΩΣΙΑ ΚΥΠΡΟΥ	+357 22554200	+357 22750852							
SOCIETE GENERALE S.A.			a	a		a			
17 COURS VALMY 92987 PUTEAUX - LA DEFENSE , ΠΑΡΙΣΙ	+33 157290504	+33142138697							
SOLIDUS SECURITIES **Α.Ε.Π.Ε.Υ.**			a			a			a
ΛΟΥΙΖΗΣ PIANKOYP 64, ΑΘΗΝΑ	+30 2106900600	210-6985421							
THE CYPRUS INVESTMENT & SECURITIES CORPORATION LTD			a	a					
ΛΕΩΦ. ΛΕΜΕΣΟΥ 154, ΛΕΥΚΩΣΙΑ ΚΥΠΡΟΥ	+357 22121700	357 22338800							

Πίνακας Μελών Χρηματιστηρίου Αθηνών και Μελών ΕΤ.ΕΚ.

Επωνυμία			Αγορά Μετοχών			Αγορά Παραγώγων		Μέλη ΕΤ.ΕΚ.	
Διεύθυνση	**Τηλέφωνο**	**Φαξ**	Μέλος Αγοράς	Μέλος εξ' Αποστάσεως	Ειδικός Διαπρ/της	Διαπρ/της	Ειδικός Διαπρ/της	Γενικό Εκκαθ/στικό	Άμεσο Εκκαθ/στικό
UBS LIMITED				a					
FINSBURY AVENUE 1 , LONDON	+44 2075687135								
Α. ΣΑΡΡΗΣ ΧΡΗΜΑΤΙΣΤΗΡΙΑΚΗ Α.Ε.Π.Ε.Υ.			a						
ΔΡΑΓΑΤΣΑΝΙΟΥ 6, ΑΘΗΝΑ	+30 2103367700	210-3312324							
ΑΛΦΑ FINANCE **ΑΕΠΕΥ**			a		a	a	a		a
ΜΕΡΛΙΝ 5, ΑΘΗΝΑ	+30 2103677400	210-33311193							
Γ. Α. ΠΕΡΒΑΝΑΣ ΧΡΗΜΑΤΙΣΤΗΡΙΑΚΗ Α.Ε.Π.Ε.Υ.			a						
ΣΟΦΟΚΛΕΟΥΣ 7-9, ΑΘΗΝΑ	+30 2103727200	210-3210-291							
ΔΥΝΑΜΙΚΗ ΧΡΗΜΑΤΙΣΤΗΡΙΑΚΗ Α.Ε.Π.Ε.Υ			a			a			a
ΛΕΩΦ.ΣΥΓΓΡΟΥ 223 & ΤΡΑΛΛΕΩΝ 2 , ΝΕΑ ΣΜΥΡΝΗ	+30 2103677700	210-3677777							
ΕΘΝΙΚΗ ΤΡΑΠΕΖΑ ΤΗΣ ΕΛΛΑΔΟΣ Α.Ε.			a		a	a		a	
ΑΚΑΔΗΜΙΑΣ 68, ΑΘΗΝΑ	(210)-3328817	(210)-3328678							
ΑΙΟΛΟΥ 86, ΑΘΗΝΑ	(210)-3341000	(210)-3228187							
ΕΘΝΙΚΗ ΧΡΗΜΑΤΙΣΤΗΡΙΑΚΗ Α.Ε.Π.Ε.Υ.			a		a	a	a		
ΛΕΩΦ. ΚΗΦΙΣΙΑΣ , ΚΤΗΡΙΟ Α 66, ΑΘΗΝΑ	+30 2107720000	+30 210-7720002							
ΕΛΛΗΝΙΚΗ ΤΡΑΠΕΖΑ (ΕΠΕΝΔΥΣΕΙΣ) ΛΤΔ				a					
ΛΕΩΦ.ΚΥΡΙΑΚΟΥ ΜΑΤΣΗ 31 - ΤΘ 24747 , ΛΕΥΚΩΣΙΑ ΚΥΠΡΟΥ	+357 22500100	357 22500110							
ΕΛΛΗΝΟΑΜΕΡΙΚΑΝΙΚΗ ΧΡΗΜΑΤΙΣΤΗΡΙΑΚΗ Α.Ε.Π.Ε.Υ.			a		a	a			a
ΑΝΔΡΕΑ ΠΑΠΑΝΔΡΕΟΥ 27, ΑΘΗΝΑ	+30 2103311100	+30 210-3215968							
ΕΠΕΝΔΥΤΙΚΗ ΤΡΑΠΕΖΑ ΕΛΛΑΔΟΣ Α.Ε			a		a	a	a	a	
ΑΙΓΙΑΛΕΙΑΣ & ΠΑΡΑΔΕΙΣΟΥ 32 , ΜΑΡΟΥΣΙ	+30 2108173111	+30 210-6896325							
Ι. Χ. ΜΑΥΡΙΚΗΣ ΧΡΗΜΑΤΙΣΤΗΡΙΑΚΗ Α.Ε.Π.Ε.Υ.			a						
ΣΟΦΟΚΛΕΟΥΣ 5, ΑΘΗΝΑ	+30 2103216730	210-3217767							
ΚΑΠΠΑ ΧΡΗΜΑΤΙΣΤΗΡΙΑΚΗ Α.Ε.Π.Ε.Υ.			a			a			
ΒΑΛΑΩΡΙΤΟΥ 15, ΑΘΗΝΑ	+30 2103678600	+30 210-3641002							
ΚΑΡΑΜΑΝΩΦ ΧΡΗΜΑΤΙΣΤΗΡΙΑΚΗ Α.Ε.Π.Ε.Υ.			a			a			
ΠΛ. ΑΓΙΩΝ ΘΕΟΔΩΡΩΝ 2, ΑΘΗΝΑ	+30 2103212947	+30 210-3217088							
ΚΥΚΛΟΣ ΧΡΗΜΑΤΙΣΤΗΡΙΑΚΗ Α.Ε.Π.Ε.Υ.			a			a			a
ΠΑΝΕΠΙΣΤΗΜΙΟΥ 39, ΑΘΗΝΑ	+30 2103364300	+30 210-3239122							
ΛΕΩΝ ΔΕΠΟΛΑΣ ΧΡΗΜΑΤΙΣΤΗΡΙΑΚΗ Α.Ε.Π.Ε.Υ.			a		a	a			
ΧΡ. ΛΑΔΑ 1, ΑΘΗΝΑ	+30 2103213276	+30 210-3211618							
Ν. ΧΡΥΣΟΧΟΙΔΗΣ ΧΡΗΜΑΤΙΣΤΗΡΙΑΚΗ Α.Ε.Π.Ε.Υ.			a			a			a
ΣΟΦΟΚΛΕΟΥΣ 7-9, ΑΘΗΝΑ	+30 2103213913	+30 210-3216115							
ΠΑΝΤΕΛΑΚΗΣ ΧΡΗΜΑΤΙΣΤΗΡΙΑΚΗ Α.Ε.Π.Ε.Υ			a		a	a	a		
ΕΘΝΙΚΗΣ ΑΝΤΙΣΤΑΣΕΩΣ Β 57, ΧΑΛΑΝΔΡΙ	+30 2106965000	210-6929550							
ΠΕΙΡΑΙΩΣ Α.Ε.Π.Ε.Υ.			a		a	a	a		a
ΣΤΑΔΙΟΥ 10, ΑΘΗΝΑ	+30 2103354100	210-3354170							
ΠΗΓΑΣΟΣ ΧΡΗΜΑΤΙΣΤΗΡΙΑΚΗ Α.Ε.Π.Ε.Υ.			a			a			
ΒΑΛΑΩΡΙΤΟΥ & ΑΜΕΡΙΚΗΣ 17 , ΑΘΗΝΑ	+30 2103670700	+30 210-3670760							
ΣΤ. ΕΜ. ΛΑΥΡΕΝΤΑΚΗΣ ΧΡΗΜΑΤΙΣΤΗΡΙΑΚΗ Α.Ε.Π.Ε.Υ.			a			a			
ΣΟΦΟΚΛΕΟΥΣ 7-9, ΑΘΗΝΑ	+30 2103213336	+30 210-3246572							
ΤΡΑΠΕΖΑ EUROBANK ERGASIAS **Α.Ε.**								a	
ΟΘΩΝΟΣ 8, ΑΘΗΝΑ	(210)-3337969	(210)-3245916							
	(210)-3337000	(210)-3233866							
ΟΘΩΝΟΣ 8, ΑΘΗΝΑ	+30 2103337000	210-3245916							
ΤΡΑΠΕΖΑ ΠΕΙΡΑΙΩΣ Α.Ε.			a			a		a	
ΑΜΕΡΙΚΗΣ 4, ΑΘΗΝΑ	(210)-3335000	(210)-3335079							
	(210)-3335918	(210)-3254207							
ΑΜΕΡΙΚΗΣ 4, ΑΘΗΝΑ	+30 2103335000	210-3335079							

Πίνακας Μετοχών Υπό Ειδική Διαπραγμάτευση

Χρεόγραφα / Ειδικός Διαπραγματευτής	Έναρξη Ειδικής Διαπρ/σης	**Κατηγορία Διαπραγμάτευσης**
A.S. COMPANY (**ΚΟ**)		**Κύρια Αγορά**
EUROBANK EQUITIES Α.Ε.Π.Ε.Υ.	01/04/2019	
ALPHA **BANK** (**ΚΟ**)		**Κύρια Αγορά**
EUROBANK EQUITIES Α.Ε.Π.Ε.Υ.	24/10/2012	
MERIT ΧΡΗΜΑΤΙΣΤΗΡΙΑΚΗ Α.Ε.Π.Ε.Υ.	03/09/2013	
ΑΛΦΑ FINANCE ΑΕΠΕΥ	29/02/2016	
ΕΘΝΙΚΗ ΧΡΗΜΑΤΙΣΤΗΡΙΑΚΗ Α.Ε.Π.Ε.Υ.	15/01/2013	
ΕΛΛΗΝΟΑΜΕΡΙΚΑΝΙΚΗ ΧΡΗΜΑΤΙΣΤΗΡΙΑΚΗ Α.Ε.Π.Ε.Υ.	06/02/2019	
ΛΕΩΝ ΔΕΠΟΛΑΣ ΧΡΗΜΑΤΙΣΤΗΡΙΑΚΗ Α.Ε.Π.Ε.Υ.	04/01/2016	
ΠΕΙΡΑΙΩΣ Α.Ε.Π.Ε.Υ.	28/05/2013	
ATTICA **ΣΥΜΜΕΤΟΧΩΝ** (ΚΟ)		**Κύρια Αγορά**
ΕΛΛΗΝΟΑΜΕΡΙΚΑΝΙΚΗ ΧΡΗΜΑΤΙΣΤΗΡΙΑΚΗ Α.Ε.Π.Ε.Υ.	28/12/2017	
ATTICA BANK **Α.Τ.Ε.** (**ΚΟ**)		**Κύρια Αγορά**
EUROXX ΧΡΗΜΑΤΙΣΤΗΡΙΑΚΗ Α.Ε.Π.Ε.Υ.	22/01/2016	
ΠΕΙΡΑΙΩΣ Α.Ε.Π.Ε.Υ.	20/09/2017	
AUTOHELLAS (**ΚΟ**)		**Κύρια Αγορά**
EUROXX ΧΡΗΜΑΤΙΣΤΗΡΙΑΚΗ Α.Ε.Π.Ε.Υ.	02/07/2018	
ΑΛΦΑ FINANCE ΑΕΠΕΥ	01/07/2019	
BYTE COMPUTER (**ΚΟ**)		**Κύρια Αγορά**
MERIT ΧΡΗΜΑΤΙΣΤΗΡΙΑΚΗ Α.Ε.Π.Ε.Υ.	04/08/2013	
CENERGY HOLDINGS (**ΚΑ**)		**Κύρια Αγορά**
EUROBANK EQUITIES Α.Ε.Π.Ε.Υ.	02/01/2017	
ΑΛΦΑ FINANCE ΑΕΠΕΥ	02/01/2017	
CNL CAPITAL (**ΚΟ**)		**Κύρια Αγορά**
MERIT ΧΡΗΜΑΤΙΣΤΗΡΙΑΚΗ Α.Ε.Π.Ε.Υ.	01/10/2018	
COCA-COLA HBC AG (**ΚΟ**)		**Κύρια Αγορά**
EUROBANK EQUITIES Α.Ε.Π.Ε.Υ.	23/10/2013	
ΕΘΝΙΚΗ ΧΡΗΜΑΤΙΣΤΗΡΙΑΚΗ Α.Ε.Π.Ε.Υ.	29/04/2013	
ΠΕΙΡΑΙΩΣ Α.Ε.Π.Ε.Υ.	04/05/2015	
FOURLIS **ΣΥΜΜΕΤΟΧΩΝ** (ΚΟ)		**Κύρια Αγορά**
EUROBANK EQUITIES Α.Ε.Π.Ε.Υ.	01/12/2016	
EUROXX ΧΡΗΜΑΤΙΣΤΗΡΙΑΚΗ Α.Ε.Π.Ε.Υ.	01/12/2016	
ΠΕΙΡΑΙΩΣ Α.Ε.Π.Ε.Υ.	06/03/2017	
INTERCONTINENTAL (**ΚΟ**)		**Κύρια Αγορά**
ΛΕΩΝ ΔΕΠΟΛΑΣ ΧΡΗΜΑΤΙΣΤΗΡΙΑΚΗ Α.Ε.Π.Ε.Υ.	03/06/2019	
INTRACOM HOLDINGS (**ΚΟ**)		**Κύρια Αγορά**
ΑΛΦΑ FINANCE ΑΕΠΕΥ	03/08/2018	
ΛΕΩΝ ΔΕΠΟΛΑΣ ΧΡΗΜΑΤΙΣΤΗΡΙΑΚΗ Α.Ε.Π.Ε.Υ.	08/10/2018	
JUMBO (**ΚΟ**)		**Κύρια Αγορά**
MERIT ΧΡΗΜΑΤΙΣΤΗΡΙΑΚΗ Α.Ε.Π.Ε.Υ.	06/11/2017	
ΠΕΙΡΑΙΩΣ Α.Ε.Π.Ε.Υ.	06/03/2017	
LAMDA DEVELOPMENT(**ΚΟ**)		**Κύρια Αγορά**
EUROBANK EQUITIES Α.Ε.Π.Ε.Υ.	08/12/2014	
ΠΑΝΤΕΛΑΚΗΣ ΧΡΗΜΑΤΙΣΤΗΡΙΑΚΗ Α.Ε.Π.Ε.Υ	06/11/2017	
ΠΕΙΡΑΙΩΣ Α.Ε.Π.Ε.Υ.	29/06/2017	
MARFIN INVESTMENT GROUP (**ΚΟ**)		**Κύρια Αγορά**
ΠΕΙΡΑΙΩΣ Α.Ε.Π.Ε.Υ.	02/02/2013	
MLS **ΠΛΗΡΟΦΟΡΙΚΗ** (**ΚΟ**)		**Κύρια Αγορά**
ΕΛΛΗΝΟΑΜΕΡΙΚΑΝΙΚΗ ΧΡΗΜΑΤΙΣΤΗΡΙΑΚΗ Α.Ε.Π.Ε.Υ.	07/12/2015	
ΠΕΙΡΑΙΩΣ Α.Ε.Π.Ε.Υ.	01/08/2019	
PROFILE (**ΚΟ**)		**Κύρια Αγορά**
ΠΑΝΤΕΛΑΚΗΣ ΧΡΗΜΑΤΙΣΤΗΡΙΑΚΗ Α.Ε.Π.Ε.Υ	01/07/2019	
QUALITY & RELIABILITY (**ΚΟ**)		**Κύρια Αγορά**
ΒΕΤΑ ΧΡΗΜΑΤΙΣΤΗΡΙΑΚΗ Α.Ε.Π.Ε.Υ.	20/08/2014	
QUEST **ΣΥΜΜΕΤΟΧΩΝ** (**ΚΟ**)		**Κύρια Αγορά**
ΒΕΤΑ ΧΡΗΜΑΤΙΣΤΗΡΙΑΚΗ Α.Ε.Π.Ε.Υ.	26/03/2018	
EUROBANK EQUITIES Α.Ε.Π.Ε.Υ.	28/01/2019	
VIOHALCO SA/NV (**ΚΑ**)		**Κύρια Αγορά**
EUROBANK EQUITIES Α.Ε.Π.Ε.Υ.	01/01/2017	
MERIT ΧΡΗΜΑΤΙΣΤΗΡΙΑΚΗ Α.Ε.Π.Ε.Υ.	17/03/2014	
ΑΛΦΑ FINANCE ΑΕΠΕΥ	17/02/2014	
ΑΒΑΞ Α.Ε. (**ΚΟ**)		**Κύρια Αγορά**
EUROBANK EQUITIES Α.Ε.Π.Ε.Υ.	14/12/2015	
ΑΔΜΗΕ ΣΥΜΜΕΤΟΧΩΝ Α.Ε. (ΚΟ)		**Κύρια Αγορά**
ΠΕΙΡΑΙΩΣ Α.Ε.Π.Ε.Υ.	29/06/2017	
ΑΛΟΥΜΥΛ (**ΚΟ**)		**Κύρια Αγορά**
ΒΕΤΑ ΧΡΗΜΑΤΙΣΤΗΡΙΑΚΗ Α.Ε.Π.Ε.Υ.	18/07/2013	
ΓΕΚ ΤΕΡΝΑ (**ΚΟ**)		**Κύρια Αγορά**
ΕΛΛΗΝΟΑΜΕΡΙΚΑΝΙΚΗ ΧΡΗΜΑΤΙΣΤΗΡΙΑΚΗ Α.Ε.Π.Ε.Υ.	07/09/2015	

Πίνακας Μετοχών Υπό Ειδική Διαπραγμάτευση

Χρεόγραφα / Ειδικός Διαπραγματευτής	Έναρξη Ειδικής Διαπρ/σης	**Κατηγορία Διαπραγμάτευσης**
ΔΕΗ (**ΚΟ**)		**Κύρια Αγορά**
EUROBANK EQUITIES Α.Ε.Π.Ε.Υ.	23/10/2012	
MERIT ΧΡΗΜΑΤΙΣΤΗΡΙΑΚΗ Α.Ε.Π.Ε.Υ.	06/11/2017	
ΑΛΦΑ FINANCE ΑΕΠΕΥ	23/07/2018	
ΑΛΦΑ FINANCE ΑΕΠΕΥ	08/01/2013	
ΕΘΝΙΚΗ ΧΡΗΜΑΤΙΣΤΗΡΙΑΚΗ Α.Ε.Π.Ε.Υ.	26/03/2013	
ΠΕΙΡΑΙΩΣ Α.Ε.Π.Ε.Υ.	28/09/2013	
ΕΘΝΙΚΗ ΤΡΑΠΕΖΑ (ΚΟ)		**Κύρια Αγορά**
EUROBANK EQUITIES Α.Ε.Π.Ε.Υ.	24/10/2012	
MERIT ΧΡΗΜΑΤΙΣΤΗΡΙΑΚΗ Α.Ε.Π.Ε.Υ.	03/09/2013	
ΑΛΦΑ FINANCE ΑΕΠΕΥ	08/01/2013	
ΕΘΝΙΚΗ ΧΡΗΜΑΤΙΣΤΗΡΙΑΚΗ Α.Ε.Π.Ε.Υ.	28/02/2013	
ΕΛΛΗΝΟΑΜΕΡΙΚΑΝΙΚΗ ΧΡΗΜΑΤΙΣΤΗΡΙΑΚΗ Α.Ε.Π.Ε.Υ.	25/07/2014	
ΛΕΩΝ ΔΕΠΟΛΑΣ ΧΡΗΜΑΤΙΣΤΗΡΙΑΚΗ Α.Ε.Π.Ε.Υ.	20/04/2015	
ΠΕΙΡΑΙΩΣ Α.Ε.Π.Ε.Υ.	08/09/2013	
ΕΚΤΕΡ (**ΚΟ**)		**Κύρια Αγορά**
EUROBANK EQUITIES Α.Ε.Π.Ε.Υ.	16/10/2017	
ΛΕΩΝ ΔΕΠΟΛΑΣ ΧΡΗΜΑΤΙΣΤΗΡΙΑΚΗ Α.Ε.Π.Ε.Υ.	21/05/2018	
ΕΛΑΣΤΡΟΝ (**Κ**Ο)		**Κύρια Αγορά**
ΛΕΩΝ ΔΕΠΟΛΑΣ ΧΡΗΜΑΤΙΣΤΗΡΙΑΚΗ Α.Ε.Π.Ε.Υ.	20/02/2017	
ΕΛΒΑΛΧΑΛΚΟΡ (**ΚΑ**)		**Κύρια Αγορά**
EUROBANK EQUITIES Α.Ε.Π.Ε.Υ.	07/05/2018	
ΑΛΦΑ FINANCE ΑΕΠΕΥ	07/05/2018	
ΕΛΛΑΚΤΩΡ (**ΚΟ**)		**Κύρια Αγορά**
EUROXX ΧΡΗΜΑΤΙΣΤΗΡΙΑΚΗ Α.Ε.Π.Ε.Υ.	24/09/2018	
ΑΛΦΑ FINANCE ΑΕΠΕΥ	14/03/2019	
ΕΘΝΙΚΗ ΧΡΗΜΑΤΙΣΤΗΡΙΑΚΗ Α.Ε.Π.Ε.Υ.	25/06/2013	
ΕΛΛΗΝΟΑΜΕΡΙΚΑΝΙΚΗ ΧΡΗΜΑΤΙΣΤΗΡΙΑΚΗ Α.Ε.Π.Ε.Υ.	14/01/2019	
ΠΕΙΡΑΙΩΣ Α.Ε.Π.Ε.Υ.	22/10/2018	
ΕΛΛΗΝ. ΧΡΗΜΑΤΙΣΤΗΡΙΑ-Χ.Α. (**ΚΟ**)		**Κύρια Αγορά**
ΕΘΝΙΚΗ ΧΡΗΜΑΤΙΣΤΗΡΙΑΚΗ Α.Ε.Π.Ε.Υ.	25/06/2013	
ΠΕΙΡΑΙΩΣ Α.Ε.Π.Ε.Υ.	04/05/2015	
ΕΛΛΗΝΙΚΑ ΠΕΤΡΕΛΑΙΑ (**ΚΟ**)		**Κύρια Αγορά**
ΕΛΛΗΝΟΑΜΕΡΙΚΑΝΙΚΗ ΧΡΗΜΑΤΙΣΤΗΡΙΑΚΗ Α.Ε.Π.Ε.Υ.	14/09/2015	
ΠΕΙΡΑΙΩΣ Α.Ε.Π.Ε.Υ.	20/03/2017	
ΕΛΤΟΝ (**ΚΟ**)		**Κύρια Αγορά**
ΒΕΤΑ ΧΡΗΜΑΤΙΣΤΗΡΙΑΚΗ Α.Ε.Π.Ε.Υ.	03/09/2013	
ΛΕΩΝ ΔΕΠΟΛΑΣ ΧΡΗΜΑΤΙΣΤΗΡΙΑΚΗ Α.Ε.Π.Ε.Υ.	01/04/2019	
ΕΥΔΑΠ (**ΚΟ**)		**Κύρια Αγορά**
EUROBANK EQUITIES Α.Ε.Π.Ε.Υ.	10/06/2019	
ΕΥΡΩΠΑΪΚΗ ΠΙΣΤΗ (**ΚΟ**)		**Κύρια Αγορά**
EUROBANK EQUITIES Α.Ε.Π.Ε.Υ.	08/07/2019	
ΠΑΝΤΕΛΑΚΗΣ ΧΡΗΜΑΤΙΣΤΗΡΙΑΚΗ Α.Ε.Π.Ε.Υ	15/07/2019	
ΙΚΤΙΝΟΣ ΕΛΛΑΣ (**ΚΟ**)		**Κύρια Αγορά**
EUROBANK EQUITIES Α.Ε.Π.Ε.Υ.	25/02/2019	
ΑΛΦΑ FINANCE ΑΕΠΕΥ	01/04/2019	
ΕΘΝΙΚΗ ΧΡΗΜΑΤΙΣΤΗΡΙΑΚΗ Α.Ε.Π.Ε.Υ.	24/07/2019	
ΙΝΤΡΑΛΟΤ (**ΚΟ**)		**Κύρια Αγορά**
EUROBANK EQUITIES Α.Ε.Π.Ε.Υ.	18/12/2017	
EUROXX ΧΡΗΜΑΤΙΣΤΗΡΙΑΚΗ Α.Ε.Π.Ε.Υ.	12/06/2017	
ΕΛΛΗΝΟΑΜΕΡΙΚΑΝΙΚΗ ΧΡΗΜΑΤΙΣΤΗΡΙΑΚΗ Α.Ε.Π.Ε.Υ.	30/05/2018	
ΠΑΝΤΕΛΑΚΗΣ ΧΡΗΜΑΤΙΣΤΗΡΙΑΚΗ Α.Ε.Π.Ε.Υ	07/05/2018	
ΠΕΙΡΑΙΩΣ Α.Ε.Π.Ε.Υ.	28/09/2013	
ΚΑΝΑΚΗΣ Σ. (**ΚΟ**)		**Κύρια Αγορά**
ΒΕΤΑ ΧΡΗΜΑΤΙΣΤΗΡΙΑΚΗ Α.Ε.Π.Ε.Υ.	01/10/2013	
ΚΛΟΥΚΙΝΑΣ - ΛΑΠΠΑΣ (**ΚΟ**)		**Κύρια Αγορά**
ΒΕΤΑ ΧΡΗΜΑΤΙΣΤΗΡΙΑΚΗ Α.Ε.Π.Ε.Υ.	22/09/2014	
ΚΡΙ - ΚΡΙ (**ΚΟ**)		**Κύρια Αγορά**
EUROBANK EQUITIES Α.Ε.Π.Ε.Υ.	07/05/2018	
ΛΕΩΝ ΔΕΠΟΛΑΣ ΧΡΗΜΑΤΙΣΤΗΡΙΑΚΗ Α.Ε.Π.Ε.Υ.	16/01/2017	
ΛΑΜΨΑ (**ΚΟ**)		**Κύρια Αγορά**
ΛΕΩΝ ΔΕΠΟΛΑΣ ΧΡΗΜΑΤΙΣΤΗΡΙΑΚΗ Α.Ε.Π.Ε.Υ.	16/01/2017	
ΜΟΤΟΡ ΟΪΛ (**ΚΟ**)		**Κύρια Αγορά**
MERIT ΧΡΗΜΑΤΙΣΤΗΡΙΑΚΗ Α.Ε.Π.Ε.Υ.	25/02/2019	
ΕΘΝΙΚΗ ΧΡΗΜΑΤΙΣΤΗΡΙΑΚΗ Α.Ε.Π.Ε.Υ.	17/02/2014	
ΕΛΛΗΝΟΑΜΕΡΙΚΑΝΙΚΗ ΧΡΗΜΑΤΙΣΤΗΡΙΑΚΗ Α.Ε.Π.Ε.Υ.	01/09/2014	
ΛΕΩΝ ΔΕΠΟΛΑΣ ΧΡΗΜΑΤΙΣΤΗΡΙΑΚΗ Α.Ε.Π.Ε.Υ.	01/04/2019	
ΠΕΙΡΑΙΩΣ Α.Ε.Π.Ε.Υ.	04/05/2015	

Πίνακας Μετοχών Υπό Ειδική Διαπραγμάτευση

Χρεόγραφα / Ειδικός Διαπραγματευτής	Έναρξη Ειδικής Διαπρ/σης	**Κατηγορία Διαπραγμάτευσης**
ΜΥΤΙΛΗΝΑΙΟΣ (**ΚΟ**)		**Κύρια Αγορά**
EUROBANK EQUITIES Α.Ε.Π.Ε.Υ.	20/09/2017	
MERIT ΧΡΗΜΑΤΙΣΤΗΡΙΑΚΗ Α.Ε.Π.Ε.Υ.	25/02/2019	
ΑΛΦΑ FINANCE ΑΕΠΕΥ	15/04/2019	
ΕΘΝΙΚΗ ΧΡΗΜΑΤΙΣΤΗΡΙΑΚΗ Α.Ε.Π.Ε.Υ.	25/06/2013	
ΠΕΙΡΑΙΩΣ Α.Ε.Π.Ε.Υ.	04/05/2015	
ΟΛΠ (**ΚΟ**)		**Κύρια Αγορά**
EUROBANK EQUITIES Α.Ε.Π.Ε.Υ.	06/02/2019	
ΟΠΑΠ (**ΚΟ**)		**Κύρια Αγορά**
EUROBANK EQUITIES Α.Ε.Π.Ε.Υ.	24/10/2012	
MERIT ΧΡΗΜΑΤΙΣΤΗΡΙΑΚΗ Α.Ε.Π.Ε.Υ.	20/03/2017	
ΑΛΦΑ FINANCE ΑΕΠΕΥ	08/01/2013	
ΕΘΝΙΚΗ ΧΡΗΜΑΤΙΣΤΗΡΙΑΚΗ Α.Ε.Π.Ε.Υ.	15/01/2013	
ΕΛΛΗΝΟΑΜΕΡΙΚΑΝΙΚΗ ΧΡΗΜΑΤΙΣΤΗΡΙΑΚΗ Α.Ε.Π.Ε.Υ.	25/07/2014	
ΠΕΙΡΑΙΩΣ Α.Ε.Π.Ε.Υ.	04/05/2015	
ΟΤΕ (**ΚΟ**)		**Κύρια Αγορά**
EUROBANK EQUITIES Α.Ε.Π.Ε.Υ.	24/10/2012	
MERIT ΧΡΗΜΑΤΙΣΤΗΡΙΑΚΗ Α.Ε.Π.Ε.Υ.	20/03/2017	
ΑΛΦΑ FINANCE ΑΕΠΕΥ	08/01/2013	
ΕΘΝΙΚΗ ΧΡΗΜΑΤΙΣΤΗΡΙΑΚΗ Α.Ε.Π.Ε.Υ.	01/12/2012	
ΕΛΛΗΝΟΑΜΕΡΙΚΑΝΙΚΗ ΧΡΗΜΑΤΙΣΤΗΡΙΑΚΗ Α.Ε.Π.Ε.Υ.	25/07/2014	
ΛΕΩΝ ΔΕΠΟΛΑΣ ΧΡΗΜΑΤΙΣΤΗΡΙΑΚΗ Α.Ε.Π.Ε.Υ.	01/04/2019	
ΠΕΙΡΑΙΩΣ Α.Ε.Π.Ε.Υ.	08/09/2013	
ΠΑΠΟΥΤΣΑΝΗΣ (**ΚΟ**)		**Κύρια Αγορά**
ΒΕΤΑ ΧΡΗΜΑΤΙΣΤΗΡΙΑΚΗ Α.Ε.Π.Ε.Υ.	25/11/2013	
ΑΛΦΑ FINANCE ΑΕΠΕΥ	19/11/2018	
ΠΕΙΡΑΙΩΣ ΤΡΑΠΕΖΑ (**ΚΟ**)		**Κύρια Αγορά**
EUROBANK EQUITIES Α.Ε.Π.Ε.Υ.	23/10/2012	
EUROXX ΧΡΗΜΑΤΙΣΤΗΡΙΑΚΗ Α.Ε.Π.Ε.Υ.	15/02/2016	
MERIT ΧΡΗΜΑΤΙΣΤΗΡΙΑΚΗ Α.Ε.Π.Ε.Υ.	16/09/2013	
ΑΛΦΑ FINANCE ΑΕΠΕΥ	15/04/2019	
ΕΘΝΙΚΗ ΧΡΗΜΑΤΙΣΤΗΡΙΑΚΗ Α.Ε.Π.Ε.Υ.	02/06/2013	
ΕΛΛΗΝΟΑΜΕΡΙΚΑΝΙΚΗ ΧΡΗΜΑΤΙΣΤΗΡΙΑΚΗ Α.Ε.Π.Ε.Υ.	14/01/2019	
ΠΕΙΡΑΙΩΣ Α.Ε.Π.Ε.Υ.	16/02/2013	
ΠΕΤΡΟΠΟΥΛΟΣ ΠΕΤΡΟΣ (**ΚΟ**)		**Κύρια Αγορά**
EUROBANK EQUITIES Α.Ε.Π.Ε.Υ.	01/04/2019	
ΠΛΑΙΣΙΟ COMPUTERS (**ΚΟ**)		**Κύρια Αγορά**
ΒΕΤΑ ΧΡΗΜΑΤΙΣΤΗΡΙΑΚΗ Α.Ε.Π.Ε.Υ.	05/05/2014	
EUROBANK EQUITIES Α.Ε.Π.Ε.Υ.	02/03/2015	
ΠΛΑΣΤΙΚΑ ΘΡΑΚΗΣ (**ΚΟ**)		**Κύρια Αγορά**
EUROBANK EQUITIES Α.Ε.Π.Ε.Υ.	26/03/2018	
ΑΛΦΑ FINANCE ΑΕΠΕΥ	26/03/2018	
ΣΑΡΑΝΤΗΣ ΓΡ. (**ΚΟ**)		**Κύρια Αγορά**
ΒΕΤΑ ΧΡΗΜΑΤΙΣΤΗΡΙΑΚΗ Α.Ε.Π.Ε.Υ.	14/05/2013	
EUROBANK EQUITIES Α.Ε.Π.Ε.Υ.	24/10/2016	
ΤΙΤΑΝ (**ΚΟ**)		**Κύρια Αγορά**
EUROBANK EQUITIES Α.Ε.Π.Ε.Υ.	12/03/2019	
ΕΘΝΙΚΗ ΧΡΗΜΑΤΙΣΤΗΡΙΑΚΗ Α.Ε.Π.Ε.Υ.	17/02/2014	
ΠΑΝΤΕΛΑΚΗΣ ΧΡΗΜΑΤΙΣΤΗΡΙΑΚΗ Α.Ε.Π.Ε.Υ	14/03/2019	
ΠΕΙΡΑΙΩΣ Α.Ε.Π.Ε.Υ.	04/05/2015	
ΤΡΑΠΕΖΑ EUROBANK ERGASIAS (**ΚΟ**)		**Κύρια Αγορά**
EUROBANK EQUITIES Α.Ε.Π.Ε.Υ.	01/06/2013	
MERIT ΧΡΗΜΑΤΙΣΤΗΡΙΑΚΗ Α.Ε.Π.Ε.Υ.	06/11/2017	
ΑΛΦΑ FINANCE ΑΕΠΕΥ	08/01/2013	
ΕΘΝΙΚΗ ΧΡΗΜΑΤΙΣΤΗΡΙΑΚΗ Α.Ε.Π.Ε.Υ.	01/01/2017	
ΕΛΛΗΝΟΑΜΕΡΙΚΑΝΙΚΗ ΧΡΗΜΑΤΙΣΤΗΡΙΑΚΗ Α.Ε.Π.Ε.Υ.	25/07/2014	
ΠΕΙΡΑΙΩΣ Α.Ε.Π.Ε.Υ.	28/09/2013	

Γνωστοποιήσεις Συναλλαγών - Κατάλογος Υπόχρεων Προσώπων

Ημερομηνία Υποβολής [1]	Επωνυμία	**Λόγος Υποβολής** [2]	Υπόχρεος	**Ιδιότητα Υποχρέου**	Σχέση με τον Υπόχρεο	**Ημερομηνία Συναλλαγής**	Αγορά	**Όγκος Συναλλαγών**	**Αξία Συναλλαγών**	**Φύση Συναλλαγής** [3]	Είδος Χρηματ/κού μέσου	Παρατηρήσεις [4]
05/08/2019	TITAN CEMENT INTERNATIONAL S.A.	**Β**	ΠΑΠΑΛΕΞΟΠΟΥΛΟΣ ΔΗΜΗΤΡΙΟΣ	Μέλος ΔΣ Εκτελεστικό	Συνδεόμενο Νομικό Πρόσωπο	02/08/2019	ΑΛΛΗ ΑΓΟΡΑ	10,000	19.30	**Α**	Μετοχή	1
05/08/2019	UNIBIOS A.E. ΣΥΜΜΕΤΟΧΩΝ	**Β**	ΜΑΥΡΙΚΙΟΣ ΟΡΦΕΑΣ	Διευθ.Σύμβουλος	Συνδεόμενο Νομικό Πρόσωπο	05/08/2019	ΑΞΙΩΝ ΧΑ	5,000	1,937.00	**Π**	Μετοχή	1
05/08/2019	UNIBIOS A.E. ΣΥΜΜΕΤΟΧΩΝ	**Α**	ΜΑΥΡΙΚΙΟΣ ΟΡΦΕΑΣ	Διευθ.Σύμβουλος	Ο Ιδιος	05/08/2019	ΑΞΙΩΝ ΧΑ	5,000	1,985.67	**Α**	Μετοχή	1
05/08/2019	UNIBIOS A.E. ΣΥΜΜΕΤΟΧΩΝ	**Β**	ΜΑΥΡΙΚΙΟΣ ΟΡΦΕΑΣ	Διευθ.Σύμβουλος	Συνδεόμενο Νομικό Πρόσωπο	05/08/2019	ΑΞΙΩΝ ΧΑ	24,850	3,245.50	**Π**	Χρηματοπιστωτικό μέσο που συνδέεται με μετοχή	6
05/08/2019	UNIBIOS A.E. ΣΥΜΜΕΤΟΧΩΝ	**Β**	ΜΑΥΡΙΚΙΟΣ ΟΡΦΕΑΣ	Διευθ.Σύμβουλος	Σύζυγος	05/08/2019	ΑΞΙΩΝ ΧΑ	188,666	21,451.32	**Π**	Χρηματοπιστωτικό μέσο που συνδέεται με μετοχή	6
05/08/2019	UNIBIOS A.E. ΣΥΜΜΕΤΟΧΩΝ	**Α**	ΜΑΥΡΙΚΙΟΣ ΟΡΦΕΑΣ	Διευθ.Σύμβουλος	Ο Ιδιος	05/08/2019	ΑΞΙΩΝ ΧΑ	213,666	24,710.61	**Α**	Χρηματοπιστωτικό μέσο που συνδέεται με μετοχή	6
05/08/2019	ΕΛΛΗΝΙΚΑ ΧΡΗΜΑΤΙΣΤΗΡΙΑ - ΧΡΗΜΑΤΙΣΤΗΡΙΟ ΑΘΗΝΩΝ ΑΝΩΝΥΜΗ ΕΤΑΙΡΕΙΑ ΣΥΜΜΕΤΟΧΩΝ	**Β**	ΒΑΣΙΛΕΙΟΥ ΚΩΝΣΤΑΝΤΙΝΟΣ	Μέλος ΔΣ Μη Εκτελεστικό]	Συνδεόμενο Νομικό Πρόσωπο	31/07/2019	ΠΑΡΑΓΩΓΩΝ ΧΑ	61	29,991.00	**Α**	Παράγωγο	1
05/08/2019	ΕΛΛΗΝΙΚΑ ΧΡΗΜΑΤΙΣΤΗΡΙΑ - ΧΡΗΜΑΤΙΣΤΗΡΙΟ ΑΘΗΝΩΝ ΑΝΩΝΥΜΗ ΕΤΑΙΡΕΙΑ ΣΥΜΜΕΤΟΧΩΝ	**Β**	ΒΑΣΙΛΕΙΟΥ ΚΩΝΣΤΑΝΤΙΝΟΣ	Μέλος ΔΣ Μη Εκτελεστικό]	Συνδεόμενο Νομικό Πρόσωπο	31/07/2019	ΑΞΙΩΝ ΧΑ	6,100	30,049.00	**Π**	Μετοχή	1
05/08/2019	ΕΛΛΗΝΙΚΑ ΧΡΗΜΑΤΙΣΤΗΡΙΑ - ΧΡΗΜΑΤΙΣΤΗΡΙΟ ΑΘΗΝΩΝ ΑΝΩΝΥΜΗ ΕΤΑΙΡΕΙΑ ΣΥΜΜΕΤΟΧΩΝ	**Β**	ΒΑΣΙΛΕΙΟΥ ΚΩΝΣΤΑΝΤΙΝΟΣ	Μέλος ΔΣ Μη Εκτελεστικό]	Συνδεόμενο Νομικό Πρόσωπο	31/07/2019	ΑΞΙΩΝ ΧΑ	13,238	65,594.29	**Α**	Μετοχή	1
05/08/2019	ΕΛΛΗΝΙΚΑ ΧΡΗΜΑΤΙΣΤΗΡΙΑ - ΧΡΗΜΑΤΙΣΤΗΡΙΟ ΑΘΗΝΩΝ ΑΝΩΝΥΜΗ ΕΤΑΙΡΕΙΑ ΣΥΜΜΕΤΟΧΩΝ	**Β**	ΒΑΣΙΛΕΙΟΥ ΚΩΝΣΤΑΝΤΙΝΟΣ	Μέλος ΔΣ Μη Εκτελεστικό]	Συνδεόμενο Νομικό Πρόσωπο	01/08/2019	ΑΞΙΩΝ ΧΑ	13,238	65,749.29	**Π**	Μετοχή	1
05/08/2019	ΣΦΑΚΙΑΝΑΚΗΣ Α.Ε.Β.Ε.	**Α**	ΤΑΚΗ ΣΤΑΥΡΟΣ	Πρόεδρος κ Διευθ. Σύμβουλος	Ο Ιδιος	02/08/2019	ΑΞΙΩΝ ΧΑ	264	89.76	**Α**	Μετοχή	1

Σημειώσεις Γνωστοποιήσεων Συναλλαγών

Για περισσότερες πληροφορίες επί των γνωστοποιήσεων συναλλαγών επισκεφτείτε την ιστοσελίδα http://athexgroup.gr/el/web/guest/companies-info-trade-notifications

[1] - Η Ημερομηνία Υποβολής αφορά την Ημερομηνία που η Γνωστοποίηση παρελήφθει από το Χ.Α.

[2] - Λόγος Υποβολής: Α: Πρόσωπο που ασκεί Διευθυντικά καθήκοντα, Β: Πρόσωπο που έχει στενό δεσμό με πρόσωπο που ασκεί Διευθυντικά καθήκοντα.

[3] - Φύση Συναλλαγής: Α: Αγορά, Π: Πώληση.

[4] - Παρατηρήσεις: 1 - Λόγω Συμμετοχής σε ΑΜΚ, 2 - Λόγω Εξάσκησης Δικαιώματος Προαίρεσης αγοράς μετοχών που παρέχεται στο προσωπικό, 3 - Λόγω Δωρεάς, 4 - Λόγω Συγχώνευσης ή Διάσπασης κλπ, 5 - Λόγω Μετατροπής ή Ανταλλαγής Ομολογιών, 6 - Ανταλλαγή λόγω Προαιρετικής Δημόσιας Πρότασης.

Υποκείμενη Αγορά

Ανωτ Τιμή	Κατωτ Τιμή	Τιμή κλεισ.	Μεταβ.
FTSE/**Χ**.**Α**. Large Cap			
2,182.60	2,095.88	2,095.88	-3.97%

Αγορά Παραγώγων

(Μονάδα Διαπραγμάτευσης: 1 Μονάδα Δείκτη x 2€, Χρηματικός Διακανονισμός)

Μήνας Παράδοσης	Άνοιγμα	Ανωτ Τιμή	Κατωτ Τιμή	Τελ Τιμή	**Τιμή κλεισ.**	Τελευταία ζήτηση	Τελευταία προσφορά	**Τιμή Εκκαθάρισης***	Υψηλό ζωής	Χαμηλό ζωής	**Πράξεις**	**Όγκος**	**Ανοικτές θέσεις**
Αύγουστος 2019	2,170.00	2,175.00	2,091.00	2,098.75	2,098.75	---	---		2,271.00	---	461	2,256	16,449
Σεπτέμβριος 2019	2,190.00	2,190.00	2,098.00	2,100.00	2,100.00	---	---		2,258.00	---	119	552	794
Οκτώβριος 2019	---	---	---	---	2,192.00	---	---		---	---	---	---	---
Δεκέμβριος 2019	---	---	---	---	2,199.50	---	---		---	---	---	---	---
Μάρτιος 2020	---	---	---	---	2,210.50	---	---		---	---	---	---	---
Ιούνιος 2020	---	---	---	---	2,221.75	---	---		---	---	---	---	---

Σημειώσεις Παραγώγων

Τις τιμές εκκαθάρισης και τις τελικές ανοικτές θέσεις μπορείτε να τις ανακτήσετε στο ακόλουθο path http://www.helex.gr/el/web/guest/statistics-end-of-day-derivatives

Υποκείμενη Αγορά				Αγορά Παραγώγων														
Ανωτ Τιμή	Κατωτ Τιμή	Τιμή κλεισ.	Μεταβ.	**Μήνας Παράδοσης**	Άνοιγμα	Ανωτ Τιμή	Κατωτ Τιμή	Τελ Τιμή	**Τιμή κλεισ.**	Τελευταία ζήτηση	Τελευταία προσφορά	**Τιμή Εκκαθάρισης***	Υψηλό ζωής	Χαμηλό ζωής	**Πράξεις**	**Όγκος**	**Ανοικτές θέσεις**
ALPHA **BANK** (**ΚΟ**)																	(Μέγεθος Συμβολαίου: 100 Χρεόγραφα, Φυσική Παράδοση)
1.65	1.54	1.54	-8.06%	**Σεπτέμβριος** 2019	1.64	1.65	1.54	1.55	1.55	---	---		1.92	---	540	11,245	68,382
				Δεκέμβριος 2019	---	---	---	---	1.69	---	---		---	---	---	---	---
				Μάρτιος 2020	---	---	---	---	1.70	---	---		---	---	---	---	---
				Ιούνιος 2020	---	---	---	---	1.70	---	---		---	---	---	---	---
ATTICA BANK **Α.Τ.Ε.** (**ΚΟ**)																	(Μέγεθος Συμβολαίου: 100 Χρεόγραφα, Φυσική Παράδοση)
0.4455	0.402	0.411	-9.67%	**Σεπτέμβριος** 2019	0.434	0.435	0.415	0.415	0.415	---	---		0.616	---	30	169	8,295
				Δεκέμβριος 2019	---	---	---	---	0.459	---	---		---	---	---	---	---
				Μάρτιος 2020	---	---	---	---	0.461	---	---		---	---	---	---	---
				Ιούνιος 2020	---	---	---	---	0.463	---	---		---	---	---	---	---
CENERGY HOLDINGS (**ΚΑ**)																	(Μέγεθος Συμβολαίου: 100 Χρεόγραφα, Φυσική Παράδοση)
1.466	1.412	1.412	-3.95%	**Σεπτέμβριος** 2019	1.48	1.48	1.42	1.44	1.44	---	---		1.63	---	30	151	10,423
				Δεκέμβριος 2019	---	---	---	---	1.48	---	---		---	---	---	---	---
				Μάρτιος 2020	---	---	---	---	1.49	---	---		---	---	---	---	---
				Ιούνιος 2020	---	---	---	---	1.50	---	---		---	---	---	---	---
COCA-COLA HBC AG (**ΚΟ**)																	(Μέγεθος Συμβολαίου: 100 Χρεόγραφα, Φυσική Παράδοση)
30.82	30.11	30.11	-3.31%	**Σεπτέμβριος** 2019	30.70	30.70	30.20	30.20	30.20	---	---		33.35	---	28	61	391
				Δεκέμβριος 2019	---	---	---	---	31.38	---	---		---	---	---	---	---
				Μάρτιος 2020	---	---	---	---	31.54	---	---		---	---	---	---	---
				Ιούνιος 2020	---	---	---	---	31.70	---	---		---	---	---	---	---
FOURLIS **ΣΥΜΜΕΤΟΧΩΝ** (ΚΟ)																	(Μέγεθος Συμβολαίου: 102 Χρεόγραφα, Φυσική Παράδοση)
5.55	5.41	5.47	-0.73%	**Σεπτέμβριος** 2019	5.49	5.49	5.40	5.44	5.44	---	---		5.80	---	32	89	597
				Δεκέμβριος 2019	---	---	---	---	5.55	---	---		---	---	---	---	---
				Μάρτιος 2020	---	---	---	---	5.58	---	---		---	---	---	---	---
				Ιούνιος 2020	---	---	---	---	5.61	---	---		---	---	---	---	---
INTRACOM HOLDINGS (**ΚΟ**)																	(Μέγεθος Συμβολαίου: 100 Χρεόγραφα, Φυσική Παράδοση)
1.13	1.05	1.056	-6.55%	**Σεπτέμβριος** 2019	1.10	1.10	1.06	1.06	1.06	---	---		1.24	---	22	158	4,756
				Δεκέμβριος 2019	---	---	---	---	1.14	---	---		---	---	---	---	---
				Μάρτιος 2020	---	---	---	---	1.14	---	---		---	---	---	---	---
				Ιούνιος 2020	---	---	---	---	1.15	---	---		---	---	---	---	---
JUMBO (**ΚΟ**)																	(Μέγεθος Συμβολαίου: 100 Χρεόγραφα, Φυσική Παράδοση)
17.44	16.62	16.62	-3.93%	**Σεπτέμβριος** 2019	17.40	17.40	16.70	16.70	16.70	---	---		18.80	---	40	77	421
				Δεκέμβριος 2019	---	---	---	---	17.43	---	---		16.75	---	---	---	13
				Μάρτιος 2020	---	---	---	---	17.52	---	---		---	---	---	---	---
				Ιούνιος 2020	---	---	---	---	17.61	---	---		---	---	---	---	---

Σημειώσεις Παραγώγων

Τις τιμές εκκαθάρισης και τις τελικές ανοικτές θέσεις μπορείτε να τις ανακτήσετε στο ακόλουθο path http://www.helex.gr/el/web/guest/statistics-end-of-day-derivatives

Υποκείμενη Αγορά				Αγορά Παραγώγων													
Ανωτ Τιμή	Κατωτ Τιμή	Τιμή κλεισ.	Μεταβ.	**Μήνας Παράδοσης**	Άνοιγμα	Ανωτ Τιμή	Κατωτ Τιμή	Τελ Τιμή	**Τιμή κλεισ.**	Τελευταία ζήτηση	Τελευταία προσφορά	**Τιμή Εκκαθάρισης***	Υψηλό ζωής	Χαμηλό ζωής	**Πράξεις**	**Όγκος**	**Ανοικτές θέσεις**
LAMDA DEVELOPMENT(**ΚΟ**)																	(Μέγεθος Συμβολαίου: 100 Χρεόγραφα, Φυσική Παράδοση)
9.47	8.96	8.98	-4.26%	**Σεπτέμβριος** 2019	9.48	9.48	8.95	8.95	8.95	---	---		10.15	---	77	304	2,631
				Δεκέμβριος 2019	---	---	---	---	9.45	---	---		---	---	---	---	---
				Μάρτιος 2020	---	---	---	---	9.50	---	---		---	---	---	---	---
				Ιούνιος 2020	---	---	---	---	9.55	---	---		---	---	---	---	---
MARFIN INVESTMENT GROUP (**ΚΟ**)																	(Μέγεθος Συμβολαίου: 100 Χρεόγραφα, Φυσική Παράδοση)
0.1484	0.14	0.14	-5.02%	**Σεπτέμβριος** 2019	0.149	0.149	0.140	0.140	0.140	---	---		0.162	---	90	2,214	96,470
				Δεκέμβριος 2019	---	---	---	---	0.149	---	---		---	---	---	---	---
				Μάρτιος 2020	---	---	---	---	0.149	---	---		---	---	---	---	---
				Ιούνιος 2020	---	---	---	---	0.150	---	---		---	---	---	---	---
VIOHALCO SA/NV (**ΚΑ**)																	(Μέγεθος Συμβολαίου: 100 Χρεόγραφα, Φυσική Παράδοση)
4.04	3.87	3.88	-4.55%	**Σεπτέμβριος** 2019	4.05	4.05	3.90	3.93	3.93	---	---		4.45	---	117	392	6,219
				Δεκέμβριος 2019	---	---	---	---	4.10	---	---		---	---	---	---	---
				Μάρτιος 2020	---	---	---	---	4.12	---	---		---	---	---	---	---
				Ιούνιος 2020	---	---	---	---	4.14	---	---		---	---	---	---	---
ΑΔΜΗΕ ΣΥΜΜΕΤΟΧΩΝ Α.Ε. (ΚΟ)																	(Μέγεθος Συμβολαίου: 100 Χρεόγραφα, Φυσική Παράδοση)
2.18	2.075	2.085	-5.23%	**Σεπτέμβριος** 2019	2.15	2.16	2.10	2.10	2.10	---	---		2.22	---	46	202	7,601
				Δεκέμβριος 2019	---	---	---	---	2.22	---	---		---	---	---	---	---
				Μάρτιος 2020	---	---	---	---	2.23	---	---		---	---	---	---	---
				Ιούνιος 2020	---	---	---	---	2.24	---	---		---	---	---	---	---
ΓΕΚ ΤΕΡΝΑ (**ΚΟ**)																	(Μέγεθος Συμβολαίου: 100 Χρεόγραφα, Φυσική Παράδοση)
6.4	6.08	6.3	-1.56%	**Σεπτέμβριος** 2019	6.41	6.41	6.15	6.15	6.15	---	---		7.01	---	77	255	8,706
				Δεκέμβριος 2019	---	---	---	---	6.45	---	---		6.74	---	---	---	---
				Μάρτιος 2020	---	---	---	---	6.48	---	---		---	---	---	---	---
				Ιούνιος 2020	---	---	---	---	6.51	---	---		---	---	---	---	---
ΔΕΗ (**ΚΟ**)																	(Μέγεθος Συμβολαίου: 100 Χρεόγραφα, Φυσική Παράδοση)
2.69	2.6	2.602	-3.63%	**Σεπτέμβριος** 2019	2.68	2.70	2.60	2.61	2.61	---	---		2.94	---	235	1,442	18,524
				Δεκέμβριος 2019	---	---	---	---	2.72	---	---		---	---	---	---	---
				Μάρτιος 2020	---	---	---	---	2.73	---	---		---	---	---	---	---
				Ιούνιος 2020	---	---	---	---	2.75	---	---		---	---	---	---	---
ΕΘΝΙΚΗ ΤΡΑΠΕΖΑ (ΚΟ)																	(Μέγεθος Συμβολαίου: 100 Χρεόγραφα, Φυσική Παράδοση)
2.535	2.361	2.368	-8.22%	**Σεπτέμβριος** 2019	2.52	2.54	2.35	2.38	2.38	---	---		2.68	---	669	9,078	58,526
				Δεκέμβριος 2019	---	---	---	---	2.60	---	---		---	---	---	---	---
				Μάρτιος 2020	---	---	---	---	2.61	---	---		---	---	---	---	---
				Ιούνιος 2020	---	---	---	---	2.63	---	---		---	---	---	---	---

Σημειώσεις Παραγώγων

Τις τιμές εκκαθάρισης και τις τελικές ανοικτές θέσεις μπορείτε να τις ανακτήσετε στο ακόλουθο path http://www.helex.gr/el/web/guest/statistics-end-of-day-derivatives

Υποκείμενη Αγορά				Αγορά Παραγώγων														
Ανωτ Τιμή	Κατωτ Τιμή	Τιμή κλεισ.	Μεταβ.	**Μήνας Παράδοσης**	Άνοιγμα	Ανωτ Τιμή	Κατωτ Τιμή	Τελ Τιμή	**Τιμή κλεισ.**	Τελευταία ζήτηση	Τελευταία προσφορά	**Τιμή Εκκαθάρισης***	Υψηλό ζωής	Χαμηλό ζωής	**Πράξεις**	**Όγκος**	**Ανοικτές θέσεις**
ΕΛΛΑΚΤΩΡ (ΚΟ)																	(Μέγεθος Συμβολαίου: 100 Χρεόγραφα, Φυσική Παράδοση)
2.3	2.125	2.145	-3.38%	**Σεπτέμβριος** 2019	2.19	2.32	2.13	2.14	2.14	---	---		2.32	---	259	1,651	12,116
				Δεκέμβριος 2019	---	---	---	---	2.24	---	---		---	---	---	---	---
				Μάρτιος 2020	---	---	---	---	2.25	---	---		---	---	---	---	---
				Ιούνιος 2020	---	---	---	---	2.26	---	---		---	---	---	---	---
ΕΛΛΗΝ. ΧΡΗΜΑΤΙΣΤΗΡΙΑ-Χ.Α. (ΚΟ)																	(Μέγεθος Συμβολαίου: 100 Χρεόγραφα, Φυσική Παράδοση)
4.935	4.67	4.67	-4.50%	**Σεπτέμβριος** 2019	4.83	4.89	4.73	4.73	4.73	---	---		4.89	4.73	6	9	3,373
				Δεκέμβριος 2019	---	---	---	---	4.93	---	---		---	---	---	---	2
				Μάρτιος 2020	---	---	---	---	4.95	---	---		---	---	---	---	---
				Ιούνιος 2020	---	---	---	---	4.98	---	---		---	---	---	---	---
ΕΛΛΗΝΙΚΑ ΠΕΤΡΕΛΑΙΑ (ΚΟ)																	(Μέγεθος Συμβολαίου: 100 Χρεόγραφα, Φυσική Παράδοση)
9.41	9.22	9.22	-2.23%	**Σεπτέμβριος** 2019	9.30	9.41	9.21	9.21	9.21	---	---		9.58	---	46	161	2,161
				Δεκέμβριος 2019	---	---	---	---	9.50	---	---		---	---	---	---	---
				Μάρτιος 2020	---	---	---	---	9.55	---	---		---	---	---	---	---
				Ιούνιος 2020	---	---	---	---	9.60	---	---		---	---	---	---	---
ΕΥΔΑΠ (ΚΟ)																	(Μέγεθος Συμβολαίου: 100 Χρεόγραφα, Φυσική Παράδοση)
8.33	7.9	7.9	-5.16%	**Σεπτέμβριος** 2019	8.15	8.15	8.03	8.03	8.03	---	---		8.36	---	4	11	385
				Δεκέμβριος 2019	---	---	---	---	8.39	---	---		---	---	---	---	---
				Μάρτιος 2020	---	---	---	---	8.44	---	---		---	---	---	---	---
				Ιούνιος 2020	---	---	---	---	8.48	---	---		---	---	---	---	---
ΙΝΤΡΑΛΟΤ (ΚΟ)																	(Μέγεθος Συμβολαίου: 100 Χρεόγραφα, Φυσική Παράδοση)
0.546	0.505	0.511	-6.41%	**Σεπτέμβριος** 2019	0.550	0.550	0.507	0.507	0.507	---	---		0.580	---	55	279	5,831
				Δεκέμβριος 2019	---	---	---	---	0.550	---	---		---	---	---	---	---
				Μάρτιος 2020	---	---	---	---	0.553	---	---		---	---	---	---	---
				Ιούνιος 2020	---	---	---	---	0.556	---	---		---	---	---	---	---
ΜΟΤΟΡ ΟΪΛ (ΚΟ)																	(Μέγεθος Συμβολαίου: 100 Χρεόγραφα, Φυσική Παράδοση)
22.9	22.1	22.1	-3.91%	**Σεπτέμβριος** 2019	22.90	22.90	22.10	22.10	22.10	---	---		24.27	---	5	5	398
				Δεκέμβριος 2019	---	---	---	---	23.18	---	---		---	---	---	---	---
				Μάρτιος 2020	---	---	---	---	23.30	---	---		---	---	---	---	---
				Ιούνιος 2020	---	---	---	---	23.41	---	---		---	---	---	---	---
ΜΥΤΙΛΗΝΑΙΟΣ (ΚΟ)																	(Μέγεθος Συμβολαίου: 100 Χρεόγραφα, Φυσική Παράδοση)
10.92	10.4	10.4	-4.68%	**Σεπτέμβριος** 2019	11.01	11.01	10.41	10.43	10.43	---	---		11.47	---	301	1,285	11,015
				Δεκέμβριος 2019	---	---	---	---	10.99	---	---		---	---	---	---	---
				Μάρτιος 2020	---	---	---	---	11.05	---	---		---	---	---	---	---
				Ιούνιος 2020	---	---	---	---	11.11	---	---		---	---	---	---	---

Σημειώσεις Παραγώγων

Τις τιμές εκκαθάρισης και τις τελικές ανοικτές θέσεις μπορείτε να τις ανακτήσετε στο ακόλουθο path http://www.helex.gr/el/web/guest/statistics-end-of-day-derivatives

Υποκείμενη Αγορά				Αγορά Παραγώγων													
Ανωτ Τιμή	Κατωτ Τιμή	Τιμή κλεισ.	Μεταβ.	**Μήνας Παράδοσης**	Άνοιγμα	Ανωτ Τιμή	Κατωτ Τιμή	Τελ Τιμή	**Τιμή κλεισ.**	Τελευταία ζήτηση	Τελευταία προσφορά	**Τιμή Εκκαθάρισης***	Υψηλό ζωής	Χαμηλό ζωής	**Πράξεις**	**Όγκος**	**Ανοικτές θέσεις**
ΟΛΠ (ΚΟ)																	(Μέγεθος Συμβολαίου: 100 Χρεόγραφα, Φυσική Παράδοση)
24.75	23.7	23.7	-4.24%	**Σεπτέμβριος** 2019	24.34	24.76	23.80	23.80	23.80	---	---		24.90	---	6	11	739
				Δεκέμβριος 2019	---	---	---	---	24.94	---	---		22.97	---	---	---	10
				Μάρτιος 2020	---	---	---	---	25.07	---	---		---	---	---	---	---
				Ιούνιος 2020	---	---	---	---	25.19	---	---		---	---	---	---	---
ΟΠΑΠ (ΚΟ)																	(Μέγεθος Συμβολαίου: 100 Χρεόγραφα, Φυσική Παράδοση)
10.02	9.91	9.91	-0.90%	**Σεπτέμβριος** 2019	10.00	10.11	9.91	9.94	9.94	---	---		10.44	---	88	416	4,698
				Δεκέμβριος 2019	---	---	---	---	10.08	---	---		---	---	---	---	---
				Μάρτιος 2020	---	---	---	---	10.13	---	---		---	---	---	---	---
				Ιούνιος 2020	---	---	---	---	10.18	---	---		---	---	---	---	---
ΟΤΕ (ΚΟ)																	(Μέγεθος Συμβολαίου: 100 Χρεόγραφα, Φυσική Παράδοση)
12.49	12.21	12.28	0.25%	**Σεπτέμβριος** 2019	12.31	12.45	12.27	12.27	12.27	---	---		12.90	---	134	758	3,847
				Δεκέμβριος 2019	---	---	---	---	12.35	---	---		12.62	---	---	---	10
				Μάρτιος 2020	---	---	---	---	12.41	---	---		---	---	---	---	---
				Ιούνιος 2020	---	---	---	---	12.47	---	---		---	---	---	---	---
ΠΕΙΡΑΙΩΣ ΤΡΑΠΕΖΑ (ΚΟ)																	(Μέγεθος Συμβολαίου: 100 Χρεόγραφα, Φυσική Παράδοση)
2.9	2.63	2.648	-10.24%	**Σεπτέμβριος** 2019	2.88	2.92	2.61	2.65	2.65	---	---		3.33	---	509	7,106	25,699
				Δεκέμβριος 2019	---	---	---	---	2.97	---	---		---	---	---	---	---
				Μάρτιος 2020	---	---	---	---	2.99	---	---		---	---	---	---	---
				Ιούνιος 2020	---	---	---	---	3.00	---	---		---	---	---	---	---
ΤΕΡΝΑ ΕΝΕΡΓΕΙΑΚΗ (ΚΟ)																	(Μέγεθος Συμβολαίου: 100 Χρεόγραφα, Φυσική Παράδοση)
7.2	7.07	7.09	-1.53%	**Σεπτέμβριος** 2019	7.20	7.20	7.09	7.09	7.09	---	---		7.50	---	48	176	5,953
				Δεκέμβριος 2019	---	---	---	---	7.26	---	---		1.42	---	---	---	---
				Μάρτιος 2020	---	---	---	---	7.29	---	---		---	---	---	---	---
				Ιούνιος 2020	---	---	---	---	7.33	---	---		---	---	---	---	---
ΤΡΑΠΕΖΑ EUROBANK ERGASIAS (**ΚΟ**)																	(Μέγεθος Συμβολαίου: 100 Χρεόγραφα, Φυσική Παράδοση)
0.825	0.7615	0.765	-7.33%	**Σεπτέμβριος** 2019	0.832	0.832	0.760	0.768	0.768	---	---		0.911	---	338	7,052	44,670
				Δεκέμβριος 2019	---	---	---	---	0.832	---	---		---	---	---	---	---
				Μάρτιος 2020	---	---	---	---	0.836	---	---		---	---	---	---	---
				Ιούνιος 2020	---	---	---	---	0.840	---	---		---	---	---	---	---

Σημειώσεις Παραγώγων

Τις τιμές εκκαθάρισης και τις τελικές ανοικτές θέσεις μπορείτε να τις ανακτήσετε στο ακόλουθο path http://www.helex.gr/el/web/guest/statistics-end-of-day-derivatives

FTSE/**Χ.Α.** Large Cap

(Μονάδα Διαπραγμάτευσης: 1 Μονάδα Δείκτη x 2€ - Τρόπος Εξάσκησης: Ευρωπαϊκός, Χρηματικός Διακανονισμός)

Δικαιώματα Αγοράς

	Αύγουστος 2019							**Σεπτέμβριος** 2019							**Λοιποί Μήνες**	
Τιμή Εξάσκησης	Άνοιγμα	Ανωτ Τιμή	Κατωτ Τιμή	Τελ Τιμή	**Τιμή κλεισ.**	**Όγκος**	**Ανοικτές θέσεις**	Άνοιγμα	Ανωτ Τιμή	Κατωτ Τιμή	Τελ Τιμή	**Τιμή κλεισ.**	**Όγκος**	**Ανοικτές θέσεις**	**Όγκος**	**Ανοικτές θέσεις**
1,425	-	-	-	-	-	-	-	0.00	0.00	0.00	-	779.00	-	-		
1,450	-	-	-	-	-	-	-	0.00	0.00	0.00	-	754.00	-	-		
1,475	-	-	-	-	-	-	-	0.00	0.00	0.00	-	729.00	-	-		
1,500	-	-	-	-	-	-	-	0.00	0.00	0.00	-	704.00	-	-		
1,525	-	-	-	-	-	-	-	0.00	0.00	0.00	-	679.00	-	-		
1,550	-	-	-	-	-	-	-	0.00	0.00	0.00	-	654.00	-	-		
1,575	-	-	-	-	-	-	-	0.00	0.00	0.00	-	630.00	-	-		
1,600	-	-	-	-	-	-	-	0.00	0.00	0.00	-	605.00	-	-		
1,625	-	-	-	-	-	-	-	0.00	0.00	0.00	-	580.00	-	-		
1,650	-	-	-	-	-	-	-	0.00	0.00	0.00	-	555.00	-	-		
1,675	-	-	-	-	-	-	-	0.00	0.00	0.00	-	530.00	-	-		
1,700	-	-	-	-	-	-	-	0.00	0.00	0.00	-	505.00	-	-		
1,725	0.00	0.00	0.00	-	471.00	-	-	0.00	0.00	0.00	-	480.00	-	-		
1,750	0.00	0.00	0.00	-	446.00	-	-	0.00	0.00	0.00	-	455.00	-	-		
1,775	0.00	0.00	0.00	-	421.00	-	-	0.00	0.00	0.00	-	430.00	-	-		
1,800	0.00	0.00	0.00	-	396.00	-	-	0.00	0.00	0.00	-	405.00	-	-		
1,825	0.00	0.00	0.00	-	371.00	-	-	0.00	0.00	0.00	-	381.00	-	-		
1,850	0.00	0.00	0.00	-	346.00	-	-	0.00	0.00	0.00	-	356.00	-	-		
1,875	0.00	0.00	0.00	-	322.00	-	-	0.00	0.00	0.00	-	332.00	-	-		
1,900	0.00	0.00	0.00	-	297.00	-	-	0.00	0.00	0.00	-	308.00	-	-		
1,925	0.00	0.00	0.00	-	272.00	-	-	0.00	0.00	0.00	-	284.00	-	-		
1,950	0.00	0.00	0.00	-	247.00	-	-	0.00	0.00	0.00	-	260.00	-	-		
1,975	0.00	0.00	0.00	-	222.00	-	-	0.00	0.00	0.00	-	238.00	-	-		
2,000	0.00	0.00	0.00	-	197.00	-	-	0.00	0.00	0.00	-	215.00	-	-		
2,050	0.00	0.00	0.00	-	149.00	-	20	0.00	0.00	0.00	-	173.00	-	-		
2,100	57.00	57.00	49.00	49.00	49.00	47	30	0.00	0.00	0.00	-	135.00	-	40		
2,150	35.00	35.00	13.25	13.25	13.25	17	107	60.00	60.00	45.00	45.00	45.00	5	60		
2,200	13.75	13.75	5.00	5.00	5.00	13	115	0.00	0.00	0.00	-	75.00	-	3		
2,250	0.00	0.00	0.00	-	19.25	-	566	0.00	0.00	0.00	-	52.50	-	44		
2,300	2.00	2.50	2.00	2.50	2.50	3	306	12.00	12.00	12.00	12.00	12.00	1	43		
2,350	0.00	0.00	0.00	-	3.10	-	47	0.00	0.00	0.00	-	23.50	-	80		
2,400	0.00	0.00	0.00	-	1.00	-	-	0.00	0.00	0.00	-	14.75	-	-		
2,450	0.00	0.00	0.00	-	0.29	-	-	0.00	0.00	0.00	-	8.90	-	-		
2,500	0.00	0.00	0.00	-	0.07	-	-	0.00	0.00	0.00	-	5.20	-	-		
	Σύνολα:					80	1,191						6	270	0	0
	Αριθμός Πράξεων:						24							5		0

Δικαιώματα Πώλησης

	Αύγουστος 2019							**Σεπτέμβριος** 2019							**Λοιποί Μήνες**		
Τιμή Εξάσκησης	Άνοιγμα	Ανωτ Τιμή	Κατωτ Τιμή	Τελ Τιμή	**Τιμή κλεισ.**	**Όγκος**	**Ανοικτές θέσεις**	Άνοιγμα	Ανωτ Τιμή	Κατωτ Τιμή	Τελ Τιμή	**Τιμή κλεισ.**	**Όγκος**	**Ανοικτές θέσεις**	**Όγκος**	**Ανοικτές θέσεις**	**Τιμή Εξάσκησης**
1,425	-	-	-	-	-	-	-	0.00	0.00	0.00	-	0.01	-	-			1,425
1,450	-	-	-	-	-	-	-	0.00	0.00	0.00	-	0.01	-	-			1,450
1,475	-	-	-	-	-	-	-	0.00	0.00	0.00	-	0.01	-	-			1,475
1,500	-	-	-	-	-	-	-	0.00	0.00	0.00	-	0.01	-	-			1,500
1,525	-	-	-	-	-	-	-	0.00	0.00	0.00	-	0.01	-	-			1,525
1,550	-	-	-	-	-	-	-	0.00	0.00	0.00	-	0.01	-	-			1,550
1,575	-	-	-	-	-	-	-	0.00	0.00	0.00	-	0.01	-	-			1,575
1,600	-	-	-	-	-	-	-	0.00	0.00	0.00	-	0.01	-	-			1,600
1,625	-	-	-	-	-	-	-	0.00	0.00	0.00	-	0.01	-	-			1,625
1,650	-	-	-	-	-	-	-	0.00	0.00	0.00	-	0.01	-	-			1,650
1,675	-	-	-	-	-	-	-	0.00	0.00	0.00	-	0.02	-	-			1,675
1,700	-	-	-	-	-	-	-	0.00	0.00	0.00	-	0.03	-	-			1,700
1,725	0.00	0.00	0.00	-	0.01	-	-	0.00	0.00	0.00	-	0.06	-	-			1,725
1,750	0.00	0.00	0.00	-	0.01	-	-	0.00	0.00	0.00	-	0.11	-	-			1,750
1,775	0.00	0.00	0.00	-	0.01	-	-	0.00	0.00	0.00	-	0.19	-	-			1,775
1,800	0.00	0.00	0.00	-	0.02	-	-	0.00	0.00	0.00	-	0.34	-	-			1,800
1,825	0.00	0.00	0.00	-	0.01	-	-	0.00	0.00	0.00	-	0.56	-	-			1,825
1,850	0.00	0.00	0.00	-	0.01	-	-	0.00	0.00	0.00	-	0.91	-	-			1,850
1,875	0.00	0.00	0.00	-	0.01	-	-	0.00	0.00	0.00	-	1.40	-	-			1,875
1,900	0.00	0.00	0.00	-	0.02	-	-	0.00	0.00	0.00	-	2.20	-	-			1,900
1,925	0.00	0.00	0.00	-	0.05	-	-	0.00	0.00	0.00	-	3.30	-	-			1,925
1,950	0.00	0.00	0.00	-	0.13	-	-	0.00	0.00	0.00	-	4.80	-	-			1,950
1,975	0.00	0.00	0.00	-	0.31	-	-	0.00	0.00	0.00	-	6.90	-	-			1,975
2,000	0.00	0.00	0.00	-	0.68	-	-	0.00	0.00	0.00	-	9.60	-	-			2,000
2,050	0.00	0.00	0.00	-	2.70	-	180	0.00	0.00	0.00	-	17.50	-	-			2,050
2,100	17.50	57.00	17.50	27.50	27.50	20	217	0.00	0.00	0.00	-	29.50	-	40			2,100
2,150	29.75	35.00	29.75	65.00	65.00	10	450	0.00	0.00	0.00	-	46.25	-	20			2,150
2,200	59.00	13.75	59.00	69.00	69.00	2	305	0.00	0.00	0.00	-	68.50	-	138			2,200
2,250	0.00	0.00	0.00	-	72.50	-	213	125.00	125.00	125.00	125.00	125.00	1	141			2,250
2,300	0.00	2.50	0.00	-	112.00	-	-	0.00	0.00	0.00	-	129.00	-	40			2,300
2,350	0.00	0.00	0.00	-	156.00	-	-	0.00	0.00	0.00	-	167.00	-	-			2,350
2,400	0.00	0.00	0.00	-	204.00	-	-	0.00	0.00	0.00	-	208.00	-	-			2,400
2,450	0.00	0.00	0.00	-	253.00	-	-	0.00	0.00	0.00	-	252.00	-	-			2,450
2,500	0.00	0.00	0.00	-	303.00	-	-	0.00	0.00	0.00	-	298.00	-	-			2,500
	Σύνολα:					32	1,365						1	379	0	0	
	Αριθμός Πράξεων:						12							1		0	

ALPHA **BANK** (**ΚΟ**)

(Μέγεθος Συμβολαίου: 100 Χρεόγραφα, Τρόπος Εξάσκησης: Αμερικάνικος, Φυσική Παράδοση)

Δικαιώματα Αγοράς

	Αύγουστος 2019							**Σεπτέμβριος** 2019							**Λοιποί Μήνες**	
Τιμή Εξάσκησης	Άνοιγμα	Ανωτ Τιμή	Κατωτ Τιμή	Τελ Τιμή	**Τιμή κλεισ.**	**Όγκος**	**Ανοικτές θέσεις**	Άνοιγμα	Ανωτ Τιμή	Κατωτ Τιμή	Τελ Τιμή	**Τιμή κλεισ.**	**Όγκος**	**Ανοικτές θέσεις**	**Όγκος**	**Ανοικτές θέσεις**
0.600						-	-	0.000	0.000	0.000		1.08	-	-		
0.650						-	-	0.000	0.000	0.000		1.03	-	-		
0.700						-	-	0.000	0.000	0.000		0.982	-	-		
0.750						-	-	0.000	0.000	0.000		0.932	-	-		
0.800						-	-	0.000	0.000	0.000		0.882	-	-		
0.850	0.000	0.000	0.000		0.831	-	-	0.000	0.000	0.000		0.832	-	-		
0.900	0.000	0.000	0.000		0.781	-	-	0.000	0.000	0.000		0.782	-	-		
0.950	0.000	0.000	0.000		0.731	-	-	0.000	0.000	0.000		0.733	-	-		
1.000	0.000	0.000	0.000		0.681	-	-	0.000	0.000	0.000		0.683	-	-		
1.100	0.000	0.000	0.000		0.581	-	-	0.000	0.000	0.000		0.583	-	-		
1.200	0.000	0.000	0.000		0.481	-	-	0.000	0.000	0.000		0.485	-	-		
1.300	0.000	0.000	0.000		0.381	-	-	0.000	0.000	0.000		0.391	-	-		
1.400	0.000	0.000	0.000		0.283	-	-	0.000	0.000	0.000		0.302	-	-		
1.500	0.000	0.000	0.000		0.191	-	-	0.000	0.000	0.000		0.224	-	-		
1.600	0.000	0.000	0.000		0.114	-	40	0.000	0.000	0.000		0.158	-	5		
1.700	0.000	0.000	0.000		0.059	-	-	0.000	0.000	0.000		0.108	-	56		
1.800	0.000	0.000	0.000		0.026	-	40	0.000	0.000	0.000		0.070	-	80		
1.900	0.000	0.000	0.000		0.010	-	10	0.000	0.000	0.000		0.044	-	-		
2.000	0.000	0.000	0.000		0.003	-	-	0.000	0.000	0.000		0.026	-	-		
2.200	0.000	0.000	0.000		0.001	-	-	0.000	0.000	0.000		0.008	-	-		
2.400	0.000	0.000	0.000		0.002	-	-	0.000	0.000	0.000		0.002	-	-		
2.600	0.000	0.000	0.000		0.001	-	-	0.000	0.000	0.000		0.001	-	-		
	Σύνολα:					0	90						0	141	0	0
	Αριθμός Πράξεων:						0							0		0

Δικαιώματα Πώλησης

	Αύγουστος 2019							**Σεπτέμβριος** 2019							**Λοιποί Μήνες**		
Τιμή Εξάσκησης	Άνοιγμα	Ανωτ Τιμή	Κατωτ Τιμή	Τελ Τιμή	**Τιμή κλεισ.**	**Όγκος**	**Ανοικτές θέσεις**	Άνοιγμα	Ανωτ Τιμή	Κατωτ Τιμή	Τελ Τιμή	**Τιμή κλεισ.**	**Όγκος**	**Ανοικτές θέσεις**	**Όγκος**	**Ανοικτές θέσεις**	**Τιμή Εξάσκησης**
0.600						-	-	0.000	0.000	0.000		0.001	-	-			0.006
0.650						-	-	0.000	0.000	0.000		0.001	-	-			0.007
0.700						-	-	0.000	0.000	0.000		0.001	-	-			0.007
0.750						-	-	0.000	0.000	0.000		0.002	-	-			0.008
0.800						-	-	0.000	0.000	0.000		0.003	-	-			0.008
0.850	0.000	0.000	0.000		0.001	-	-	0.000	0.000	0.000		0.001	-	-			0.009
0.900	0.000	0.000	0.000		0.002	-	-	0.000	0.000	0.000		0.002	-	-			0.009
0.950	0.000	0.000	0.000		0.003	-	-	0.000	0.000	0.000		0.001	-	-			0.010
1.000	0.000	0.000	0.000		0.001	-	-	0.000	0.000	0.000		0.001	-	-			0.010
1.100	0.000	0.000	0.000		0.002	-	-	0.000	0.000	0.000		0.001	-	-			0.011
1.200	0.000	0.000	0.000		0.001	-	-	0.000	0.000	0.000		0.002	-	-			0.012
1.300	0.000	0.000	0.000		0.001	-	-	0.000	0.000	0.000		0.007	-	-			0.013
1.400	0.000	0.000	0.000		0.002	-	-	0.000	0.000	0.000		0.019	-	-			0.014
1.500	0.000	0.000	0.000		0.010	-	-	0.000	0.000	0.000		0.040	-	-			0.015
1.600	0.000	0.000	0.000		0.033	-	-	0.000	0.000	0.000		0.074	-	-			0.016
1.700	0.000	0.000	0.000		0.078	-	-	0.000	0.000	0.000		0.123	-	-			0.017
1.800	0.000	0.000	0.000		0.145	-	-	0.000	0.000	0.000		0.186	-	-			0.018
1.900	0.000	0.000	0.000		0.229	-	-	0.000	0.000	0.000		0.259	-	-			0.019
2.000	0.000	0.000	0.000		0.322	-	-	0.000	0.000	0.000		0.342	-	-			0.020
2.200	0.000	0.000	0.000		0.520	-	-	0.000	0.000	0.000		0.525	-	-			0.022
2.400	0.000	0.000	0.000		0.720	-	-	0.000	0.000	0.000		0.720	-	-			0.024
2.600	0.000	0.000	0.000		0.920	-	-	0.000	0.000	0.000		0.920	-	-			0.026
						0	0						0	0	0	0	
							0.00							0		0	

ΔΕΗ (ΚΟ)

(Μέγεθος Συμβολαίου: 100 Χρεόγραφα, Τρόπος Εξάσκησης: Αμερικάνικος, Φυσική Παράδοση)

Δικαιώματα Αγοράς

Τιμή Εξάσκησης	**Αύγουστος** 2019 Άνοιγμα	Ανωτ Τιμή	Κατωτ Τιμή	Τελ Τιμή	**Τιμή κλεισ.**	**Όγκος**	**Ανοικτές θέσεις**	**Σεπτέμβριος** 2019 Άνοιγμα	Ανωτ Τιμή	Κατωτ Τιμή	Τελ Τιμή	**Τιμή κλεισ.**	**Όγκος**	**Ανοικτές θέσεις**	**Λοιποί Μήνες** **Όγκος**	**Ανοικτές θέσεις**
0.850						-	-	0.000	0.000	0.000		1.85	-	-		
0.900	0.000	0.000	0.000		1.80	-	-	0.000	0.000	0.000		1.80	-	-		
0.950	0.000	0.000	0.000		1.75	-	-	0.000	0.000	0.000		1.75	-	-		
1.000	0.000	0.000	0.000		1.70	-	-	0.000	0.000	0.000		1.70	-	-		
1.100	0.000	0.000	0.000		1.60	-	-	0.000	0.000	0.000		1.60	-	-		
1.200	0.000	0.000	0.000		1.50	-	-	0.000	0.000	0.000		1.50	-	-		
1.300	0.000	0.000	0.000		1.40	-	-	0.000	0.000	0.000		1.40	-	-		
1.400	0.000	0.000	0.000		1.30	-	-	0.000	0.000	0.000		1.30	-	-		
1.500	0.000	0.000	0.000		1.20	-	-	0.000	0.000	0.000		1.21	-	-		
1.600	0.000	0.000	0.000		1.10	-	-	0.000	0.000	0.000		1.11	-	-		
1.700	0.000	0.000	0.000		1.00	-	-	0.000	0.000	0.000		1.01	-	-		
1.800	0.000	0.000	0.000		0.901	-	10	0.000	0.000	0.000		0.916	-	-		
1.900	0.000	0.000	0.000		0.802	-	200	0.000	0.000	0.000		0.823	-	-		
2.000	0.000	0.000	0.000		0.703	-	72	0.000	0.000	0.000		0.736	-	-		
2.200	0.000	0.000	0.000		0.510	-	180	0.000	0.000	0.000		0.572	-	-		
2.400	0.000	0.000	0.000		0.335	-	-	0.000	0.000	0.000		0.433	-	10		
2.600	0.000	0.000	0.000		0.196	-	2	0.000	0.000	0.000		0.318	-	11		
2.800	0.000	0.000	0.000		0.100	-	10	0.000	0.000	0.000		0.227	-	56		
3.000	0.000	0.000	0.000		0.046	-	10	0.000	0.000	0.000		0.159	-	955		
3.200	0.000	0.000	0.000		0.018	-	-	0.000	0.000	0.000		0.108	-	52		
3.400	0.000	0.000	0.000		0.006	-	-	0.000	0.000	0.000		0.072	-	-		
3.600	0.000	0.000	0.000		0.002	-	-	0.000	0.000	0.000		0.047	-	-		
3.800	0.000	0.000	0.000		0.001	-	-	0.000	0.000	0.000		0.030	-	-		
	Σύνολα:					0	484						0	1,084	0	0
	Αριθμός Πράξεων:						0							0		0

Δικαιώματα Πώλησης

Τιμή Εξάσκησης	**Αύγουστος** 2019 Άνοιγμα	Ανωτ Τιμή	Κατωτ Τιμή	Τελ Τιμή	**Τιμή κλεισ.**	**Όγκος**	**Ανοικτές θέσεις**	**Σεπτέμβριος** 2019 Άνοιγμα	Ανωτ Τιμή	Κατωτ Τιμή	Τελ Τιμή	**Τιμή κλεισ.**	**Όγκος**	**Ανοικτές θέσεις**	**Λοιποί Μήνες** **Όγκος**	**Ανοικτές θέσεις**
0.009						-	-	0.000	0.000	0.000		0.001	-	-		
0.009	0.000	0.000	0.000		0.002	-	-	0.000	0.000	0.000		0.001	-	-		
0.010	0.000	0.000	0.000		0.001	-	-	0.000	0.000	0.000		0.001	-	-		
0.010	0.000	0.000	0.000		0.001	-	-	0.000	0.000	0.000		0.001	-	-		
0.011	0.000	0.000	0.000		0.001	-	-	0.000	0.000	0.000		0.001	-	-		
0.012	0.000	0.000	0.000		0.001	-	-	0.000	0.000	0.000		0.001	-	-		
0.013	0.000	0.000	0.000		0.002	-	-	0.000	0.000	0.000		0.001	-	-		
0.014	0.000	0.000	0.000		0.001	-	-	0.000	0.000	0.000		0.001	-	-		
0.015	0.000	0.000	0.000		0.001	-	-	0.000	0.000	0.000		0.001	-	-		
0.016	0.000	0.000	0.000		0.004	-	-	0.000	0.000	0.000		0.003	-	-		
0.017	0.000	0.000	0.000		0.002	-	-	0.000	0.000	0.000		0.006	-	-		
0.018	0.000	0.000	0.000		0.005	-	-	0.000	0.000	0.000		0.011	-	-		
0.019	0.000	0.000	0.000		0.001	-	-	0.000	0.000	0.000		0.018	-	-		
0.020	0.000	0.000	0.000		0.001	-	-	0.000	0.000	0.000		0.030	-	-		
0.022	0.000	0.000	0.000		0.008	-	-	0.000	0.000	0.000		0.066	-	-		
0.024	0.000	0.000	0.000		0.034	-	11	0.000	0.000	0.000		0.127	-	-		
0.026	0.000	0.000	0.000		0.094	-	6	0.000	0.000	0.000		0.212	-	-		
0.028	0.000	0.000	0.000		0.198	-	-	0.000	0.000	0.000		0.320	-	-		
0.030	0.000	0.000	0.000		0.344	-	-	0.000	0.000	0.000		0.451	-	-		
0.032	0.000	0.000	0.000		0.517	-	-	0.000	0.000	0.000		0.601	-	-		
0.034	0.000	0.000	0.000		0.705	-	-	0.000	0.000	0.000		0.765	-	-		
0.036	0.000	0.000	0.000		0.901	-	-	0.000	0.000	0.000		0.940	-	-		
0.038	0.000	0.000	0.000		1.10	-	-	0.000	0.000	0.000		1.12	-	-		
						0	17						0	21	0	0
							0.00							0		0

ΕΘΝΙΚΗ ΤΡΑΠΕΖΑ (ΚΟ)

(Μέγεθος Συμβολαίου: 100 Χρεόγραφα, Τρόπος Εξάσκησης: Αμερικάνικος, Φυσική Παράδοση)

Δικαιώματα Αγοράς

	Αύγουστος 2019							**Σεπτέμβριος** 2019							**Λοιποί Μήνες**	
Τιμή Εξάσκησης	Άνοιγμα	Ανωτ Τιμή	Κατωτ Τιμή	Τελ Τιμή	**Τιμή κλεισ.**	**Όγκος**	**Ανοικτές θέσεις**	Άνοιγμα	Ανωτ Τιμή	Κατωτ Τιμή	Τελ Τιμή	**Τιμή κλεισ.**	**Όγκος**	**Ανοικτές θέσεις**	**Όγκος**	**Ανοικτές θέσεις**
0.650						-	-	0.000	0.000	0.000		1.93	-	-		
0.700						-	-	0.000	0.000	0.000		1.88	-	-		
0.750						-	-	0.000	0.000	0.000		1.83	-	-		
0.800						-	-	0.000	0.000	0.000		1.78	-	-		
0.850						-	-	0.000	0.000	0.000		1.73	-	-		
0.900						-	-	0.000	0.000	0.000		1.68	-	-		
0.950						-	-	0.000	0.000	0.000		1.63	-	-		
1.000						-	-	0.000	0.000	0.000		1.58	-	-		
1.100						-	-	0.000	0.000	0.000		1.48	-	-		
1.200						-	-	0.000	0.000	0.000		1.38	-	-		
1.300						-	-	0.000	0.000	0.000		1.28	-	-		
1.400						-	-	0.000	0.000	0.000		1.18	-	-		
1.500	0.000	0.000	0.000		1.08	-	-	0.000	0.000	0.000		1.08	-	-		
1.600	0.000	0.000	0.000		0.981	-	-	0.000	0.000	0.000		0.985	-	-		
1.700	0.000	0.000	0.000		0.881	-	-	0.000	0.000	0.000		0.886	-	-		
1.800	0.000	0.000	0.000		0.781	-	-	0.000	0.000	0.000		0.788	-	-		
1.900	0.000	0.000	0.000		0.681	-	-	0.000	0.000	0.000		0.691	-	-		
2.000	0.000	0.000	0.000		0.582	-	-	0.000	0.000	0.000		0.598	-	20		
2.200	0.000	0.000	0.000		0.385	-	-	0.000	0.000	0.000		0.426	-	4		
2.400	0.000	0.000	0.000		0.208	-	2	0.000	0.000	0.000		0.284	-	15		
2.600	0.000	0.000	0.000		0.085	-	10	0.000	0.000	0.000		0.175	-	100		
2.800	0.000	0.000	0.000		0.024	-	-	0.000	0.000	0.000		0.101	-	-		
3.000	0.000	0.000	0.000		0.005	-	-	0.000	0.000	0.000		0.054	-	-		
3.200	0.000	0.000	0.000		0.001	-	-	0.000	0.000	0.000		0.028	-	-		
3.400	0.000	0.000	0.000		0.001	-	-	0.000	0.000	0.000		0.013	-	-		
3.600	0.000	0.000	0.000		0.001	-	-	0.000	0.000	0.000		0.006	-	-		
	Σύνολα:					0	12						0	139	0	0
	Αριθμός Πράξεων:						0							0		0

Δικαιώματα Πώλησης

	Αύγουστος 2019							**Σεπτέμβριος** 2019							**Λοιποί Μήνες**		
	Άνοιγμα	Ανωτ Τιμή	Κατωτ Τιμή	Τελ Τιμή	**Τιμή κλεισ.**	**Όγκος**	**Ανοικτές θέσεις**	Άνοιγμα	Ανωτ Τιμή	Κατωτ Τιμή	Τελ Τιμή	**Τιμή κλεισ.**	**Όγκος**	**Ανοικτές θέσεις**	**Όγκος**	**Ανοικτές θέσεις**	**Τιμή Εξάσκησης**
0.650						-	-	0.000	0.000	0.000		0.001	-	-			0.007
0.700						-	-	0.000	0.000	0.000		0.001	-	-			0.007
0.750						-	-	0.000	0.000	0.000		0.001	-	-			0.008
0.800						-	-	0.000	0.000	0.000		0.002	-	-			0.008
0.850						-	-	0.000	0.000	0.000		0.001	-	-			0.009
0.900						-	-	0.000	0.000	0.000		0.001	-	-			0.009
0.950						-	-	0.000	0.000	0.000		0.001	-	-			0.010
1.000						-	-	0.000	0.000	0.000		0.001	-	-			0.010
1.100						-	-	0.000	0.000	0.000		0.001	-	-			0.011
1.200						-	-	0.000	0.000	0.000		0.001	-	-			0.012
1.300						-	-	0.000	0.000	0.000		0.001	-	-			0.013
1.400						-	-	0.000	0.000	0.000		0.001	-	-			0.014
1.500	0.000	0.000	0.000		0.001	-	-	0.000	0.000	0.000		0.001	-	-			0.015
1.600	0.000	0.000	0.000		0.001	-	-	0.000	0.000	0.000		0.001	-	-			0.016
1.700	0.000	0.000	0.000		0.001	-	-	0.000	0.000	0.000		0.001	-	-			0.017
1.800	0.000	0.000	0.000		0.001	-	-	0.000	0.000	0.000		0.003	-	-			0.018
1.900	0.000	0.000	0.000		0.001	-	-	0.000	0.000	0.000		0.006	-	-			0.019
2.000	0.000	0.000	0.000		0.001	-	-	0.000	0.000	0.000		0.012	-	-			0.020
2.200	0.000	0.000	0.000		0.003	-	-	0.000	0.000	0.000		0.040	-	-			0.022
2.400	0.000	0.000	0.000		0.027	-	-	0.000	0.000	0.000		0.098	-	-			0.024
2.600	0.000	0.000	0.000		0.103	-	-	0.000	0.000	0.000		0.188	-	-			0.026
2.800	0.000	0.000	0.000		0.243	-	-	0.000	0.000	0.000		0.315	-	-			0.028
3.000	0.000	0.000	0.000		0.424	-	-	0.000	0.000	0.000		0.467	-	-			0.030
3.200	0.000	0.000	0.000		0.620	-	-	0.000	0.000	0.000		0.642	-	-			0.032
3.400	0.000	0.000	0.000		0.820	-	-	0.000	0.000	0.000		0.828	-	-			0.034
3.600	0.000	0.000	0.000		1.02	-	-	0.000	0.000	0.000		1.02	-	-			0.036
						0	0						0	154	0	0	
							0.00							0		0	

ΟΠΑΠ (ΚΟ)

(Μέγεθος Συμβολαίου: 100 Χρεόγραφα, Τρόπος Εξάσκησης: Αμερικάνικος, Φυσική Παράδοση)

Δικαιώματα Αγοράς

Τιμή Εξάσκησης	Αύγουστος 2019 Άνοιγμα	Ανωτ Τιμή	Κατωτ Τιμή	Τελ Τιμή	Τιμή κλεισ.	Όγκος	Ανοικτές θέσεις	Σεπτέμβριος 2019 Άνοιγμα	Ανωτ Τιμή	Κατωτ Τιμή	Τελ Τιμή	Τιμή κλεισ.	Όγκος	Ανοικτές θέσεις	Λοιποί Μήνες Όγκος	Ανοικτές θέσεις
5.600						-	-	0.000	0.000	0.000		4.42	-	-		
6.000						-	-	0.000	0.000	0.000		4.02	-	-		
6.400	0.000	0.000	0.000		3.60	-	-	0.000	0.000	0.000		3.62	-	-		
6.800	0.000	0.000	0.000		3.21	-	-	0.000	0.000	0.000		3.22	-	-		
7.200	0.000	0.000	0.000		2.81	-	-	0.000	0.000	0.000		2.82	-	-		
7.600	0.000	0.000	0.000		2.41	-	-	0.000	0.000	0.000		2.42	-	-		
8.000	0.000	0.000	0.000		2.01	-	-	0.000	0.000	0.000		2.02	-	-		
8.400	0.000	0.000	0.000		1.61	-	-	0.000	0.000	0.000		1.63	-	-		
8.800	0.000	0.000	0.000		1.21	-	-	0.000	0.000	0.000		1.24	-	-		
9.200	0.000	0.000	0.000		0.819	-	-	0.000	0.000	0.000		0.885	-	-		
9.600	0.000	0.000	0.000		0.471	-	5	0.000	0.000	0.000		0.578	-	-		
10.000	0.000	0.000	0.000		0.214	-	34	0.000	0.000	0.000		0.339	-	-		
11.000	0.000	0.000	0.000		0.008	-	2	0.000	0.000	0.000		0.055	-	-		
12.000	0.000	0.000	0.000		0.001	-	-	0.000	0.000	0.000		0.004	-	-		
13.000	0.000	0.000	0.000		0.001	-	-	0.000	0.000	0.000		0.001	-	-		
14.000	0.000	0.000	0.000		0.006	-	-	0.000	0.000	0.000		0.002	-	-		
15.000	0.000	0.000	0.000		0.001	-	-	0.000	0.000	0.000		0.012	-	-		
Σύνολα:						0	41						0	0	0	0
Αριθμός Πράξεων:							0							0		0

Δικαιώματα Πώλησης

Τιμή Εξάσκησης	Αύγουστος 2019 Άνοιγμα	Ανωτ Τιμή	Κατωτ Τιμή	Τελ Τιμή	Τιμή κλεισ.	Όγκος	Ανοικτές θέσεις	Σεπτέμβριος 2019 Άνοιγμα	Ανωτ Τιμή	Κατωτ Τιμή	Τελ Τιμή	Τιμή κλεισ.	Όγκος	Ανοικτές θέσεις	Λοιποί Μήνες Όγκος	Ανοικτές θέσεις
0.056						-	-	0.000	0.000	0.000		0.001	-	-		
0.060						-	-	0.000	0.000	0.000		0.001	-	-		
0.064	0.000	0.000	0.000		0.002	-	-	0.000	0.000	0.000		0.004	-	-		
0.068	0.000	0.000	0.000		0.002	-	-	0.000	0.000	0.000		0.001	-	-		
0.072	0.000	0.000	0.000		0.005	-	-	0.000	0.000	0.000		0.001	-	-		
0.076	0.000	0.000	0.000		0.002	-	-	0.000	0.000	0.000		0.001	-	-		
0.080	0.000	0.000	0.000		0.001	-	-	0.000	0.000	0.000		0.001	-	-		
0.084	0.000	0.000	0.000		0.001	-	-	0.000	0.000	0.000		0.004	-	-		
0.088	0.000	0.000	0.000		0.001	-	-	0.000	0.000	0.000		0.018	-	-		
0.092	0.000	0.000	0.000		0.012	-	50	0.000	0.000	0.000		0.060	-	-		
0.096	0.000	0.000	0.000		0.064	-	-	0.000	0.000	0.000		0.152	-	-		
0.100	0.000	0.000	0.000		0.206	-	-	0.000	0.000	0.000		0.314	-	-		
0.110	0.000	0.000	0.000		1.00	-	-	0.000	0.000	0.000		1.03	-	-		
0.120	0.000	0.000	0.000		2.00	-	-	0.000	0.000	0.000		2.00	-	-		
0.130	0.000	0.000	0.000		3.00	-	-	0.000	0.000	0.000		3.00	-	-		
0.140	0.000	0.000	0.000		4.00	-	-	0.000	0.000	0.000		4.00	-	-		
0.150	0.000	0.000	0.000		5.00	-	-	0.000	0.000	0.000		5.00	-	-		
Σύνολα:						0	50						0	20	0	0
Αριθμός Πράξεων:							0.00							0		0

ΟΤΕ (ΚΟ)

(Μέγεθος Συμβολαίου: 100 Χρεόγραφα, Τρόπος Εξάσκησης: Αμερικάνικος, Φυσική Παράδοση)

Δικαιώματα Αγοράς

Τιμή Εξάσκησης	**Αύγουστος** 2019 Άνοιγμα	Ανωτ Τιμή	Κατωτ Τιμή	Τελ Τιμή	**Τιμή κλεισ.**	**Όγκος**	**Ανοικτές θέσεις**	**Σεπτέμβριος** 2019 Άνοιγμα	Ανωτ Τιμή	Κατωτ Τιμή	Τελ Τιμή	**Τιμή κλεισ.**	**Όγκος**	**Ανοικτές θέσεις**	**Λοιποί Μήνες** **Όγκος**	**Ανοικτές θέσεις**
7.600						-	-	0.000	0.000	0.000		4.67	-	-		
8.000						-	-	0.000	0.000	0.000		4.27	-	-		
8.400	0.000	0.000	0.000		3.86	-	-	0.000	0.000	0.000		3.87	-	-		
8.800	0.000	0.000	0.000		3.46	-	-	0.000	0.000	0.000		3.47	-	-		
9.200	0.000	0.000	0.000		3.06	-	-	0.000	0.000	0.000		3.08	-	-		
9.600	0.000	0.000	0.000		2.66	-	-	0.000	0.000	0.000		2.68	-	-		
10.000	0.000	0.000	0.000		2.26	-	-	0.000	0.000	0.000		2.28	-	-		
11.000	0.000	0.000	0.000		1.27	-	-	0.000	0.000	0.000		1.32	-	-		
12.000	0.000	0.000	0.000		0.433	-	-	0.000	0.000	0.000		0.544	-	-		
13.000	0.000	0.000	0.000		0.062	-	2	0.000	0.000	0.000		0.144	-	-		
14.000	0.000	0.000	0.000		0.003	-	-	0.000	0.000	0.000		0.022	-	-		
15.000	0.000	0.000	0.000		0.001	-	-	0.000	0.000	0.000		0.002	-	-		
16.000	0.000	0.000	0.000		0.001	-	-	0.000	0.000	0.000		0.001	-	-		
17.000	0.000	0.000	0.000		0.001	-	-	0.000	0.000	0.000		0.001	-	-		
18.000	0.000	0.000	0.000		0.001	-	-	0.000	0.000	0.000		0.001	-	-		
	Σύνολα:					0	2						0	0	0	0
	Αριθμός Πράξεων:					0							0		0	

Δικαιώματα Πώλησης

Τιμή Εξάσκησης	**Αύγουστος** 2019 Άνοιγμα	Ανωτ Τιμή	Κατωτ Τιμή	Τελ Τιμή	**Τιμή κλεισ.**	**Όγκος**	**Ανοικτές θέσεις**	**Σεπτέμβριος** 2019 Άνοιγμα	Ανωτ Τιμή	Κατωτ Τιμή	Τελ Τιμή	**Τιμή κλεισ.**	**Όγκος**	**Ανοικτές θέσεις**	**Λοιποί Μήνες** **Όγκος**	**Ανοικτές θέσεις**
0.076						-	-	0.000	0.000	0.000		0.001	-	-		
0.080						-	-	0.000	0.000	0.000		0.001	-	-		
0.084	0.000	0.000	0.000		0.001	-	-	0.000	0.000	0.000		0.001	-	-		
0.088	0.000	0.000	0.000		0.001	-	-	0.000	0.000	0.000		0.004	-	-		
0.092	0.000	0.000	0.000		0.001	-	-	0.000	0.000	0.000		0.001	-	-		
0.096	0.000	0.000	0.000		0.005	-	-	0.000	0.000	0.000		0.001	-	-		
0.100	0.000	0.000	0.000		0.001	-	-	0.000	0.000	0.000		0.001	-	-		
0.110	0.000	0.000	0.000		0.009	-	-	0.000	0.000	0.000		0.036	-	-		
0.120	0.000	0.000	0.000		0.174	-	-	0.000	0.000	0.000		0.263	-	-		
0.130	0.000	0.000	0.000		0.805	-	-	0.000	0.000	0.000		0.865	-	-		
0.140	0.000	0.000	0.000		1.75	-	-	0.000	0.000	0.000		1.76	-	-		
0.150	0.000	0.000	0.000		2.75	-	-	0.000	0.000	0.000		2.75	-	-		
0.160	0.000	0.000	0.000		3.75	-	-	0.000	0.000	0.000		3.75	-	-		
0.170	0.000	0.000	0.000		4.75	-	-	0.000	0.000	0.000		4.75	-	-		
0.180	0.000	0.000	0.000		5.75	-	-	0.000	0.000	0.000		5.75	-	-		
						0	0						0	0	0	0
						0.00							0		0	

ΠΕΙΡΑΙΩΣ ΤΡΑΠΕΖΑ (ΚΟ)

(Μέγεθος Συμβολαίου: 100 Χρεόγραφα, Τρόπος Εξάσκησης: Αμερικάνικος, Φυσική Παράδοση)

Δικαιώματα Αγοράς

	Αύγουστος 2019							**Σεπτέμβριος** 2019							**Λοιποί Μήνες**	
Τιμή Εξάσκησης	Άνοιγμα	Ανωτ Τιμή	Κατωτ Τιμή	Τελ Τιμή	**Τιμή κλεισ.**	**Όγκος**	**Ανοικτές θέσεις**	Άνοιγμα	Ανωτ Τιμή	Κατωτ Τιμή	Τελ Τιμή	**Τιμή κλεισ.**	**Όγκος**	**Ανοικτές θέσεις**	**Όγκος**	**Ανοικτές θέσεις**
0.300						-	-	0.000	0.000	0.000		2.65	-	-		
0.350						-	-	0.000	0.000	0.000		2.60	-	-		
0.400						-	-	0.000	0.000	0.000		2.55	-	-		
0.450						-	-	0.000	0.000	0.000		2.50	-	-		
0.500						-	-	0.000	0.000	0.000		2.45	-	-		
0.550						-	-	0.000	0.000	0.000		2.40	-	-		
0.600						-	-	0.000	0.000	0.000		2.35	-	-		
0.650						-	-	0.000	0.000	0.000		2.30	-	-		
0.700						-	-	0.000	0.000	0.000		2.25	-	-		
0.750						-	-	0.000	0.000	0.000		2.20	-	-		
0.800						-	-	0.000	0.000	0.000		2.15	-	-		
0.850						-	-	0.000	0.000	0.000		2.10	-	-		
0.900						-	-	0.000	0.000	0.000		2.05	-	-		
0.950	0.000	0.000	0.000		2.00	-	-	0.000	0.000	0.000		2.00	-	-		
1.000	0.000	0.000	0.000		1.95	-	-	0.000	0.000	0.000		1.95	-	-		
1.100	0.000	0.000	0.000		1.85	-	-	0.000	0.000	0.000		1.85	-	-		
1.200	0.000	0.000	0.000		1.75	-	-	0.000	0.000	0.000		1.75	-	-		
1.300	0.000	0.000	0.000		1.65	-	-	0.000	0.000	0.000		1.65	-	-		
1.400	0.000	0.000	0.000		1.55	-	-	0.000	0.000	0.000		1.55	-	-		
1.500	0.000	0.000	0.000		1.45	-	-	0.000	0.000	0.000		1.45	-	-		
1.600	0.000	0.000	0.000		1.35	-	-	0.000	0.000	0.000		1.35	-	-		
1.700	0.000	0.000	0.000		1.25	-	-	0.000	0.000	0.000		1.26	-	-		
1.800	0.000	0.000	0.000		1.15	-	-	0.000	0.000	0.000		1.16	-	-		
1.900	0.000	0.000	0.000		1.05	-	-	0.000	0.000	0.000		1.06	-	-		
2.000	0.000	0.000	0.000		0.952	-	-	0.000	0.000	0.000		0.965	-	-		
2.200	0.000	0.000	0.000		0.753	-	-	0.000	0.000	0.000		0.783	-	-		
2.400	0.000	0.000	0.000		0.558	-	-	0.000	0.000	0.000		0.615	-	-		
2.600	0.000	0.000	0.000		0.379	-	-	0.000	0.000	0.000		0.468	-	-		
2.800	0.000	0.000	0.000		0.231	-	-	0.000	0.000	0.000		0.347	-	-		
3.000	0.000	0.000	0.000		0.125	-	64	0.000	0.000	0.000		0.250	-	114		
3.200	0.000	0.000	0.000		0.059	-	10	0.000	0.000	0.000		0.175	-	-		
3.400	0.000	0.000	0.000		0.024	-	40	0.000	0.000	0.000		0.119	-	-		
3.600	0.000	0.000	0.000		0.009	-	-	0.000	0.000	0.000		0.079	-	-		
3.800	0.000	0.000	0.000		0.003	-	-	0.000	0.000	0.000		0.052	-	-		
4.000	0.000	0.000	0.000		0.001	-	-	0.000	0.000	0.000		0.034	-	-		
4.400	0.000	0.000	0.000		0.001	-	-	0.000	0.000	0.000		0.013	-	-		

Δικαιώματα Πώλησης

	Αύγουστος 2019							**Σεπτέμβριος** 2019							**Λοιποί Μήνες**		
Τιμή Εξάσκησης	Άνοιγμα	Ανωτ Τιμή	Κατωτ Τιμή	Τελ Τιμή	**Τιμή κλεισ.**	**Όγκος**	**Ανοικτές θέσεις**	Άνοιγμα	Ανωτ Τιμή	Κατωτ Τιμή	Τελ Τιμή	**Τιμή κλεισ.**	**Όγκος**	**Ανοικτές θέσεις**	**Όγκος**	**Ανοικτές θέσεις**	**Τιμή Εξάσκησης**
0.300						-	-	0.000	0.000	0.000		0.001	-	-			0.003
0.350						-	-	0.000	0.000	0.000		0.001	-	-			0.004
0.400						-	-	0.000	0.000	0.000		0.001	-	-			0.004
0.450						-	-	0.000	0.000	0.000		0.001	-	-			0.005
0.500						-	-	0.000	0.000	0.000		0.001	-	-			0.005
0.550						-	-	0.000	0.000	0.000		0.001	-	-			0.006
0.600						-	-	0.000	0.000	0.000		0.001	-	-			0.006
0.650						-	-	0.000	0.000	0.000		0.001	-	-			0.007
0.700						-	-	0.000	0.000	0.000		0.001	-	-			0.007
0.750						-	-	0.000	0.000	0.000		0.001	-	-			0.008
0.800						-	-	0.000	0.000	0.000		0.002	-	-			0.008
0.850						-	-	0.000	0.000	0.000		0.003	-	-			0.009
0.900						-	-	0.000	0.000	0.000		0.001	-	-			0.009
0.950	0.000	0.000	0.000		0.003	-	-	0.000	0.000	0.000		0.001	-	-			0.010
1.000	0.000	0.000	0.000		0.005	-	-	0.000	0.000	0.000		0.001	-	-			0.010
1.100	0.000	0.000	0.000		0.001	-	-	0.000	0.000	0.000		0.001	-	-			0.011
1.200	0.000	0.000	0.000		0.001	-	-	0.000	0.000	0.000		0.002	-	-			0.012
1.300	0.000	0.000	0.000		0.001	-	-	0.000	0.000	0.000		0.001	-	-			0.013
1.400	0.000	0.000	0.000		0.002	-	-	0.000	0.000	0.000		0.001	-	-			0.014
1.500	0.000	0.000	0.000		0.001	-	-	0.000	0.000	0.000		0.001	-	-			0.015
1.600	0.000	0.000	0.000		0.001	-	-	0.000	0.000	0.000		0.001	-	-			0.016
1.700	0.000	0.000	0.000		0.001	-	-	0.000	0.000	0.000		0.001	-	-			0.017
1.800	0.000	0.000	0.000		0.001	-	-	0.000	0.000	0.000		0.003	-	-			0.018
1.900	0.000	0.000	0.000		0.001	-	-	0.000	0.000	0.000		0.005	-	-			0.019
2.000	0.000	0.000	0.000		0.001	-	-	0.000	0.000	0.000		0.009	-	-			0.020
2.200	0.000	0.000	0.000		0.001	-	-	0.000	0.000	0.000		0.027	-	-			0.022
2.400	0.000	0.000	0.000		0.006	-	-	0.000	0.000	0.000		0.059	-	-			0.024
2.600	0.000	0.000	0.000		0.027	-	-	0.000	0.000	0.000		0.112	-	-			0.026
2.800	0.000	0.000	0.000		0.079	-	-	0.000	0.000	0.000		0.190	-	-			0.028
3.000	0.000	0.000	0.000		0.172	-	-	0.000	0.000	0.000		0.293	-	-			0.030
3.200	0.000	0.000	0.000		0.307	-	-	0.000	0.000	0.000		0.417	-	-			0.032
3.400	0.000	0.000	0.000		0.472	-	-	0.000	0.000	0.000		0.562	-	-			0.034
3.600	0.000	0.000	0.000		0.657	-	-	0.000	0.000	0.000		0.721	-	-			0.036
3.800	0.000	0.000	0.000		0.852	-	-	0.000	0.000	0.000		0.894	-	-			0.038
4.000	0.000	0.000	0.000		1.05	-	-	0.000	0.000	0.000		1.08	-	-			0.040
4.400	0.000	0.000	0.000		1.45	-	-	0.000	0.000	0.000		1.46	-	-			0.044

ΠΕΙΡΑΙΩΣ ΤΡΑΠΕΖΑ (ΚΟ)

(Μέγεθος Συμβολαίου: 100 Χρεόγραφα, Τρόπος Εξάσκησης: Αμερικάνικος, Φυσική Παράδοση)

Δικαιώματα Αγοράς

	Αύγουστος 2019							**Σεπτέμβριος** 2019							**Λοιποί Μήνες**	
Τιμή Εξάσκησης	Άνοιγμα	Ανωτ Τιμή	Κατωτ Τιμή	Τελ Τιμή	**Τιμή κλεισ.**	**Όγκος**	**Ανοικτές θέσεις**	Άνοιγμα	Ανωτ Τιμή	Κατωτ Τιμή	Τελ Τιμή	**Τιμή κλεισ.**	**Όγκος**	**Ανοικτές θέσεις**	**Όγκος**	**Ανοικτές θέσεις**
	Σύνολα:					0	114						0	114	0	0
	Αριθμός Πράξεων:						0							0		0

Δικαιώματα Πώλησης

	Αύγουστος 2019							**Σεπτέμβριος** 2019							**Λοιποί Μήνες**		
Τιμή Εξάσκησης	Άνοιγμα	Ανωτ Τιμή	Κατωτ Τιμή	Τελ Τιμή	**Τιμή κλεισ.**	**Όγκος**	**Ανοικτές θέσεις**	Άνοιγμα	Ανωτ Τιμή	Κατωτ Τιμή	Τελ Τιμή	**Τιμή κλεισ.**	**Όγκος**	**Ανοικτές θέσεις**	**Όγκος**	**Ανοικτές θέσεις**	**Τιμή Εξάσκησης**
	Σύνολα:					0	0						0	50	0	0	
	Αριθμός Πράξεων:						0.00							0		0	

			Πολυμερείς Συναλλαγές[1]				**Διμερείς Συναλλαγές**[2]		**Δανεισμός Τίτλων μέσω** OTC[3]
Προιόν Δανεισμού	Υποκείμενος Τίτλος	Ανοικτές θέσεις[5]	Προσφερόμενη ποσότητα	Μ.Σ.Τ[4]	Όγκος συναλλαγών	Μ.Σ.Τ[4]	Όγκος συναλλαγών	Μ.Σ.Τ[4]	Όγκος συναλλαγών
ALPHABOR	ALPHA **BANK** (**ΚΟ**)	5,000	---	---	64,980	4.30%	---	---	42,637,198
TATTBOR	ATTICA BANK **Α.Τ.Ε.** (**ΚΟ**)	---	---	---	---	---	10,000	0.01%	370
CENERBOR	CENERGY HOLDINGS (**ΚΑ**)	---	---	---	---	---	---	---	---
EEEBOR	COCA-COLA HBC AG (**ΚΟ**)	---	---	---	---	---	---	---	70,546
FFGRPBOR	FOLLI-FOLLIE (**ΚΟ**)	---	---	---	---	---	---	---	1,331,265
FOYRKBOR	FOURLIS **ΣΥΜΜΕΤΟΧΩΝ** (ΚΟ)	1,000	---	---	---	---	---	---	52,577
INTRKBOR	INTRACOM HOLDINGS (**ΚΟ**)	500	---	---	---	---	---	---	---
BELABOR	JUMBO (**ΚΟ**)	33,600	---	---	---	---	---	---	76,338
LAMDABOR	LAMDA DEVELOPMENT(**ΚΟ**)	---	---	---	---	---	---	---	5,000
MIGBOR	MARFIN INVESTMENT GROUP (**ΚΟ**)	39,000	---	---	---	---	---	---	744,474
QUALBOR	QUALITY & RELIABILITY (**ΚΟ**)	---	---	---	---	---	---	---	---
VIOBOR	VIOHALCO SA/NV (**ΚΑ**)	---	---	---	---	---	---	---	---
ADMIEBOR	**ΑΔΜΗΕ ΣΥΜΜΕΤΟΧΩΝ Α.Ε.** (ΚΟ)	---	---	---	---	---	---	---	71,015
AEGNBOR	**ΑΕΡΟΠΟΡΙΑ ΑΙΓΑΙΟΥ** (**ΚΟ**)	---	---	---	---	---	---	---	11,211
ALMYBOR	**ΑΛΟΥΜΥΛ** (**ΚΟ**)	---	---	---	---	---	---	---	---
GEKTERNABOR	**ΓΕΚ ΤΕΡΝΑ** (**ΚΟ**)	---	---	---	1,500	3.27%	---	---	24,493
PPCBOR	**ΔΕΗ** (**ΚΟ**)	15,000	---	---	---	---	---	---	6,985,651
ETEBOR	**ΕΘΝΙΚΗ ΤΡΑΠΕΖΑ** (ΚΟ)	10,728	---	---	10,000	5.00%	40,000	10.00%	29,652,187
ELLAKTORBOR	**ΕΛΛΑΚΤΩΡ** (**ΚΟ**)	---	---	---	---	---	10,000	0.01%	1,898
EXAEBOR	**ΕΛΛΗΝ. ΧΡΗΜΑΤΙΣΤΗΡΙΑ-Χ.Α.** (**ΚΟ**)	15,469	---	---	---	---	---	---	123,778
ELPEBOR	**ΕΛΛΗΝΙΚΑ ΠΕΤΡΕΛΑΙΑ** (**ΚΟ**)	136	---	---	---	---	---	---	64,359
EYDAPBOR	**ΕΥΔΑΠ** (**ΚΟ**)	---	---	---	---	---	---	---	163,781
INLOTBOR	**ΙΝΤΡΑΛΟΤ** (**ΚΟ**)	---	---	---	---	---	---	---	444,512
MOHBOR	**ΜΟΤΟΡ ΟΪΛ** (**ΚΟ**)	1,500	---	---	---	---	---	---	43,134
MYTILBOR	**ΜΥΤΙΛΗΝΑΙΟΣ** (**ΚΟ**)	---	---	---	---	---	---	---	25,742
PPABOR	**ΟΛΠ** (**ΚΟ**)	500	---	---	---	---	---	---	2,901
OPAPBOR	**ΟΠΑΠ** (**ΚΟ**)	---	---	---	---	---	---	---	1,280,257
HTOBOR	**ΟΤΕ** (**ΚΟ**)	---	---	---	---	---	---	---	522,090
TPEIRBOR	**ΠΕΙΡΑΙΩΣ ΤΡΑΠΕΖΑ** (**ΚΟ**)	---	---	---	---	---	---	---	23,592,131
PLAISBOR	**ΠΛΑΙΣΙΟ** COMPUTERS (**ΚΟ**)	---	---	---	---	---	---	---	---
SARBOR	**ΣΑΡΑΝΤΗΣ ΓΡ.** (**ΚΟ**)	3,500	---	---	500	4.14%	---	---	3,194

Σημειώσεις Προϊόντων Δανεισμού

[1] - Πολυμερείς Συμβάσεις Δανειοδοσίας των μεθόδων 8-1, 8-2 και 8-3-3 (σύμφ. Με Αποφ.17 ΔΣ του Χρηματιστηρίου).

[2] - Διμερείς Συμβάσεις Δανειοδοσίας των μεθόδων 8-3-1 και 8-3-2 (σύμφ. Με Αποφ. 20 ΔΣ του Χρηματιστηρίου).

[3] - Τα στοιχεία Συναλλαγές Δανεισμού Τίτλων μέσω OTC δηλώνονται από τους χειριστές ΣΑΤ και αφορούν τις ποσότητες που έχουν καταγραφεί στο ΣΑΤ έως και τη προηγούμενη εργάσιμη ημέρα.

[4] - Μ.Σ.Τ: - Μέση Σταθμισμένη Τιμή (ως προς τα τεμάχια)

[5] - Τα στοιχεία αφορούν σε ανοιχτές θέσεις πριν την έναρξη της συνεδρίασης

		Πολυμερείς Συναλλαγές[1]					**Διμερείς Συναλλαγές**[2]		**Δανεισμός Τίτλων μέσω** OTC[3]
Προιόν Δανεισμού	Υποκείμενος Τίτλος	Ανοικτές θέσεις[5]	Προσφερόμενη ποσότητα	Μ.Σ.Τ[4]	Όγκος συναλλαγών	Μ.Σ.Τ[4]	Όγκος συναλλαγών	Μ.Σ.Τ[4]	Όγκος συναλλαγών
TENERGYBOR	**ΤΕΡΝΑ ΕΝΕΡΓΕΙΑΚΗ** (**ΚΟ**)	---	---	---	---	---	---	---	19,403
TITKBOR	**ΤΙΤΑΝ** (**ΚΟ**)	---	---	---	---	---	---	---	27,146
EUROBBOR	**ΤΡΑΠΕΖΑ** EUROBANK ERGASIAS (**ΚΟ**)	---	---	---	---	---	---	---	70,186,373

Σημειώσεις Προϊόντων Δανεισμού

[1] - Πολυμερείς Συμβάσεις Δανειοδοσίας των μεθόδων 8-1, 8-2 και 8-3-3 (σύμφ. Με Αποφ.17 ΔΣ του Χρηματιστηρίου).

[2] - Διμερείς Συμβάσεις Δανειοδοσίας των μεθόδων 8-3-1 και 8-3-2 (σύμφ. Με Αποφ. 20 ΔΣ του Χρηματιστηρίου).

[3] - Τα στοιχεία Συναλλαγές Δανεισμού Τίτλων μέσω OTC δηλώνονται από τους χειριστές ΣΑΤ και αφορούν τις ποσότητες που έχουν καταγραφεί στο ΣΑΤ έως και τη προηγούμενη εργάσιμη ημέρα.

[4] - Μ.Σ.Τ: - Μέση Σταθμισμένη Τιμή (ως προς τα τεμάχια)

[5] - Τα στοιχεία αφορούν σε ανοιχτές θέσεις πριν την έναρξη της συνεδρίασης

Κωδικοί και ονομασίες Κλάδων Οικονομικής Δραστηριότητας του Χρηματιστηρίου Αθηνών

12003 -	Διαπραγματεύσιμα Αμοιβαία Κεφάλαια
10101015	Λογισμικό
15101010	Εξοπλισμός Τηλεπικοινωνιών
20101010	Υγειονομικές Μονάδες
20102010	Ιατρικός Εξοπλισμός
30101010	Τράπεζες
30202010	Διαχείριση Κεφαλαίων & Θεματοφύλακες
30302010	Γενικές Ασφάλειες
35101010	Συμμετοχές & Ανάπτυξη Ακίνητης Περιουσίας
35102000	Διαφοροποιημένες Α.Ε.Ε.Α.Π.
40201040	Υπηρεσίες Ενοικίασης και Χρηματοδοτικής Μίσθωσης
40202015	Έπιπλα
40203040	Ηλεκτρονική Ψυχαγωγία
40204020	Ρούχα και Αξεσουάρ
40301030	Εκδόσεις
40401010	Διαφοροποιημένοι Έμποροι
40401025	Εμπόριο Προϊόντων Οικιακής Βελτίωσης
40501010	Αεροπορικές Εταιρείες
40501020	Τυχερά Παιχνίδια
45101015	Απόσταξη & Οινοπαραγωγή
45102010	Γεωργεία, Αλιεία, Εκτροφή και Φυτείες
45103010	Καπνός
45201020	Είδη Προσωπικής Φροντίδας
50101030	Τσιμέντα
50202010	Ηλεκρικά Εξαρτήματα
50203015	Πλαστικά
50204000	Μηχανήματα Βιομηχανικού Εξοπλισμού
50205010	Προμηθευτές Βιομηχανίας
50205030	Υπηρεσίες Μαζικής Εκτύπωσης
50206030	Θαλάσσιες Μεταφορές
55101000	Διαφοροποιημένα Υλικά
55102000	Ορυχεία
55102015	Μεταλλουργία
60101000	Καθετοποιημένες Εταιρ. Πετρελαίου & Φυσικού Αερίου
65101010	Εναλλακτική Ηλεκτρική Ενέργεια
65102030	Ύδρευση
10101010	Υπηρεσίες Ηλεκτρονικών Υπολογιστών
10102030	Υλικό Υπολογιστών
15102015	Υπηρεσίες Τηλεπικοινωνιών
20101025	Υπηρεσίες Υγείας
20103015	Φαρμακευτικά Προϊόντα
30202000	Διαφοροποιημένες Χρηματοοικονομικές Υπηρεσίες
30202015	Επενδυτικές Υπηρεσίες
30302015	Μεσίτες Ασφαλίσεων
35101015	Υπηρεσίες Ακίνητης Περιουσίας
35102030	Α.Ε.Ε.Α.Π. Επαγγελματικών Χώρων
40202010	Κατασκευή Κατοικιών
40202020	Οικιακές Συσκευές
40203045	Παιχνίδια
40301010	Ψυχαγωγία
40301035	Ραδιοτηλεοπτικοί Φορείς
40401020	Εμπόριο Ενδυμάτων
40401030	Εξειδικευμένο Λιανικό Εμπόριο
40501015	Ταξίδια & Τουρισμός
40501025	Ξενοδοχεία & Πανσιόν
45101020	Αναψυκτικά
45102020	Τρόφιμα
45201010	Λιανικό & Χονδρικό Εμπόριο Τροφίμων
50101010	Κατασκευές
50101035	Αλλα Οικοδομικά Υλικά
50203000	Διαφοροποιημένες Βιομηχανίες
50203030	Υλικά Συσκευασίας
50204020	Μηχανήματα Κατασκευών
50205020	Υποστηρικτικές Υπηρεσίες προς Επιχειρήσεις
50206015	Εμπορικά Οχήματα & Ανταλλακτικά
50206060	Υπηρεσίες Μεταφορών
55101020	Κλωστοϋφαντουργικά Προϊόντα
55102010	Σίδηρος & Χάλυβας
55102035	Αλουμίνιο
60101020	Διυλιστήρια & Εμπορία Πετρελαιοειδών
65101015	Συμβατική Ηλεκτρική Ενέργεια

ATHEX
Athens Stock Exchange

Λεωφ. Αθηνών 110 104 42 Αθήνα
110, Athinon Ave. GR 104 42 Athens
tel. (+30)210-33.66.800, fax (+30)210-33.66.101
www.athexgroup.gr